

NAAインターネットサービス

**Na@bid**

# 【操作マニュアル】

**NAA** NISSAN  
AUTO  
AUCTION

## 目次

●ナビットご使用前に	
0-1 ナビットご利用プランについて	P3
0-2 ナビット推奨ブラウザ変更と動作環境チェックについて	P4
0-3 ナビットTOPページからグーグルクロームをダウンロードする	P5
0-4 グーグルクロームでナビットのショートカットを作成する	P6
0-5 ナビットの動作環境チェック	P7
0-6 お試し入会案内 ナビットの仮パスワードを発行する	P8
0-7 Adobe Readerのインストール方法①②	P9～P10
●ナビットにログイン/設定	
1-1 ナビットログインページ	P11
1-2 ログインする/ログアウトする	P12
1-3 ログイン後、最初のご確認事項	P13
1-4 スマートフォン用メールアドレス設定とその他設	P14
1-5 フィーチャーフォン（ガラケー）の設定	P15
1-6 CSV出力設定	P16
●ナビットTOPページについて	
2-1 ナビットTOPページの機能説明①メニューバー	P17
2-1 ナビットTOPページの機能説明②出品・相場検索メニュー	P18
2-1 ナビットTOPページの機能説明③かんたん検索画面	P19
2-1 ナビットTOPページの機能説明④トピックスの確認方法	P20
2-1 ナビットTOPページの機能説明⑤カレンダーの確認方法	P21
●出品車を検索する	
3-1 車種別検索①②③④	P22～P25
3-2 出品番号検索	P26
3-3 コーナー検索①②	P27～P28
3-4 フリーワード検索①②	P29～P30
3-5 映像コーナー検索①②	P31～P32
3-6 お気に入り条件検索①②③	P33～P35
●相場を検索する	
4-1 過去の落札結果を調べる①②	P36～P37
●リストを印刷する	
5-1 出品リスト/訂正リストの印刷方法	P38
●マイオクについて	
6-1 ウォッチリストA/Bを登録し、登録した車両を見る	P39
6-2 アラートの設定と登録方法①②	P40～P41
6-3 自社出品リストの表示方法	P42
6-4 自社落札リストの表示方法	P43
6-5 入札リストの表示方法	P44
6-6 書類・名変状況の確認について	P45
6-7 仮精算書の出力方法	P46
6-8 NAA輸送の輸送料金概算を調べる	P47
●ナビットでセリに参加する	
7-1 NAA LIVEからセリに参加する①LIVEの入口	P48
7-1 NAA LIVEからセリに参加する②セリ画面の動き	P49
7-1 NAA LIVEからセリに参加する③セリ画面の動きと応札方法	P50
7-1 NAA LIVEからセリに参加する④2画面表示	P51
●ナビットで指値応札する	
7-2 指値の登録をする①②	P52～P53
7-3 指値価格の変更と取消し①②	P54～P55
7-4 指値応札した車両にリスト訂正が入った場合①②	P56～P57
7-5 指値入札料明細の確認について	P58
●Na@速決掲載車の検索と落札	
8-1 Na@速決掲載車を落札する	P59
●NAAに再出品/速決に掲載する	
9-1 流札車を次週に再出品及びNa@速決に掲載する①②	P60～P61
●下見代行申込	
10-1ナビットから下見代行を申し込む①②	P62～P63
10-2FAX申込用の下見代行サービス申し込み書を印刷する	P64
●ナビットから後商談の依頼をする	
11-1後商談依頼方法①②	P65～P66
11-2FAX申込用の不在後商談申し込み書を印刷する	P67
●パスワード管理	
12-1パスワードの変更方法	P68
12-2パスワードを再発行する	P69

0-1 ナビットご利用プランについて

◆ 3つのプランがございます。

- ①プレミアムプラン・・・ナビットの全機能が使用できます。
- ②ライトプラン・・・プレミアムプランと比較すると機能的に出品調整機能が利用できません。
- ③スタンダードプラン・・・機能的にはライブ応札、指値入札、下見検索、相場検索ができます。  
出品調整機能が利用できません。






3つのプラン	料金		対応機能					手数料	
	Na@bid 入会金	年会費	ライブ 応札	指値 入力	下見 検索	相場 検索	出品 調整	落札料	入札料
プレミアムプラン	20,000円	12,000円	●	●	●	●	●	13,500円	0円
ライトプラン		6,000円	●	●	●	●		14,500円	
スタンダードプラン	0円	0円	●	●	●	●		16,500円	

## 0-2 ナビットの推奨ブラウザ変更と動作環境チェックについて

### 1 ◆ナビットのご利用可能ブラウザについて

①ナビットのご利用可能ブラウザは以下の通りです。

インターネットエクスプローラー8-10をお使いの方は、4ページの「ナビットTOPページからGoogleクロームをダウンロードする」をご参照頂き、ブラウザをダウンロードし、ご利用下さい。


ブラウザ				ナビット推奨	備考
	インターネット エクスプローラー	Internet Explorer	11	◎	ご利用出来ます ※1ログイン毎に音声ボタン をONにして下さい。
			8-10	×	ご利用出来ません
	グーグル クローム	Google Chrome		◎	ご利用できます
	エッジ	Microsoft Edge		◎	ご利用出来ます
	サファリ	Safari		◎	ご利用出来ます Mac, iPhoneの方
	ファイヤー フォックス	Fire Fox		○	ご利用出来ます ※2日産販売会社の方は 設定が必要となります

※1. アラート・ライブの音声聞こえない場合は、LIVE画面上部の「会場音声」ボタンをONにして下さい。

※2. 詳細は、ナビット事務局にご連絡下さい。

### 2

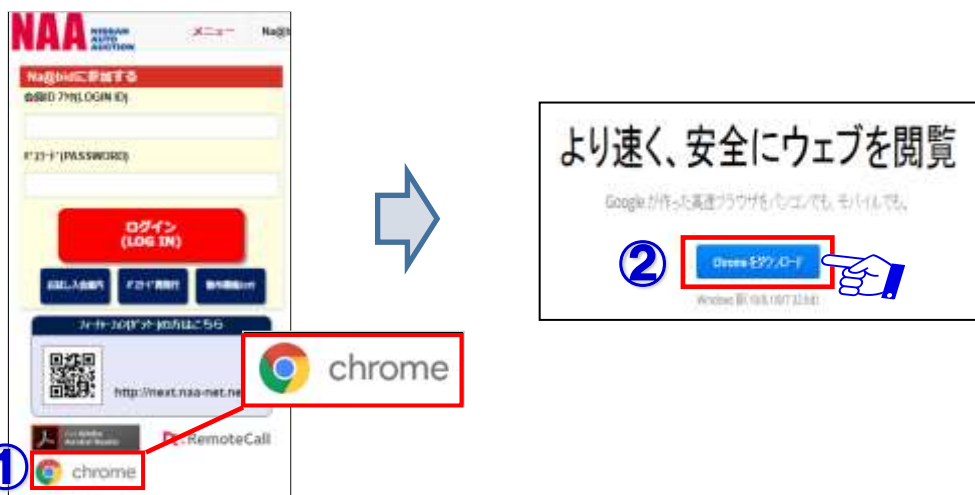
②ナビットご利用前にログイン前画面の「動作環境チェック」から、ご利用環境のチェックを行います。「動作環境チェック」を参照して、環境のご確認をお願い致します。  
(詳細は6ページ参照)

③ナビット利用には、「ADOBE READER」のダウンロードが必要となります。  
「ADOBE READER」については、ナビットログイン前ページの  からダウンロードして下さい。(詳細は、8ページ参照)

## 0-3 ナビットTOPページからグーグルクロームをダウンロードする。

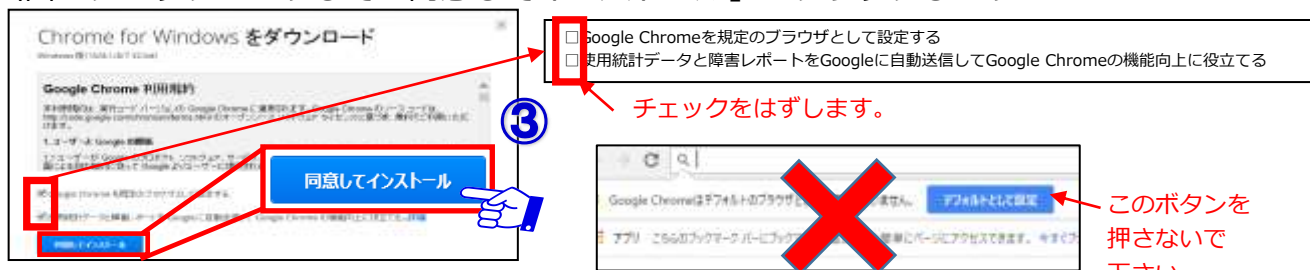
1

- ①ナビットTOPページのログインボタン下の「Chrome」をクリックします。
- ②「Chromeをダウンロード」をクリックします。



2

- ③画面のチェックをはずして「同意してインストール」をクリックします。



3

- ④セキュリティチェックが表示されますので「実行」をクリックします。
- ⑤ダウンロード完了するまで、お待ち下さい。



4

- ⑥デスクトップ上の「Google Chrome」のアイコンが作成されます。



## 0-4 グーグルクロムでナビットのショートカットを作成する

1

- ①デスクトップ上の「Google Chrome」をダブルクリックします。
- ②「ニッサンオートオークション」で検索します。
- ③検索、後日産オートオークションをクリックします。



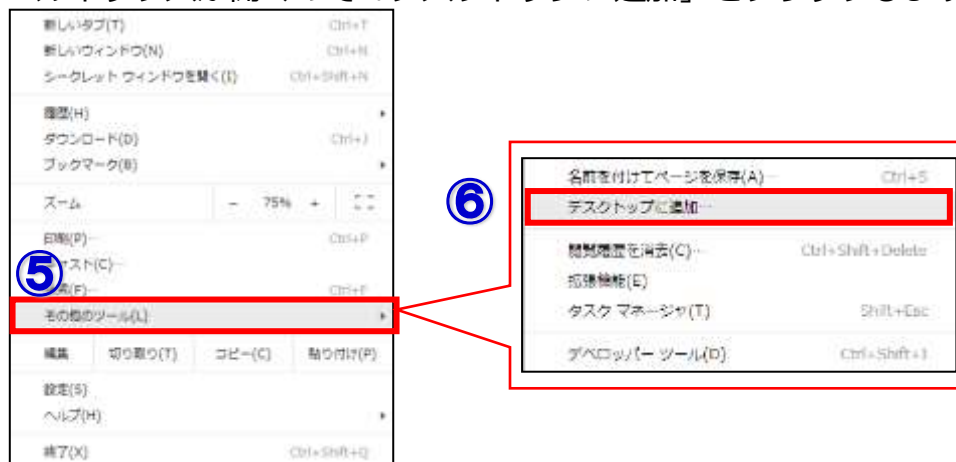
2

- ④ナビットの画面が開きましたら、画面右上のツールボックスをクリックします。



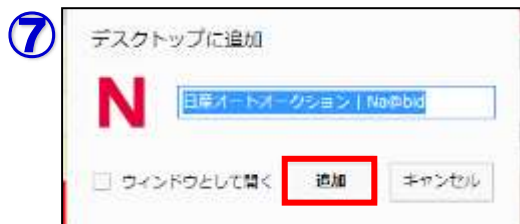
3

- ⑤ツールボックス内の「その他のツール（L）」にカーソルを合わせます。
- ⑥新たにツールボックスが開くので「デスクトップに追加」をクリックします。



4

- ⑦画面上に「デスクトップに追加」のボックスが表示されるので「追加」をクリックします。
- ⑧デスクトップ画面に「日産オートオークション Na@bid」のショートカットが作成されます。





## 0-5 ナビットの動作環境チェック

◆ナビットをご利用になる前に、ナビットが正常に作動するか動作環境チェックを必ず行って下さい。

1

①ナビットログインページの「動作環境チェック」をクリックします。



2

- ②「動作環境チェック」ページが表示され自動的にチェックがスタートします。  
 ③「PDFについて」の「このファイル」をクリックしファイルが正常に閲覧可能かご確認下さい。  
 ④画面左下に「チェック結果」が表示されます。

チェック結果項目に「×」がある場合「**ご利用環境では、ご使用出来ません。**」と表示されます。  
 チェック項目が「×」のままでナビットをご利用になった場合、正常に作動しない場合があります。再度推奨スペックをご確認下さい。



### PDFについて

Na@bidにおける印刷機能を利用するためにはPDFリーダーが必要になります。

このファイルをブラウザで開くことができない場合、以下のリンクからダウンロードしてください。



こちらの文字が表示されていたら  
当サイトの印刷機能がご利用になれます

### ■チェック結果

お客様の環境で利用可能です。

※WindowsUpdateやウィルスアプデ等を実行した際は、再度環境チェックを行ってください。

## 0-6 お試し入会案内 ナビットの仮パスワードを発行する

◆ナビットのお試し入会仮パスワード発行は、お一人様1回のみの発行で30日間の有効期限となります。

1

①ナビットログインページの「お試し入会案内」をクリックします。

2

②ナビットの仮パスワード発行申込画面が表示されます。

2

③必要事項を入力後、利用規約を一読の上、「規約に同意する」にチェックをいれます。

④画面下側の「お試しパスワードを発行する」をクリックします。

⑤メールにて「お試しパスワード」を発行致します。



## 0-7 Adobe Readerのインストール方法①

◆パソコンでナビットをご利用される場合、Adobe Readerがインストールされていないと出品リスト・操作マニュアル・規約等が印刷できません。必ずインストールを行って下さい。  
※ご利用前の動作環境チェックで既にインストールされた方は必要ありません。

1

①ナビットログインページのログインボタン下側ある「Adobe Reader」をクリックします。



①



2

②「Adobe Reader」のダウンロードページが開きます。  
画面右下の「今すぐインストール」をクリックします。

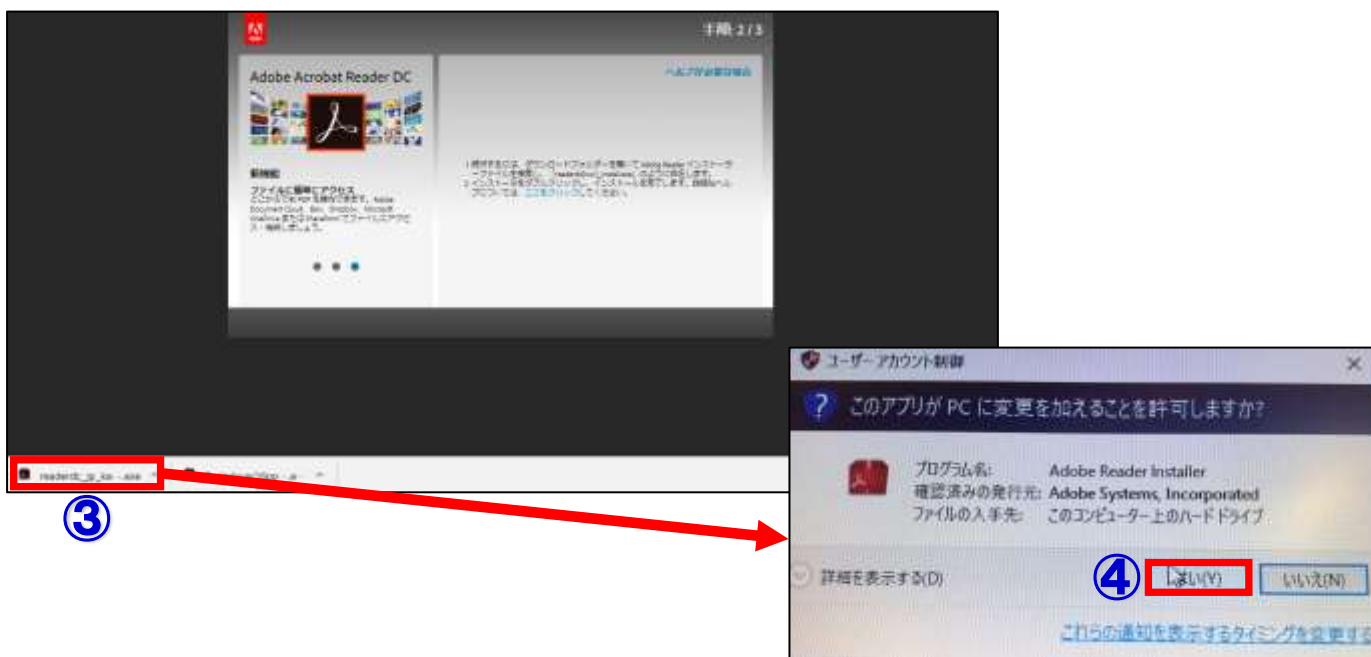


## 0-7 Adobe Readerのインストール方法②

3

③画面左下の「ダウンロードフォルダー」をクリックし、開きます。

④Adobe Readerのアプリ追加の有無を聞いてくるので「はい」をクリックします。



4

⑤Adobe Readerがパソコンにダウンロードされます。



## 1-1 ナビットログインページ

### 1 ◆ナビットログインページの機能説明

The screenshot shows the Na@bid login page with various sections and callouts:

- 1** ナビットとは -
- 2** NAAについて -
- 3** 規約・マニュアル・申込書 -
- 4** お問い合わせ -
- 5** ログイン -
- 6** ホーム -
- 7** Na@bidに参加する (会員ID 7桁(LOGIN ID) and パスワード(PASSWORD) fields)
- 8** ログイン (Login button)
- 9** お試し入会案内 (お申し込み案内)
- 10** パスワード再発行 (パスワード再発行)
- 11** 動作環境チェック (動作環境チェック)
- 12** フィーチャーフォン(ガラケー)の方はこちら (QR code for Feature Phone)
- 13** Get Adobe Acrobat Reader (Get Adobe Acrobat Reader)
- 14** RemoteCall (RemoteCall)
- 15** Chrome (Chrome)
- 16** インフォメーションウィンドウ (Information Window)
- 17** カレンダー (Calendar)
- 18** トピックス (Topics)

Additional callouts on the right side of the page:

- 各会場のインフォメーションがクリックで画像が拡大します** (Click to enlarge the information image for each venue)
- インフォメーションもクリックで画像が拡大します** (Click to enlarge the information image)

- ① **Na@bidとは**・・・Na@bidのサービス・動作環境チェック・パスワード発行などのページです。
- ② **NAAについて**・・・NAAの会場案内・入会手続き・AA実績についてのページです。
- ③ **規約、マニュアル、申込書**・・・規約・マニュアル・申込書の掲載のページです。
- ④ **お問合せ**・・・お問合せフォームのページです。
- ⑤ **ログイン**・・・Na@bidに参加しますログインボックスが開きます。
- ⑥ **ホーム**・・・開いていたページを閉じ、ログインページに戻ります。
- ⑦ **Na@bidに参加する**・・・ID、パスワードを入力し、ナビットにログインします。
- ⑧ **各会場専用インフォメーションウィンドウ**・・・各会場別のお知らせを掲載。クリックで拡大します。
- ⑨ **お試し入会案内**・・・Na@bidのお試し入会申込みフォームが表示されます。
- ⑩ **パスワード再発行**・・・パスワード再発行の申込みフォームが表示されます。
- ⑪ **動作環境チェック**・・・ナビット利用に適したPC・回線環境であるかチェックします。
- ⑫ **フィーチャーフォン(ガラケー)の方はこちら**・・・QRコードでナビットサイトにアクセスします。
- ⑬ **Get Adobe Acrobat Reader**・・・印刷用のソフトをダウンロードします。
- ⑭ **Remote Call**・・・リモートで操作する機能です。
- ⑮ **Chrome**・・・ナビット推奨ブラウザのGoogle Chromeをダウンロードします。
- ⑯ **インフォメーションウィンドウ**・・・4会場共通のお知らせや重要なお知らせを掲載します。
- ⑰ **カレンダー**・・・NAA・入札会の開催日やイベント、事務局の休業日が確認出来ます。カレンダーをクリックすると拡大表示します。
- ⑱ **トピックス**・・・NAAからのお知らせを掲載。



## 1-2 ログインする/ログアウトする

◆ナビットログインページ画面左上にID・パスワードを入力し、ログインを行います。  
 同じ会員ID・パスワードではログインできません。後からログインされた方が優先され、  
 先にログインしている方が押し出されます。

1

①ナビットログインページ左上に「会員ID」「パスワード」を入力し「ログイン」ボタンをクリックします。



Na@bidに参加する  
 会員ID 7桁(LOGIN ID)  
 ①  
 パスワード (PASSWORD)  
  
 ログイン (LOG IN)

2

②ナビットTOPページが表示されます。

③ナビットからログアウトする場合は、画面右上の「ログアウト」ボタンをクリックして下さい。  
 ログアウトボタンは常時画面右上に表示されます。



## 1-3 ログイン後、最初のご確認事項

◆ログインしていただき、ご入会時に登録頂いたメールアドレスに相違がないかご確認下さい。  
メールアドレスが違の場合、入札確認、リスト訂正など重要なメールを受け取れなくなります。

1

①メニューバーの「設定」を選択し、「PC・スマートフォン設定」をクリックします。



2

②「PC・スマートフォン設定」画面が開きます。メールアドレス1が、ご入会時登録頂いたメールアドレスと相違がないかご確認ください。

「テスト送信」ボタンを使い、メールアドレスにメールが届く事をご確認ください。  
変更修正がある場合は内容を入力後、「登録」ボタンをクリックすることで登録されます。

PC・スマートフォン設定

※赤字は入力必須項目となります。

会員ID		
会社名	(株) 日産ユーズドカーセンター	
変更の申請用紙はこちら <small>申込用紙</small>	入会プラン	
	与信額	東京：100万円 名古屋：0万円 大阪：300万円
	出品調整機能	可
	NAA福岡参加	可
出品一覧表示件数設定	<input checked="" type="radio"/> 25件表示 <input type="radio"/> 50件表示 <input type="radio"/> 100件表示	
出品一覧表示方法設定	<input type="radio"/> 明細表示 <input checked="" type="radio"/> 画像表示 <input type="radio"/> 画像+明細	
アラート設定	アラート登録車	<input checked="" type="radio"/> 5台前 <input type="radio"/> 10台前 <input type="radio"/> 20台前 <input type="radio"/> 鳴らさない
	自社出品車	<input checked="" type="radio"/> 2台前 <input type="radio"/> 10台前 <input type="radio"/> 15台前 <input type="radio"/> 鳴らさない
メール受信設定	メールアドレス1 <small>テスト送信</small>	1234@nuc.co.jp
	メールアドレス2 <small>テスト送信</small>	
	アラートメール受信	<input type="checkbox"/> アドレス1に送る <input type="checkbox"/> アドレス2に送る
	アラートメール受信時間	<input checked="" type="radio"/> 10分前 <input type="radio"/> 20分前 <input type="radio"/> 30分前
	自社出品メール受信	<input type="checkbox"/> アドレス1に送る <input type="checkbox"/> アドレス2に送る
	自社出品メール受信時間	<input checked="" type="radio"/> 10分前 <input type="radio"/> 20分前 <input type="radio"/> 30分前
	入札受付・変更メール受信 <small>(アドレス1は必須)</small>	<input checked="" type="checkbox"/> アドレス1に送る <input type="checkbox"/> アドレス2に送る
	訂正案内メール受信 <small>(アドレス1は必須)</small>	<input checked="" type="checkbox"/> アドレス1に送る <input type="checkbox"/> アドレス2に送る
	落札通知メール受信	<input type="checkbox"/> アドレス1に送る <input type="checkbox"/> アドレス2に送る
	リクエストメール受信	<input type="checkbox"/> アドレス1に送る <input type="checkbox"/> アドレス2に送る
	登録情報変更メール受信	<input type="checkbox"/> アドレス1に送る <input type="checkbox"/> アドレス2に送る
	ワンモアチャンスメール受信	<input type="checkbox"/> アドレス1に送る <input type="checkbox"/> アドレス2に送る
	各種案内メール受信	<input type="checkbox"/> アドレス1に送る <input type="checkbox"/> アドレス2に送る
	速決メール受信	<input checked="" type="checkbox"/> アドレス1に送る <input type="checkbox"/> アドレス2に送る
LIVE設定	応札ボタンクリック音 <input type="radio"/> 鳴らす <input checked="" type="radio"/> 鳴らさない	
担当者氏名		
担当者携帯電話		

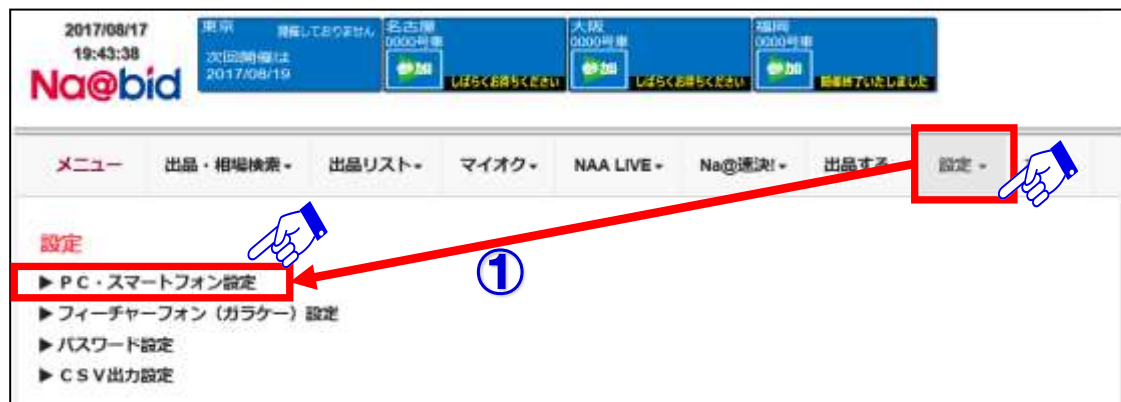
登録

## 1-4 スマートフォン用メールアドレス設定とその他設定

◆スマートフォンメールアドレスの設定、PC・スマートフォンでの出品一覧表示設定  
アラート設定、メール受信設定、応札ボタンクリック音の設定が出来ます。

1

①メニューバーから「設定」を選択し、「PC・スマートフォン設定」をクリックします。



2

②メールアドレス2にスマートフォンのメールアドレスを入力してください。

テスト送信ボタンで、メールが送信されることをご確認ください。

③各種設定後「登録」ボタンをクリックし保存されます。

PC・スマートフォン設定

※赤文字は入力必須項目となります。

会員ID	会社名	入会プラン	与信額	出品調整機能	NAA福岡参加
	(株) 日産ユーズドカーセンター	東京：100万円 名古屋：0万円 大阪：300万円	可	可	可
変更の申請用紙はこちら <a href="#">申請用紙</a>					
出品一覧表示件数設定		<input checked="" type="radio"/> 25件表示 <input type="radio"/> 50件表示 <input type="radio"/> 100件表示			
出品一覧表示方法設定		<input type="radio"/> 明細表示 <input type="radio"/> 画像表示 <input type="radio"/> 画像+明細			
アラート設定		<input checked="" type="radio"/> 5台前 <input type="radio"/> 10台前 <input type="radio"/> 20台前 <input type="radio"/> 鳴らさない <input checked="" type="radio"/> 2台前 <input type="radio"/> 10台前 <input type="radio"/> 15台前 <input type="radio"/> 鳴らさない			
メール受信設定		<input checked="" type="radio"/> アドレス1に送る <input type="radio"/> アドレス2に送る			
アラートメール受信時間		<input checked="" type="radio"/> 10分前 <input type="radio"/> 20分前 <input type="radio"/> 30分前			
自社出品メール受信時間		<input type="radio"/> アドレス1に送る <input type="radio"/> アドレス2に送る			
自社出品メール受信時間		<input type="radio"/> 10分前 <input type="radio"/> 20分前 <input type="radio"/> 30分前			
入札受付・変更メール受信 (アドレス1は必須)		<input checked="" type="radio"/> アドレス1に送る <input type="radio"/> アドレス2に送る			
訂正案内メール受信 (アドレス1は必須)		<input checked="" type="radio"/> アドレス1に送る <input type="radio"/> アドレス2に送る			
落札通知メール受信		<input type="radio"/> アドレス1に送る <input type="radio"/> アドレス2に送る			
リクエストメール受信		<input type="radio"/> アドレス1に送る <input type="radio"/> アドレス2に送る			
登録情報変更メール受信		<input type="radio"/> アドレス1に送る <input type="radio"/> アドレス2に送る			
ワンモアチャンスメール受信		<input type="radio"/> アドレス1に送る <input type="radio"/> アドレス2に送る			
各種案内メール受信		<input type="radio"/> アドレス1に送る <input type="radio"/> アドレス2に送る			
速決メール受信		<input checked="" type="radio"/> アドレス1に送る <input type="radio"/> アドレス2に送る			
LIVE設定		<input type="radio"/> 鳴らす <input checked="" type="radio"/> 鳴らさない			
担当者氏名					
担当者携帯電話					
<input type="button" value="登録"/>					

◆セッションタイムアウトにご注意下さい。

ナビットログイン後、30分間何も操作が無かった場合、次に操作をした時にメッセージが表示され、ログイン前の画面に戻りますので、再度ログインして下さい。



## 1-5 フィーチャーフォン(ガラケー)の設定

◆フィーチャーフォン（ガラケー）用のメールアドレス・パスワードの登録や各種お知らせメールの設定などが出来ます。

1

①メニューバーの「設定」を選択し、「フィーチャーフォン（ガラケー）設定」をクリックします。



2

②フィーチャーフォン（ガラケー）選択ページを表示させ、編集したい「管理No」の「編集」ボタンをクリックします。



3

③「フィーチャーフォン（ガラケー）データ01新規登録」画面が表示されます。

④パスワード・メールアドレス・各種お知らせメールの登録等と設定が出来ます。  
登録・設定内容を入力後、「登録」ボタンをクリックします。



## 1-6 CSV出力設定

◆エクセル（CSV）出力する項目を設定する。

1

①メニューバーの「設定」を選択し、「CSV出力設定」をクリックします。



2

②「CSV出力設定」画面が表示されますので、「帳票」項目で設定したい名称をクリックします。

③画面中央に「項目候補」が表示され、右側に「出力項目」が表示されます。

※エクセルで出力時、最上段が左端、最下段が右端に出力されます。

④右側の出力項目の初期値は全項目出力設定になっています。中央右のボタンで出力項目の削除項目の並び替え、項目追加、初期化が行えます。



3

⑤「登録」ボタンをクリックし、設定完了です。

## 2-1 ナビットTOPページの機能説明①メニューバー

1

◆メニューバーはどの画面でも表示されます。

「価格OFF」をクリックすると注意事項が表示されナビット内の価格が非表示となります。



①



### 【機能説明】

- ①画面上段メニュー・・・ナビット画面上段のメニュー欄は、常時画面表示され操作が可能です。
- ②日本語/ENGLISH・・・ナビットの表示を日本語又は、英語に切り替えます。  
※LIVE使用時は切り替え出来ません。
- ③価格ON/価格OFF・・・価格ONで車両価格（スタート価格・入札価格・希望価格・結果価格）を表示し、価格OFFで車両価格を非表示にします。
- ④ログアウト・・・ナビットを閉じます。
- ⑤リアルタイムモニター・・・各会場のLIVE画面を表示。ワンクリックでLIVE画面を表示します
- ⑥出品・相場検索・・・車両検索とセリ結果の履歴が検索出来ます。
- ⑦出品リスト・・・各会場の出品リストの印刷が出来ます。
- ⑧マイオーク・・・ウォッチリストと自社出品・落札・入札と書類名変状況の確認が出来ます。  
また、仮精算書の印刷と輸送料金概算を調べる事が出来ます。
- ⑨NAA LIVE・・・応札画面に移動します。
- ⑩Na@速決！・・・Na@速決！の掲載車一覧を表示します。
- ⑪出品する・・・再出品・速決の申込みが行えます。
- ⑫出品する・・・再出品・速決の申込みが行えます。
- ⑬設定・・・PC・スマホ・フューチャーフォン・CSV等の各種設定やパスワード変更が行えます。
- ⑭ホーム・・・ナビットTOPページに戻ります。



## 2-1 ナビットTOPページの機能説明②出品・相場検索メニュー

- ◆メニューバーの「出品・相場検索」ボタンで、検索方法を表示させます。  
ご希望の検索方法を選択し、車両の検索を行って下さい。

(株) 日産ユーズドカーセンター様

日本語
ENGLISH
価格ON

ログアウト

2023/01/19 16:32:37

東京A 開催しておりません

東京B 開催しておりません

名古屋 9999号車

大阪 9999号車

福岡 開催しておりません

次回開催は 2023/01/20

次回開催は 2023/01/20

オークションは終了しました

オークションは終了しました

次回開催は 2023/01/24

メニュー

出品・相場検索

出品リスト

マイオーク

NAA LIVE

Na@速決!

出品する

申込用紙

設定

ホーム

出品検索

① 車種別検索

② 出品番号検索

③ コーナー検索

④ フリーワード検索

映像コーナー検索

⑤ ▶ 映像コーナー検索

⑥ ▶ NAA東京 佐倉サテライト

お気に入り条件検索

⑦ ▶ お気に入り条件検索

相場検索

⑧ ▶ 相場検索

NAA名古屋 2023/01/19 No.0001

流札 365千

H26年式 リーフ ZAA-AZE0  
4.0CC X  
検R05/09 61千km A/T  
ウォッチリストA 1台

NAA名古屋 2023/01/19 No.0002

落札 214千

H25年式 ノート DBA-E12  
3.5CC X  
53千km A/T  
ウォッチリストB 1台

NAA名古屋 2023/01/19 No.0004

落札 585千

H29年式 NV200 DBF-VM20  
4.0CC DX  
検R05/11 136千km A/T  
アラートリスト 1台

NAA名古屋 0001 リーフ 01/18

NAA東京 A 3029 DAYZ 01/17

NAA名古屋 3031 DAYZ 01/17

NAA東京 A 3001 DAYZ ROOX 01/17

2023年 1月

日	月	火	水	木	金	土
1	2	3	4	5	6	7
8	9	10	11	12	13	14

### 【車両検索方法】

- ①車種別検索・・・会場・メーカー・車名・グレードを選択して検索します。
- ②出品番号検索・・・各会場の出品番号から検索します。
- ③コーナー検索・・・各会場のコーナーから検索します。
- ④フリーワード検索・・・業態、会場を選択し、任意のワード入力で検索します。
- ⑤映像コーナー検索・・・映像出品コーナーに限定した検索です。
- ⑥NAA東京佐倉サテライト・・・NAA東京の佐倉サテライトコーナーに限定した検索です。
- ⑦お気に入り条件検索・・・事前に登録した車両条件で検索します。
- ⑧相場検索・・・過去3ヶ月のセリ結果が検索出来ます。

## 2-1 ナビットTOPページの機能説明③かんたん検索画面

1

「一覧画面」クリックで「お気に入り条件検索」画面が表示されます。

クリックすると「車種詳細」が表示されます。

### 【機能説明】

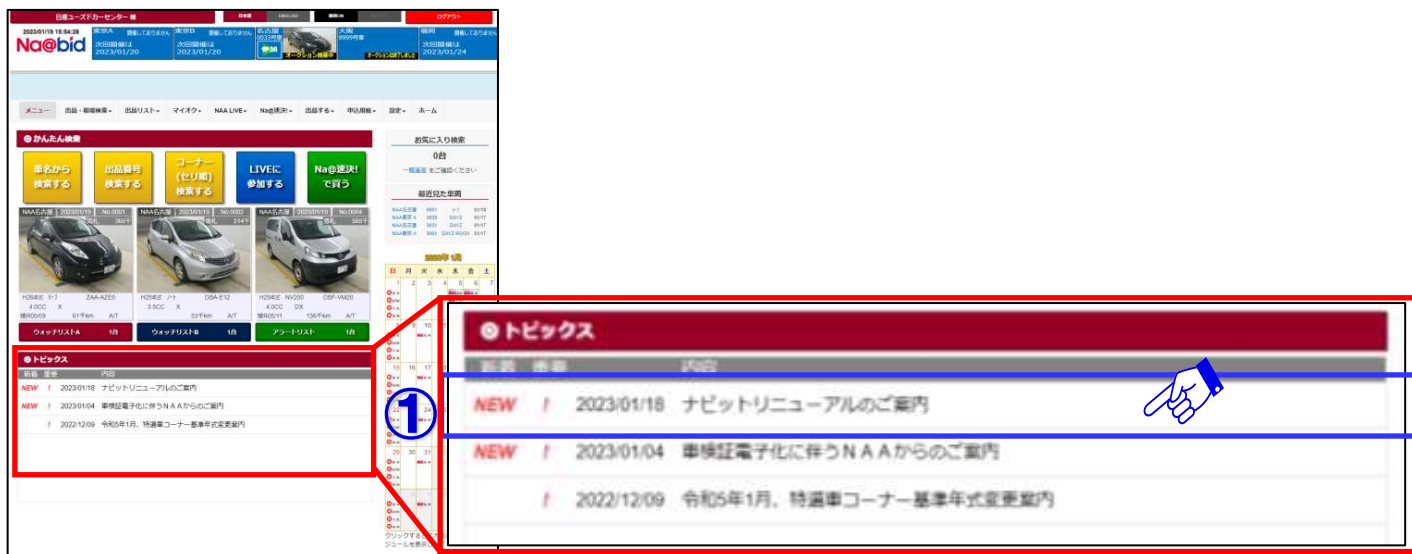
- ① **車名から検索する**・・・車種別検索ページを表示します。  
※その他の車種検索方法はメニューバーの出品・相場検索に格納されています。
- ② **出品番号検索する**・・・出品番号検索ページを表示します。
- ③ **コーナー(セリ順)検索する**・・・会場を選択し、コーナーごとの一覧を表示します。
- ④ **LIVEに参加する**・・・会場を選択し、LIVE画面を表示します。
- ⑤ **Na@速決で買う**・・・Na@速決に掲載されている車両一覧を表示します。
- ⑥ **お気に入り検索該当車**・・・登録条件に該当する車両の出品台数を表示します。また、「一覧画面」をクリックすると「お気に入り条件検索」ページを表示します。
- ⑦ **ウォッチリストA/B**・・・画面をクリックするとウォッチリストに登録した車両一覧を表示します。
- ⑧ **アラートリスト**・・・画面をクリックするとアラートリストに登録した車両一覧を表示します。
- ⑨ **最近見た車両**・・・最近見た車両を10台まで表示します。
- ⑩ **トピックス**・・・NAAからのお知らせを掲載します。
- ⑪ **カレンダー**・・・NAA/入札会の開催回とイベント・事務局休業日を表示します。

## 2-1 ナビットTOPページの機能説明④トピックスの確認方法

◆トピックス・・・N A Aからのお知らせを掲載します。

1

①ナビットTOPページのトピックスにカーソルを合わせ、クリックします。

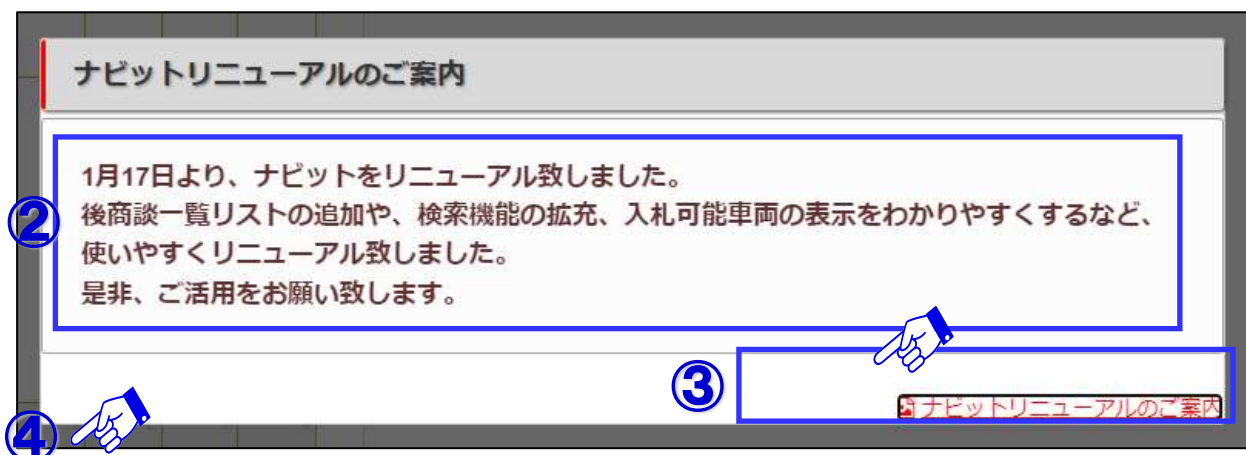


2

②トピックスの詳細内容が表示されます。

③画面右下の「PDF表示ボタン」をクリックするとトピックス印刷画面が表示されます。

④画面のトピックス表示以外の部分をクリックすると詳細内容が閉じます。





## 2-1 ナビットTOPページの機能説明⑤カレンダーの確認方法

◆カレンダー・・・N A Aの開催日程を掲載します。

1

①ナビットTOPページのカレンダーをクリックします。

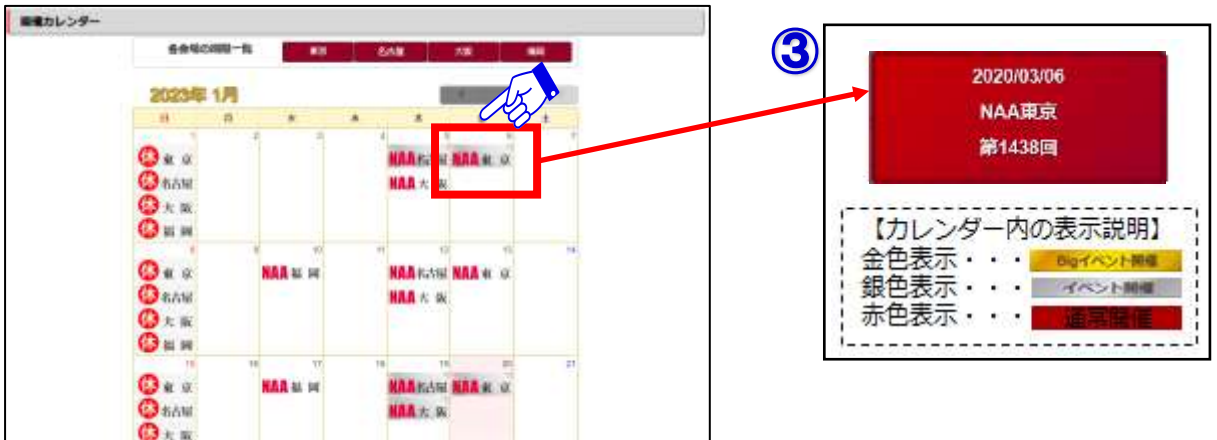


2

②カレンダーが拡大表示されます。

③会場名をクリックしますと「日付」「会場名」「開催回」が表示されます。

②



3

④カレンダー上部の「東京・名古屋・大阪・福岡」のいずれかをクリックします。

⑤搬出・クレーム・書類提出期限が確認出来ます。

④



## 3-1 車種別検索①

◆会場・メーカー・車名・型式・グレード等で出品車を検索する。

1


①メニューバーの「出品・相場検索」を選択し「車種別検索」をクリックします。



2

②「車種別検索」画面が開きます。会場・メーカー・車種・型式・グレードを選択し、下段で年式・走行を選択し、画面右上「この条件で検索」ボタンで「検索結果車種一覧」を表示します。

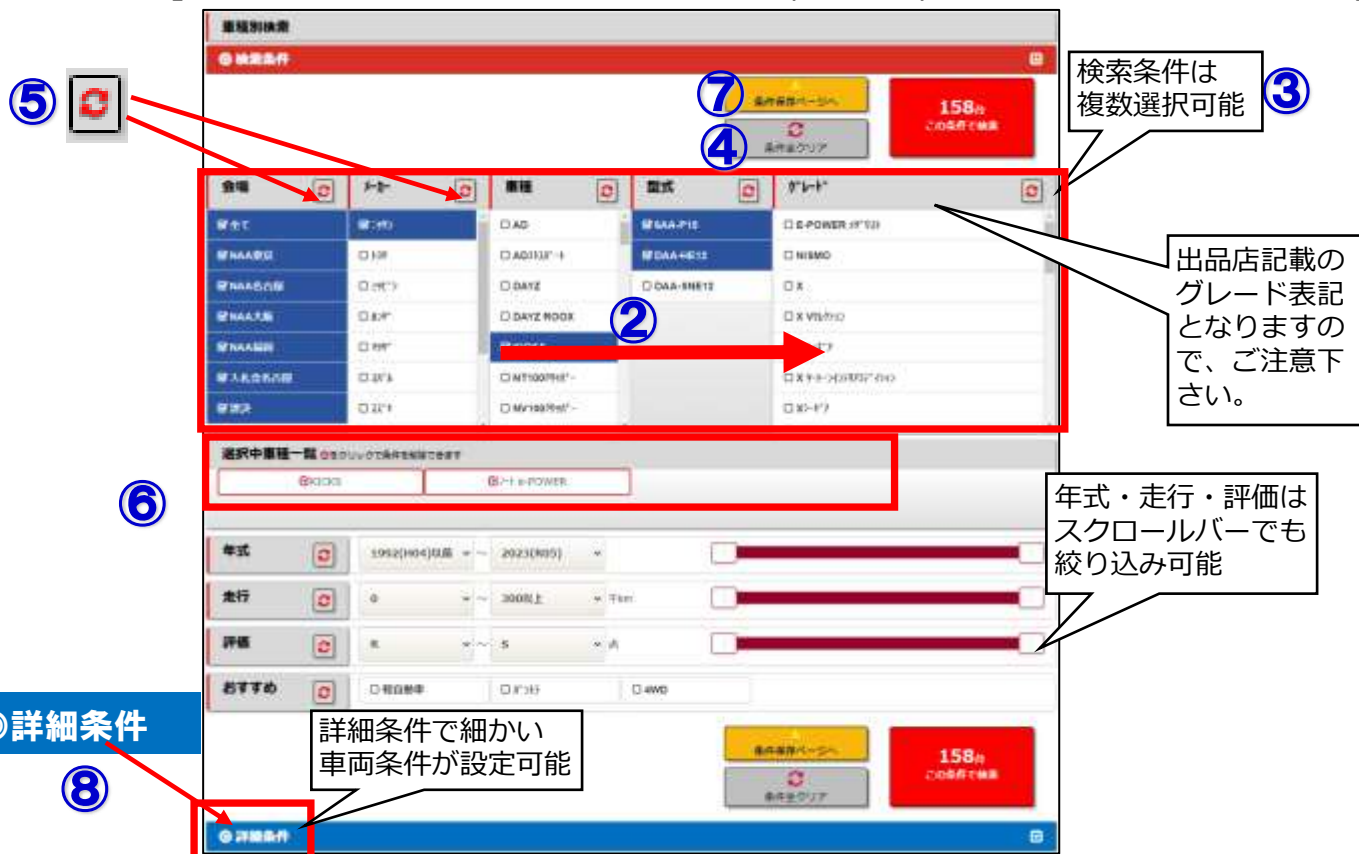
④検索を最初からやり直すには、「条件全クリア」ボタンをクリックします。

⑤  ボタンでも各項目別に条件クリアが出来ます。

⑥「選択中車種一覧」で選択された車種が表示され、削除も可能です。

⑦「条件保存ページへ」ボタンをクリックしますと、お気に入り条件検索の「条件を保存」ページ画面が表示され、お気に入り条件として保存出来ます。（32～34ページ参照）

⑧「詳細条件」をクリックしますと、より細かい条件で車両の検索が出来ます。（次ページ参照）



◎詳細条件

⑧

詳細条件で細かい  
車両条件が設定可能

### 3-1 車種別検索②

3

⑨「車種別検索」画面の「詳細条件」をクリックします。より詳しい検索項目が表示されます。

[illegible]

9

● 詳細条件

外装	<input type="checkbox"/> B-4 <input checked="" type="checkbox"/> B <input type="checkbox"/> B1 <input type="checkbox"/> B2 <input type="checkbox"/> B3 <input type="checkbox"/> B4 <input type="checkbox"/> B5 <input type="checkbox"/> B6 <input type="checkbox"/> B7 <input type="checkbox"/> B8 <input type="checkbox"/> B9 <input type="checkbox"/> B10 <input type="checkbox"/> B11 <input type="checkbox"/> B12 <input type="checkbox"/> B13 <input type="checkbox"/> B14 <input type="checkbox"/> B15 <input type="checkbox"/> B16 <input type="checkbox"/> B17 <input type="checkbox"/> B18 <input type="checkbox"/> B19 <input type="checkbox"/> B20 <input type="checkbox"/> B21 <input type="checkbox"/> B22 <input type="checkbox"/> B23 <input type="checkbox"/> B24 <input type="checkbox"/> B25 <input type="checkbox"/> B26 <input type="checkbox"/> B27 <input type="checkbox"/> B28 <input type="checkbox"/> B29 <input type="checkbox"/> B30 <input type="checkbox"/> B31 <input type="checkbox"/> B32 <input type="checkbox"/> B33 <input type="checkbox"/> B34 <input type="checkbox"/> B35 <input type="checkbox"/> B36 <input type="checkbox"/> B37 <input type="checkbox"/> B38 <input type="checkbox"/> B39 <input type="checkbox"/> B40 <input type="checkbox"/> B41 <input type="checkbox"/> B42 <input type="checkbox"/> B43 <input type="checkbox"/> B44 <input type="checkbox"/> B45 <input type="checkbox"/> B46 <input type="checkbox"/> B47 <input type="checkbox"/> B48 <input type="checkbox"/> B49 <input type="checkbox"/> B50 <input type="checkbox"/> B51 <input type="checkbox"/> B52 <input type="checkbox"/> B53 <input type="checkbox"/> B54 <input type="checkbox"/> B55 <input type="checkbox"/> B56 <input type="checkbox"/> B57 <input type="checkbox"/> B58 <input type="checkbox"/> B59 <input type="checkbox"/> B60 <input type="checkbox"/> B61 <input type="checkbox"/> B62 <input type="checkbox"/> B63 <input type="checkbox"/> B64 <input type="checkbox"/> B65 <input type="checkbox"/> B66 <input type="checkbox"/> B67 <input type="checkbox"/> B68 <input type="checkbox"/> B69 <input type="checkbox"/> B70 <input type="checkbox"/> B71 <input type="checkbox"/> B72 <input type="checkbox"/> B73 <input type="checkbox"/> B74 <input type="checkbox"/> B75 <input type="checkbox"/> B76 <input type="checkbox"/> B77 <input type="checkbox"/> B78 <input type="checkbox"/> B79 <input type="checkbox"/> B80 <input type="checkbox"/> B81 <input type="checkbox"/> B82 <input type="checkbox"/> B83 <input type="checkbox"/> B84 <input type="checkbox"/> B85 <input type="checkbox"/> B86 <input type="checkbox"/> B87 <input type="checkbox"/> B88 <input type="checkbox"/> B89 <input type="checkbox"/> B90 <input type="checkbox"/> B91 <input type="checkbox"/> B92 <input type="checkbox"/> B93 <input type="checkbox"/> B94 <input type="checkbox"/> B95 <input type="checkbox"/> B96 <input type="checkbox"/> B97 <input type="checkbox"/> B98 <input type="checkbox"/> B99 <input type="checkbox"/> B100	<input type="checkbox"/> B <input type="checkbox"/> B1 <input type="checkbox"/> B2 <input type="checkbox"/> B3 <input type="checkbox"/> B4 <input type="checkbox"/> B5 <input type="checkbox"/> B6 <input type="checkbox"/> B7 <input type="checkbox"/> B8 <input type="checkbox"/> B9 <input type="checkbox"/> B10 <input type="checkbox"/> B11 <input type="checkbox"/> B12 <input type="checkbox"/> B13 <input type="checkbox"/> B14 <input type="checkbox"/> B15 <input type="checkbox"/> B16 <input type="checkbox"/> B17 <input type="checkbox"/> B18 <input type="checkbox"/> B19 <input type="checkbox"/> B20 <input type="checkbox"/> B21 <input type="checkbox"/> B22 <input type="checkbox"/> B23 <input type="checkbox"/> B24 <input type="checkbox"/> B25 <input type="checkbox"/> B26 <input type="checkbox"/> B27 <input type="checkbox"/> B28 <input type="checkbox"/> B29 <input type="checkbox"/> B30 <input type="checkbox"/> B31 <input type="checkbox"/> B32 <input type="checkbox"/> B33 <input type="checkbox"/> B34 <input type="checkbox"/> B35 <input type="checkbox"/> B36 <input type="checkbox"/> B37 <input type="checkbox"/> B38 <input type="checkbox"/> B39 <input type="checkbox"/> B40 <input type="checkbox"/> B41 <input type="checkbox"/> B42 <input type="checkbox"/> B43 <input type="checkbox"/> B44 <input type="checkbox"/> B45 <input type="checkbox"/> B46 <input type="checkbox"/> B47 <input type="checkbox"/> B48 <input type="checkbox"/> B49 <input type="checkbox"/> B50 <input type="checkbox"/> B51 <input type="checkbox"/> B52 <input type="checkbox"/> B53 <input type="checkbox"/> B54 <input type="checkbox"/> B55 <input type="checkbox"/> B56 <input type="checkbox"/> B57 <input type="checkbox"/> B58 <input type="checkbox"/> B59 <input type="checkbox"/> B60 <input type="checkbox"/> B61 <input type="checkbox"/> B62 <input type="checkbox"/> B63 <input type="checkbox"/> B64 <input type="checkbox"/> B65 <input type="checkbox"/> B66 <input type="checkbox"/> B67 <input type="checkbox"/> B68 <input type="checkbox"/> B69 <input type="checkbox"/> B70 <input type="checkbox"/> B71 <input type="checkbox"/> B72 <input type="checkbox"/> B73 <input type="checkbox"/> B74 <input type="checkbox"/> B75 <input type="checkbox"/> B76 <input type="checkbox"/> B77 <input type="checkbox"/> B78 <input type="checkbox"/> B79 <input type="checkbox"/> B80 <input type="checkbox"/> B81 <input type="checkbox"/> B82 <input type="checkbox"/> B83 <input type="checkbox"/> B84 <input type="checkbox"/> B85 <input type="checkbox"/> B86 <input type="checkbox"/> B87 <input type="checkbox"/> B88 <input type="checkbox"/> B89 <input type="checkbox"/> B90 <input type="checkbox"/> B91 <input type="checkbox"/> B92 <input type="checkbox"/> B93 <input type="checkbox"/> B94 <input type="checkbox"/> B95 <input type="checkbox"/> B96 <input type="checkbox"/> B97 <input type="checkbox"/> B98 <input type="checkbox"/> B99 <input type="checkbox"/> B100	<input type="checkbox"/> B <input type="checkbox"/> B1 <input type="checkbox"/> B2 <input type="checkbox"/> B3 <input type="checkbox"/> B4 <input type="checkbox"/> B5 <input type="checkbox"/> B6 <input type="checkbox"/> B7 <input type="checkbox"/> B8 <input type="checkbox"/> B9 <input type="checkbox"/> B10 <input type="checkbox"/> B11 <input type="checkbox"/> B12 <input type="checkbox"/> B13 <input type="checkbox"/> B14 <input type="checkbox"/> B15 <input type="checkbox"/> B16 <input type="checkbox"/> B17 <input type="checkbox"/> B18 <input type="checkbox"/> B19 <input type="checkbox"/> B20 <input type="checkbox"/> B21 <input type="checkbox"/> B22 <input type="checkbox"/> B23 <input type="checkbox"/> B24 <input type="checkbox"/> B25 <input type="checkbox"/> B26 <input type="checkbox"/> B27 <input type="checkbox"/> B28 <input type="checkbox"/> B29 <input type="checkbox"/> B30 <input type="checkbox"/> B31 <input type="checkbox"/> B32 <input type="checkbox"/> B33 <input type="checkbox"/> B34 <input type="checkbox"/> B35 <input type="checkbox"/> B36 <input type="checkbox"/> B37 <input type="checkbox"/> B38 <input type="checkbox"/> B39 <input type="checkbox"/> B40 <input type="checkbox"/> B41 <input type="checkbox"/> B42 <input type="checkbox"/> B43 <input type="checkbox"/> B44 <input type="checkbox"/> B45 <input type="checkbox"/> B46 <input type="checkbox"/> B47 <input type="checkbox"/> B48 <input type="checkbox"/> B49 <input type="checkbox"/> B50 <input type="checkbox"/> B51 <input type="checkbox"/> B52 <input type="checkbox"/> B53 <input type="checkbox"/> B54 <input type="checkbox"/> B55 <input type="checkbox"/> B56 <input type="checkbox"/> B57 <input type="checkbox"/> B58 <input type="checkbox"/> B59 <input type="checkbox"/> B60 <input type="checkbox"/> B61 <input type="checkbox"/> B62 <input type="checkbox"/> B63 <input type="checkbox"/> B64 <input type="checkbox"/> B65 <input type="checkbox"/> B66 <input type="checkbox"/> B67 <input type="checkbox"/> B68 <input type="checkbox"/> B69 <input type="checkbox"/> B70 <input type="checkbox"/> B71 <input type="checkbox"/> B72 <input type="checkbox"/> B73 <input type="checkbox"/> B74 <input type="checkbox"/> B75 <input type="checkbox"/> B76 <input type="checkbox"/> B77 <input type="checkbox"/> B78 <input type="checkbox"/> B79 <input type="checkbox"/> B80 <input type="checkbox"/> B81 <input type="checkbox"/> B82 <input type="checkbox"/> B83 <input type="checkbox"/> B84 <input type="checkbox"/> B85 <input type="checkbox"/> B86 <input type="checkbox"/> B87 <input type="checkbox"/> B88 <input type="checkbox"/> B89 <input type="checkbox"/> B90 <input type="checkbox"/> B91 <input type="checkbox"/> B92 <input type="checkbox"/> B93 <input type="checkbox"/> B94 <input type="checkbox"/> B95 <input type="checkbox"/> B96 <input type="checkbox"/> B97 <input type="checkbox"/> B98 <input type="checkbox"/> B99 <input type="checkbox"/> B100	<input type="checkbox"/> B <input type="checkbox"/> B1 <input type="checkbox"/> B2 <input type="checkbox"/> B3 <input type="checkbox"/> B4 <input type="checkbox"/> B5 <input type="checkbox"/> B6 <input type="checkbox"/> B7 <input type="checkbox"/> B8 <input type="checkbox"/> B9 <input type="checkbox"/> B10 <input type="checkbox"/> B11 <input type="checkbox"/> B12 <input type="checkbox"/> B13 <input type="checkbox"/> B14 <input type="checkbox"/> B15 <input type="checkbox"/> B16 <input type="checkbox"/> B17 <input type="checkbox"/> B18 <input type="checkbox"/> B19 <input type="checkbox"/> B20 <input type="checkbox"/> B21 <input type="checkbox"/> B22 <input type="checkbox"/> B23 <input type="checkbox"/> B24 <input type="checkbox"/> B25 <input type="checkbox"/> B26 <input type="checkbox"/> B27 <input type="checkbox"/> B28 <input type="checkbox"/> B29 <input type="checkbox"/> B30 <input type="checkbox"/> B31 <input type="checkbox"/> B32 <input type="checkbox"/> B33 <input type="checkbox"/> B34 <input type="checkbox"/> B35 <input type="checkbox"/> B36 <input type="checkbox"/> B37 <input type="checkbox"/> B38 <input type="checkbox"/> B39 <input type="checkbox"/> B40 <input type="checkbox"/> B41 <input type="checkbox"/> B42 <input type="checkbox"/> B43 <input type="checkbox"/> B44 <input type="checkbox"/> B45 <input type="checkbox"/> B46 <input type="checkbox"/> B47 <input type="checkbox"/> B48 <input type="checkbox"/> B49 <input type="checkbox"/> B50 <input type="checkbox"/> B51 <input type="checkbox"/> B52 <input type="checkbox"/> B53 <input type="checkbox"/> B54 <input type="checkbox"/> B55 <input type="checkbox"/> B56 <input type="checkbox"/> B57 <input type="checkbox"/> B58 <input type="checkbox"/> B59 <input type="checkbox"/> B60 <input type="checkbox"/> B61 <input type="checkbox"/> B62 <input type="checkbox"/> B63 <input type="checkbox"/> B64 
----	---	--	--	---

## 3-1 車種別検索③

4

⑩検索した車両が「検索結果車種一覧」で表示されます。

⑪「検索結果車種一覧」で表示された車両をクリックすると「車両詳細」が表示されます。

### ⑩ ◆明細一覧画面

⑫ 検索条件

⑬ 詳細条件

⑭ 印刷(PDF)

⑮ CSV

⑯ フィルタークリア

⑰ 並替えクリア

⑱ 画像一覧

⑲ 画像+明細

⑳ 明細一覧

⑪ 該当 2件

⑫ 50件表示

⑬ 25件表示

⑭ 50件表示

⑮ 100件表示

⑯ 1/1ページ

⑰ 評価点

⑱ 昇順

⑲ 降順

⑳ フィルター

ウオッチリスト	車種	型式	年式	走行km	車庫	入札額	入札日
<input type="checkbox"/>	GT-R	DBA-R35	2CP	R	PS PW I7B	4500	16:46
<input type="checkbox"/>	GT-R	N A A	3800G	CC	ABS 革 AW	0	初回
<input type="checkbox"/>	GT-R	31/01	A/T	45	TV 丸	0	---
<input type="checkbox"/>	GT-R	CBA-R35	2CP	4.0	PS PW I7B	3380	16:54
<input type="checkbox"/>	GT-R	N A A	3800G	CB	ABS AW TV	0	初回
<input type="checkbox"/>	GT-R	31/01	A/T	84	丸	0	---

### ◆画像+明細画面

⑫ 検索条件

⑬ 詳細条件

⑭ 印刷(PDF)

⑮ CSV

⑯ フィルタークリア

⑰ 並替えクリア

⑱ 画像一覧

⑲ 画像+明細

⑳ 明細一覧

⑪ 該当 2件

⑫ 50件表示

⑬ 25件表示

⑭ 50件表示

⑮ 100件表示

⑯ 1/1ページ

⑰ 評価点

⑱ 昇順

⑲ 降順

⑳ フィルター

ウオッチリスト	車種	型式	年式	走行km	車庫	入札額	入札日
<input type="checkbox"/>	GT-R	DBA-R35	2CP	R	PS PW I7B	4500	16:46
<input type="checkbox"/>	GT-R	N A A	3800G	CC	ABS 革 AW	0	初回
<input type="checkbox"/>	GT-R	31/01	A/T	45	TV 丸	0	---
<input type="checkbox"/>	GT-R	CBA-R35	2CP	4.0	PS PW I7B	3380	16:54
<input type="checkbox"/>	GT-R	N A A	3800G	CB	ABS AW TV	0	初回
<input type="checkbox"/>	GT-R	31/01	A/T	84	丸	0	---

### ◆画像一覧画面

⑫ 検索条件

⑬ 詳細条件

⑭ 印刷(PDF)

⑮ CSV

⑯ フィルタークリア

⑰ 並替えクリア

⑱ 画像一覧

⑲ 画像+明細

⑳ 明細一覧

⑪ 該当 2件

⑫ 50件表示

⑬ 25件表示

⑭ 50件表示

⑮ 100件表示

⑯ 1/1ページ

⑰ 評価点

⑱ 昇順

⑲ 降順

⑳ フィルター

### 【機能説明】

- ⑪「各車種リスト」・・・車種リスト上をクリックしますと「車両詳細画面」を表示します。
- ⑫「検索条件」「詳細条件」・・・「検索・詳細条件」の選択項目を開きます。
- ⑬「印刷(PDF)」・・・「検索結果車種一覧」を印刷します。
- ⑭「CSV」・・・「検索結果車種一覧」をエクセルで抽出します。
- ⑮「フィルタークリア/並替えクリア」・・・絞り込みしていた内容をクリアします。
- ⑯「画像一覧/画像+明細/明細一覧」・・・リストの表示方法を変更します。
- ⑰「表示件数」・・・検索した車両表示を「25件/50件/100件」から選択可能です。
- ⑱「ページの送り戻しボタン」・・・表示ページを前後に移動します。
- ⑲「ウォッチリスト欄」・・・チェックを入れるとウォッチ/アラート登録が可能です。
- ⑳「絞り込み・並べ替え」・・・各項目クリックで並べ替え・絞り込みが可能です。



## 3-1 車種別検索④

5

「検索結果車種一覧」画面で対象車種をクリックしますと「車種詳細」画面が表示されます。

車種詳細

出品番号	年式	車名	評価	外装	内装	コーナー名
1037	H28/03	スカライン ハイブリッド	4.0	C	C	特選車

グレード	トランスミッション	燃料	排気量	シフト
350GT	4SD	G	3500	A/T

外装色 (KAD)	内装色 (I)	走行km	不明	推定km	NOX
ダークメタリックブルー		15,773			

型式	車両番号	車検	登録NO	納期期限
DAA-HV37	HV37-209556	R05/02	川崎338Y1213	

車歴	定員	5	結載量	保証書	後	万が一	冷房	AAC
北	北	北	北	北	北	北	北	北

装備	北	北	北	北	北	北	北	北
北	北	北	北	北	北	北	北	北

トータルP 外車 R料 預託 11,640

\*特記事項\*

※777修理機欠  
フルセグ  
シート しわ  
ビラー内張 キズ  
外装小キズあり

相場表示

入札案内

一覧に戻る

NAA東京 A 2024/08/19開催  
第1526回 特選車 コーナー

訂正

会場 東京 名古屋 大阪 福岡

登録 NAA 入札会 選抜!

1 / 1

リスト Aリスト Bリスト アラート

下見代行 申込 不在商談 申込 状態票 印刷 輸送料金 概算

入札可 予定時刻 18:52

入札締切時刻 2024/08/19 18:42:49  
(JST+9:552:14:51)

抹消 しない する

入札価格 千円

会員登録規約

会員登録規約に同意し 入札する

落札 通知書

自社落札時のみ、「不在商談申込」ボタンが「落札通知書」印刷ボタンに変わります。

抹消

入札した車両を落札した場合、車検付きの車両で2週間を待たせてお返しとなります。別途、抹消手数料がかかります。

ワンモアチャンス

入札後、落札した車両が再出品や「NAA選抜」に出品された場合にメールでお知らせします。  
※「NAA 入札会」もしくは「入札会 - NAA」のよびは、落札が確定した場合、メールは送付されません。

### 【機能説明】

- ①「訂正」・・・出品車の訂正内容を表示します。
- ②「送り戻しボタン」・・・次号車・前号車の車両詳細画面を表示します。
- ③「車両状態表」・・・出品車の車両状態表（瑕疵等）を表示します。
- ④「車両画像」・・・出品車の外装4枚・内装3枚を表示します。クリックで画像を拡大します。
- ⑤「Aリスト・Bリスト・アラート」・・・チェックを入れますとウォッチリスト・アラートリストへの登録が出来ます。
- ⑥「下見代行申込」・・・下見代行申込フォームを表示します。
- ⑦「不在商談申込」・・・後商談の申込みフォームを表示します。
- ⑧「状態票印刷」・・・車両状態票の印刷が出来ます。
- ⑨「輸送料金概算」・・・NAA輸送の輸送料金概算を計算する画面を表示します。
- ⑩「入札価格」・・・「入札価格（指値）」の金額を入力します。
- ⑪「相場表示」・・・NAAの過去3ヶ月の同一車種の相場を表示できます。
- ⑫「会員規約」・・・NAA会員規約をPDFで表示します。
- ⑬「会員規約に同意し入札する」・・・入札確定ボタン。入札確定後、入札抹消ボタンとワンモアチャンスボタンが表示されます。

## 3-2 出品番号検索

◆「出品番号検索」・・・会場・業態を選択し、出品番号から車両を検索します。

1

①メニューバーの「出品・相場検索」を選択し「出品番号検索」をクリックします。



2

②「出品番号検索」画面が表示されます。

③「会場」「業態」を選択します。

④「出品番号」を入力します。

⑤「表示」ボタンをクリックします。車両情報と状態表が表示されます。

※その他操作方法は24ページ「車両詳細画面」をご参照下さい。

2

POINT

引き続き検索を行う場合は、「出品番号入力」⇒「表示」を繰り返します。



## 3-3 コーナー検索①

◆「コーナー検索」・・・会場・コーナーを選択し、コーナーの出品車一覧から車両を検索します。

1

- ①メニューバーの「出品・相場検索」を選択するか、  
または、ホーム画面にあるコーナー検索ボタンを選択します。
- ②「コーナー検索」をクリックし、会場を選択します。



2

- ③選択された会場の「コーナー検索」画面が表示されます。
- ④画面右上の「コーナー詳細」ボタンをクリックしますと「NAAコーナーのご案内」が表示されます。
- ⑤検索を行いたいコーナー欄の「表示」ボタンをクリックします。

③ NAA東京 コーナー検索  
第1312回 2017年07月21日

	コーナー名称	予定時間	ブロック	台数
1	軽自動車	10:00	3001-3600	285台
2	軽乗用	12:35	3601-4000	87台
3	23	12:48	7001-7500	222台
4	Nac-S	14:17	7501-8500	16台
5	Nac-S	14:17	7501-8500	31台
6	TokyoCity	14:25	8501-9000	391台
7	NAA	16:00	0001-1000	112台
8	映像	17:50	4301-5000	172台
9	軽乗用	18:13	1001-2000	121台
10	乗用車	18:14	2001-3000	13台
11	乗用車	19:20	5001-6000	87台

④ ⑤



## 出品車を検索する【全プラン共通】

### 3-3 コーナー検索②

3

⑥選択したコーナーの「検索結果車種一覧」が表示されます。

⑦ 「検索結果車種一覧」で表示された車両をクリックしますと、車両詳細が表示されます。

※検索結果車種一覧画面の操作方法是23ページ「検索結果車種一覧」をご参照下さい。



4

⑧クリックした車両データの「車両詳細」が表示されます。

⑨検索結果車種一覧画面に戻ります。

⑩検索結果内でページの送りと戻しが出来ます。

⑪「車両詳細」画面から「ウォッチリスト」「アラートリスト」の登録が出来ます。

**※その他操作方法は24ページ「車両詳細画面」をご参照下さい。**



## 3-4 フリーワード検索①

◆「フリーワード検索」・・・任意で入力したワードから車両を検索します。

1

- ①メニューバーの「出品・相場検索」を選択します。
- ②出品検索の中から「フリーワード検索」をクリックします。



2

- ③フリーワード入力欄に任意のワードを入力します。
- ④「会場」「業態」が全会場選択されていますので、利用される会場のみを残し、利用しない会場のチェックを外します。
- ⑤「検索」ボタンをクリックし、フリーワードに一致した車種一覧を表示させます。

**注意：「フリーワード検索」は出品票に記載された文字を検索し、例えばVer.2とVer.Ⅱとの表記方法の違いを識別し同時に検索出来ません。**





## 3-4 フリーワード検索②

3

⑥フリーワードで検索した「検索結果車種一覧」が表示されます。

⑦「検索結果車種一覧」で表示された車両をクリックしますと、車両詳細が表示されます。

※検索結果車種一覧画面の操作方法は23ページ「検索結果車種一覧」をご参照下さい。

⑥

NAA東京 軽自動車

検索結果車種一覧

該当 81件

50件表示

1/2ページ

年月日	車種	出品NO	型式	エンジン	排気量	評価点	装備	車歴	登録	入札額
2024/08/19	NAA	3001	DAYZ ROOX	DBA-B21A	580cc	3.5	AC PS	1	16:08	
2024/08/19	NAA	3002	NV100V9R	3D-U7TV	580cc	R	AC PS	1	16:20	
2024/08/19	NAA	3003	DAYZ	DBA-B21W	580cc	4.0	AC PS	1	16:08	

⑦

4

⑧クリックした車両データの「車両詳細」が表示されます。

⑨検索結果車種一覧画面に戻ります。

⑩検索結果内でページの送りとしが出来ます。

⑪「車両詳細」画面から「ウォッチリスト」「アラートリスト」の登録が出来ます。

※その他操作方法は24ページ「車両詳細画面」をご参照下さい。

⑧

車両詳細

出品年月 3001 H28/11 DAYZ ROOX 3.5 B C 軽自動車

エンジン 580cc G 660 IAT

走行距離 34,131

型式 DBA-B21A B21A-

車歴 1年

評価点 3.5

装備 AC PS

価格 9,860

⑨

一括に戻る

1/2ページ

⑩

⑪

ウォッチリスト

アラートリスト

入札額

入札する

## 3-5 映像コーナー検索①

◆「映像コーナー検索」・・・映像コーナーで出品されている車両を一覧で表示し、車両検索が行えます。

1

- ①メニューバーの「出品・相場検索」を選択します。
- ②映像コーナー検索の中から、出品会場を選択します。

2023/01/20 13:33:35

東京A 4729号車 オークション開催中

東京B 1002号車 オークション開催中

名古屋 開催していません 次回開催は 2023/01/26

大阪 開催していません 次回開催は 2023/01/26

福岡 開催していません 次回開催は 2023/01/24

メニュー ① 出品・相場検索 出品リスト マイオーク NAA LIVE Na@速決! 出品する 申込用紙 設定 ホーム

出品検索

- ▶ 車種別検索
- ▶ 出品番号検索
- ▶ コーナー検索
- ▶ フリーワード検索

② 映像コーナー検索

- ▶ 映像コーナー検索
- ▶ サテライトコーナー検索
- ▶ NAA東京 佐倉サテライト

お気に入り条件検索

- ▶ お気に入り条件検索

相場検索

- ▶ 相場検索

2

- ③選択した会場の映像コーナー「検索結果車種一覧」が表示されます。
  - ④閲覧したい車両上をクリックしますと、車両詳細情報が表示されます。
- ※検索結果車種一覧画面の操作方法是23ページ「検索結果車種一覧」をご参照下さい。

③

NAA東京 映像

検索結果車種一覧

印刷(PDF) 24時間? 30日間? 1/2ページ

該当 81件 50件表示 25件表示 50件表示 100件表示

検索条件	開催日	出品NO	車種	型式	年式	評価点	整備	車歴	計上	入札額
会場	年式	車種	型式	年式	走行km	整備	車歴	計上	入札額	入札額
東京A	2024/03/19	3801	DAYZ ROOX	DBA-B21A	5837	4	AC	計上	1	16:33
東京A	2024/03/19	3802	DAYZ ROOX	DBA-B21A	5837	4.5	AC	計上	1	16:46
東京A	2024/03/19	3803	DAYZ	DBA-B21W	5837	4.5	AC	計上	1	16:34

④

## 3-5 映像コーナー検索②

3

- ⑤映像コーナーの「車両詳細」画像が表示されます。
- ⑥検索結果車種一覧画面に戻ります。
- ⑦出品車の車両状態図（瑕疵等）を表示します。
- ⑧映像コーナーの車両画像は、出品店によりですが最大20枚掲載されます。
- ⑨「訂正」・・・出品車の訂正内容を表示します。
- ⑩「送り戻しボタン」・・・次号車・前号車の車両詳細画面を表示します。
- ⑪「Aリスト・Bリスト・アラート」・・・チェックを入れますとウォッチリスト・アラートリストへの登録が出来ます。
- ⑫下見代行申込フォーム表示・不在商談申込（後商談）フォーム表示・車両状態図印刷・輸送料金概算を表示します。
- ⑬「入札価格」・・・「入札価格（指値）」の金額を入力します。
- ⑭「会員規約」・・・NAA会員規約をPDFで表示します。
- ⑮「会員規約に同意し入札する」・・・入札確定ボタン。入札確定後、入札抹消ボタンとワンモアチャンスボタンが表示されます。

⑤

車種詳細

出品番号 3801 年式 H26/03 車名 DAYZ ROOX 評価 R 外装 C 内容 C コーナー名 映像軽

NAA東京 第2500回 2020/08/20開催 映像 コーナー

訂正

※会場 東京 名古屋 大阪 福岡

※車両 NAA 入札会 速決!

1 / 81

※リスト登録 ☐ Aリスト ☐ Bリスト ☐ アラート

下見代行 申込 不在商談 申込 状態票 印刷 輸送料金 概算

セリ前 予定時刻 16:43 秒単位 1 千円

入札締切時刻 2024/8/18 [残り 456:55:55]

抹消 ☐ しない ☒ する ☐ しない ☒ する

入札価格

ワンモアチャンス

会員規約 入札する

抹消

入札した車両を削除した場合は、車検での車両の点検も併せて停止となります。消滅、抹消後高価格で売却します。

一括に戻る

⑥

⑦

⑧

⑨

⑩

⑪

⑫

⑬

⑭

⑮



## 出品車を検索する【全プラン共通】

### 3-6 お気に入り条件検索①

◆「お気に入り条件検索」・・・任意の車両条件を登録しておくことで、簡単に検索が可能。  
また、1台目の出品が発生した時と対象車の総出品台数が確定した時点でメールでお知らせ致します。  
メール設定はメニューバーの「設定」「PC・スマートフォン設定」の画面で設定願います。

1

- ①メニューバーの「出品・相場検索」を選択します。
- ②「お気に入り条件検索」を選択します。



2

- ③「お気に入り条件検索」画面が表示されます。**10件**まで車両の登録が可能です。  
「登録」ボタンをクリックし、車両の条件設定を行います。



## 出品車を検索する【全プラン共通】

### 3-6 お気に入り条件検索②

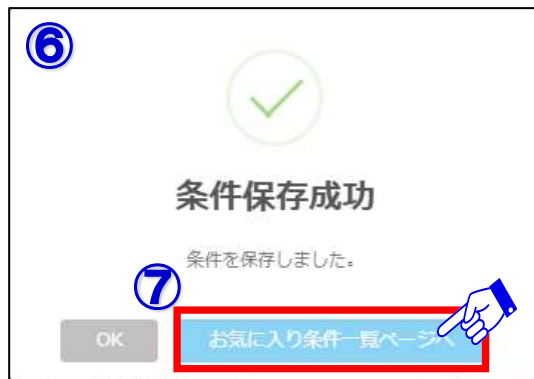
3

- ④車両の条件設定画面が表示されます。詳細条件を設定します。
- ⑤「条件を保存」をクリックします。



4

- ⑥「条件を保存」ボタンをクリックすると「条件保存成功」の表示がでます。
- ⑦「お気に入り条件一覧ページへ」をクリックし、「お気に入り条件検索」画面に戻ります。



## 3-6 お気に入り条件検索③

5

⑧「お気に入り条件検索」画面が表示され、リスト下に新たに追加した車両が追加されます。

お気に入り条件検索																
リスト メール 受信	お気に入り条件											出品車 該当 台数	登録 変更	出品 検索	相場 検索	条件 削除
	会場・業種	車種	型式	年式	走行 (千 km)	外装色	評価点	排気量	シフト	燃料	車検					
する	全て	180SX	E-KRPS13	1992(H4)以 前～ 2017(H29)	0～ 300以 上		R～R	660以下 ～5000 以上	指定な し	指定 なし	指定 なし	0件	変更	出品検索	相場検索	削除
しない	全て	GT-R		1992(H4)以 前～ 2017(H29)	0～20		4～S	660以下 ～5000 以上	AT	G	指定 なし	0件	変更	出品検索	相場検索	削除
しない	NAA東京	RAV4		1992(H4)以 前～ 2017(H29)	0～ 300以 上		R～S	660以下 ～5000 以上	指定な し	指定 なし	指定 なし	0件	変更	出品検索	相場検索	削除
しない	全て	180SX	E-KRS13, E-RPS13, E-RS13	1992(H4)以 前～ 2017(H29)	0～ 300以 上		R～S	660以下 ～5000 以上	指定な し	指定 なし	指定 なし	0件	変更	出品検索	相場検索	削除
しない	全て	インテグ ラー	FC4JCB	1992(H4)以 前～ 2017(H29)	0～ 300以 上		R～S	660以下 ～5000 以上	指定な し	指定 なし	指定 なし	0件	変更	出品検索	相場検索	削除
しない	NAA東京	7-ガ リア プリ オ	DA-HY51	1992(H4)以 前～ 2017(H29)	0～ 300以 上		R～S	660以下 ～5000 以上	指定な し	指定 なし	指定 なし	0件	変更	出品検索	相場検索	削除
しない	全て	DAYZ ROOX	DBA-B21A	2013(H25) ～ 2017(H29)	0～ 300以 上		4～S	660以下 ～5000 以上	AT	G	あり	14件	変更	出品検索	相場検索	削除
													登録			
													登録			
													登録			

## 4-1 過去の落札結果を調べる①

◆「相場検索」・・・相場検索では、過去最大3ヶ月間の落札結果を調べる事が出来ます。

## 1

- ①メニューバーの「出品・相場検索」を選択します。

- ②「相場検索」をクリックします。




## 2

- ③期間を「前回・過去4回・過去8回・過去12回」から選択します。

- ④「相場検索」画面が開きます。会場・メーカー・車種・型式・グレードを選択し、下段で年式・走行を選択し、画面右上「この条件で検索」ボタンで「検索結果車種一覧」を表示します。

- ⑤検索を最初からやり直すには、「条件全クリア」ボタンをクリックします。

- ⑥  ボタンでも各項目別に条件クリアが出来ます。

- ⑦「条件保存ページへ」ボタンをクリックしますと、お気に入り条件検索の「条件を保存」ページ画面が表示され、お気に入り条件として保存出来ます。

- ⑧「詳細条件」をクリックしますと、より細かい条件で車両の検索が出来ます。





## 4-1 過去の落札結果を調べる②

3

⑤相場検索画面で入力した車両データが「検索結果車種一覧」として表示されます。

⑥確認したい車両データにマウスのカーソルを合わせ、クリックします。

※検索結果車種一覧画面の操作方法は23ページ「検索結果車種一覧」をご参照下さい。

## ⑤ 検索結果車種一覧

印刷(PDF)CSVフィルター並替え一覧画像一覧明細一覧

該当 2件25件表示1 / 1ページ

登録リスト	登録日	出品NO	車名		型式	ボディ	評価点	装備			車歴	入札額	入札種		
	登録		グレード	エンジン				排気量	走行km	PS				PW	SR
	会場		年式	外装色				ボディ	車種	シフト				ABS	AW
<input type="checkbox"/> Aリスト	H29.07.07	0004		X-TRAIL	CBA-TNT31	5B7J7	4.0	PS	PW	SR		0	12:19		
<input type="checkbox"/> Bリスト	NAA			25X	N A A	2500G	CB	I7B	ABS	AW		0	落札		
<input type="checkbox"/> Aリスト	東京		24/07				A/T	73	TV	丸		0	954		
<input type="checkbox"/> Aリスト	H29.07.14	1036		X-TRAIL	DAA-HT32	5B7J7	5.0	PS	PW	I7B		1380	13:49		
<input type="checkbox"/> Bリスト	NAA			20X HYBRIDイメージ-EPKG	特選車	2000G	AA	ABS	AW	TV		0	落札		
<input type="checkbox"/> Aリスト	東京		28/10		丸	QAB	31/10	A/T	2	丸		0	1791		

該当 2件50件表示1 / 1ページ

4

⑦相場検索した車両の「車種詳細」画面が表示されます。

⑧検索結果車種一覧画面に戻ります。

⑨検索結果内でページの送りとしが出来ます。

⑩落札価格が表示されます。

⑪詳細画面で「相場表示」ボタンを押すことでも、同一車種の相場一覧が表示できます。

⑦ 車種詳細

⑪ 相場表示

⑧ 検索結果車種一覧画面に戻ります。

⑨ 検索結果内でページの送りとしが出来ます。

⑩ 落札価格が表示されます。

落札価格が表示されます。

他社落札 1,304 円

## 5-1 出品リスト/訂正リストの印刷方法

◆「出品リスト」・・・各会場の出品・出品番号順・車種別・訂正リストを印刷する事が出来ます。

**注意：印刷にはAdobe Readerが必要となります。詳しくは8～9ページをご参照下さい。**

1

①メニューバーの「出品リスト」をクリックします。

②出品リストの一覧を表示させ、印刷したいリストをクリックします。

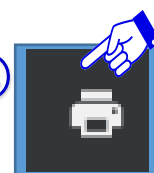


2

③出品リストがPDFで表示されます。

④画面右上の印刷アイコンをクリックし、出品リストの印刷を行います。

4



3

1 / 64

No.	年式	車名	排気量	形状	シフト	型式	車検	走行	塗色	特記事項	評価	外内	シート
126	ノート	1.2	587cc	AT	DBA-E12	31.01	28777km	2017/11/1	A/C X78 ABS 助手席 TV	16" 黒色6.010	4.0	G B	10
222	X エキスパート	1.3	3HB	A/T	DBA-NMP10		427977km	2017/11/1	A/C X78 ABS 助手席 TV	16" 黒色10.020	R	C C	0
318	PLATANA	2.0	587cc	IAT	DBA-AMM10W		22777km	2017/11/1	A/C X78 ABS AM 助手席 TV	16" 黒色12.410	4.0	G C	0
417	フェアレディZ	3.5	20P	6F	GBA-HZ33	30.10	78777km	2017/11/1	A/C X78 ABS AM 助手席 TV	16" 黒色12.080	3.0	D C	250
521	フリード	1.5	587cc	IAT	DBA-GB4	30.02	90777km	2017/11/1	A/C X78 ABS 助手席 TV	16" 黒色12.100	3.5	D C	0
623	X-TRAIL 20X	2.0	587cc	A/T	DBA-MT31	30.07	97777km	2017/11/1	A/C X78 ABS AM 助手席 TV	16" 黒色11.640	4.0	B C	80

## 6-1 ウォッチリストA/Bを登録し、登録した車両を見る

◆「ウォッチリストA/B」・・・検索結果で気になる車両を任意で保存し、一覧表示する機能です。

1

①「検索結果車種一覧」画面でウォッチリストに登録したい車両のチェックボックスをクリックしますとリストに登録されます。

①

ウォッチリスト	開催日	出品NO
	登録	年式
<input checked="" type="checkbox"/> Aリスト	H29.07.21	3033
<input type="checkbox"/> Bリスト	NAA	
<input type="checkbox"/> Aリスト	東京	25/06
<input checked="" type="checkbox"/> Aリスト	H29.07.21	3051
<input type="checkbox"/> Bリスト	NAA	
<input type="checkbox"/> Aリスト	東京	27/06
<input type="checkbox"/> Aリスト	H29.07.21	3063
<input checked="" type="checkbox"/> Bリスト	NAA	

2

②「ウォッチリストA/B」の表示方法は、メニューバーのメニュー「マイオク」からウォッチリストをクリックするか、ナビットTOPページ中央のウォッチリストをクリックします。

②

3

③ウォッチリストに登録した「検索結果車種一覧」が表示されます。画面上段のAリスト/Bリストボタンをクリックすると表示が切り替わります。

④表示期間を「今開催・過去4回・過去8回・過去12回」から選択表示可能です。

⑤車両データをクリックし、「車種詳細」の確認が出来ます。

③

④

⑤

「全削除」ボタン・・・  
選択した期間のデータを  
全て削除します。

⑤



## 6-2 アラートの設定と登録方法①

◆「アラート」・・・ナビットでは、事前に設定しておいた車両に対し、セリが近づくとPCからの警告音とお知らせメール送信の2種類のアラート機能があります。

### 1 ・アラートの設定方法

- ①メニューバーの「設定」を選択します。
- ②設定内の「PC・スマートフォン設定」をクリックします。



### 2

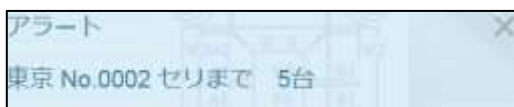
- ③PC・スマートフォン設定画面の「アラート設定」でアラート音のタイミングを設定出来ます。  
**※アラート登録車と自社出品車に対し、設定された事前お知らせ台数に合わせ、アラート音と画面表示を行います。**
- ④アラートメールの受信先と受信時間の設定が出来ます。  
**※アラート登録車と自社出品車の出品前にメールでお知らせします。**

PC・スマートフォン設定

※赤字は入力必須項目となります。

会員ID	9990012
会社名	株式会社ユーズドカーセンターITテスト 谷川
入会プラン	東京：200万円 名古屋：0万円 大阪：0万円
与信額	同社出品のみ
出品調整機能	可
NAA福岡参加	可
出品一覧表示件数設定	<input type="radio"/> 25件表示 <input type="radio"/> 50件表示 <input checked="" type="radio"/> 100件表示
出品一覧表示方法設定	<input type="radio"/> 前掲表示 <input type="radio"/> 画像表示 <input type="radio"/> 画像・詳細
アラート設定	アラート登録車
	自社出品車
メールアドレス1	k-tanikawa@nuc.co.jp
メールアドレス2	k-tanikawa@nuc.co.jp
アラートメール受信	<input checked="" type="checkbox"/> アドレス1に送る <input type="checkbox"/> アドレス2に送る
アラートメール受信時間	<input checked="" type="radio"/> 10分前 <input type="radio"/> 20分前 <input type="radio"/> 30分前

■全画面で表示されるアラート案内です。



■LIVE画面で対象車になると各項目で点灯します。



■LIVE画面で上部バーの会場ボタンが点滅します。





## 6-2 アラートの設定と登録方法②

### 3 ・アラートリストの登録方法

⑤「検索結果車種一覧」画面でアラートリストに登録したい車両のチェックボックスをクリックしますとリストに登録されます。

アラート	開催日	出品NO
<input type="checkbox"/> Aリスト	H29.07.21	3033
<input type="checkbox"/> Bリスト	NAA	
<input checked="" type="checkbox"/> アラート	東京	25/06
<input type="checkbox"/> Aリスト	H29.07.21	3051
<input type="checkbox"/> Bリスト	NAA	
<input checked="" type="checkbox"/> アラート	東京	27/06
<input type="checkbox"/> Aリスト	H29.07.21	3063
<input type="checkbox"/> Bリスト	NAA	
<input checked="" type="checkbox"/> アラート	東京	27/03

### 4

⑥「アラートリスト」の表示方法は、メニューバーの「マイオーク」から「アラートリスト」をクリックするか、ナビットTOPページ中央の「アラートリスト」をクリックします。

### 5

⑦アラートリストに登録した「検索結果車種一覧」が表示されます。画面上側のAリスト/Bリスト/アラートリストボタンをクリックすると表示が切り替わります。

⑧表示期間を「今開催・過去4回・過去8回・過去12回」から選択し表示出来ます。

⑨車両データをクリックし、「車種詳細」の確認が出来ます。

## 6-3 自社出品リストの表示方法

◆「自社出品リスト」・・・NAAに出品した自社リストを表示します。また、過去出品した履歴（過去4回・8回・12回分）も確認出来ます。

1

- ①メニューバーの「マイオク」を選択し「自社出品リスト」をクリックします。
- ②「自社出品リスト 検索条件」が表示されますので、「リスト」が「自社出品」である事を確認し「期間」を選択後、「詳細」をクリックします。



### <項目説明>

- 【会場】 出品している会場名を表示
- 【開催】 開催回を表示
- 【台数】 出品台数を表示
- 【詳細】 自社出品車の検索結果車両一覧を表示

2

- ③自社出品リストの「検索結果車種一覧」が表示されます。
- ④「検索結果車両一覧」から確認したい車両データをクリックします。



他社が確認した「下見・ウォッチ・アラート」件数が表示されます。

3

- ⑤自社出品の車種詳細画面が表示されます。
- ⑥セリ結果を表示します。
- ⑦成約/商談価格又は、流札時の最終価格を表示します。
- ⑧「希望価格」を表示します。



## マイオクについて

## 6-4 自社落札リストの表示方法

◆「自社落札リスト」・・・NAA/入札会で落札したリストを表示します。また、過去落札した履歴（過去4回・8回・12回分）も確認出来ます。

## 1

- ①メニューバーの「マイオク」を選択し「自社落札リスト」をクリックします。
- ②「自社落札リスト 検索条件」が表示されますので、「リスト」が「自社落札」である事を確認し「期間」を選択後、「詳細」をクリックします。



【会場】 落札した会場名を表示  
 【開催】 開催回を表示  
 【台数】 落札台数を表示  
 【詳細】 落札車の検索結果車両一覧を表示

## 2

- ④「検索結果車両一覧」から確認したい車両データをクリックします。



## 3

- ⑤ 自社落札の車種詳細画面が表示されます。





## 6-5 入札リストの表示方法

◆「入札リスト」・・・NAA/入札会で入札したリストを表示します。また、過去落札した履歴（過去4回・8回・12回分）も確認出来ます。

1

- ①メニューバーの「マイオク」を選択し「入札リスト」をクリックします。
- ②「入札リスト 検索条件」が表示されるので、「リスト」が「入札」であることを確認し「期間」を選択後、「詳細」をクリックします。



### <項目説明>

- 【会場】 入札した会場名を表示
- 【開催】 開催回を表示
- 【台数】 入札台数を表示
- 【詳細】 入札車の検索結果車両一覧を表示

2

- ③入札リストの「検索結果車種一覧」が表示されます。
- ④「検索結果車両一覧」から確認したい車両データをクリックします。

3 結果車種一覧

印刷(PDF) CSV フォント変換 並び替え

該当 5件 50件表示 1 / 1 ページ

フリガナ	開催日	出品NO	車名	型式	ボディ	評価点	装備	車歴	台数	入札数
会場	開催	台数	グレード	上・下	駆動方式	走行km	装備	所在地	希望・連決	最終価格
□ 入札	H29.08.05		白7	DAA-HC26	5B7J7	4.0	P S P W I7B		380	23.59
□ 入札	NAA		5497-7 5497 5-HYBRID	N A A	2000G		C B A B S C D A W		1	白濁
□ 入札	東京	24/09	70	KH3	IAT	104	T V 7 7		0	752
□ 入札	H29.08.08		437-7	CBA-TNZ51	5B7J7	4.0	P S P W S R		780	23.59
□ 入札	NAA		250XV FOUR	豪特選車	2500G		B B I7B A B S 基		1	流札
□ 入札	東京	22/05	グレー	K51	A/T	18	A W 7 7		0	連決
□ 入札	H29.08.08		4-72	DBA-ML215	5B7J7	4.0	P S P W I7B		150	23.59

3

- ⑤入札した車種詳細画面が表示されます。

5





## 6-6 書類・名変状況の確認について

◆「書類・名変状況」・・・出品・落札車の事務局への書類到着状況や、名義変更状況の確認が出来ます。

1

- ①メニューバーの「マイオク」を選択し「書類・名変状況」をクリックします。
- ②各会場毎に出品分と落札分の「書類状況」と「名義変更状況」が表示されます。
- ③「詳細」ボタンをクリックすると該当する「書類状況/名義変更状況」の一覧が確認出来ます。  
「明細で未着分のみを表示する」をチェックすると、未着に絞れます。



2

・「書類状況」の一覧画面

- ④自社出品・自社落札車の書類が事務局に到着しているか確認出来ます。  
書類期限日が完備ではない車両は事務局未着となります。

書類状況一覧

Q 7(49-列) 並び替え列

該当 1件 50件表示 1/1ページ

出品No	呼称	車名	トア	走行千Km	色	型式	車台番号	登録番号	書類期限日
2009	外内	グレード	排気量	シフト		型式	車台番号	登録番号	
H29	B C	X-TRAIL 20X 4WD	2000G	Δ/T		NT32-063193			

該当 1件 50件表示 1/1ページ

戻る

4

【表示内容】  
・落札分  
・出品分

「戻る」ボタンをクリックすると一覧画面は閉じます。

3

・「名義変更状況」の一覧画面

- ⑤自社出品・自社落札車の名義変更済の書類が事務局に到着しているか確認出来ます。  
名変状況が名変済でない車両は未名変となります。

名義変更状況一覧

Q 7(49-列) 並び替え列

該当 1件 50件表示 1/1ページ

出品No	呼称	車名	トア	走行千Km	色	型式	車台番号	登録番号	書類入庫日	名義状況
7024	R	アトラー	5	41	白	DBA-CREW	CREW-314405		2022.12.06	名義済
H20	C C	20CS	2000G	IAT					2022.12.06	

該当 1件 50件表示 1/1ページ

戻る

5

「戻る」ボタンをクリックすると一覧画面は閉じます。

## 6-7 仮精算書の出力方法

- ◆「仮精算書」・・・当開催分の仮精算書の出力が出来ます。  
※出力期間は、開催日を含む5日間です。

1

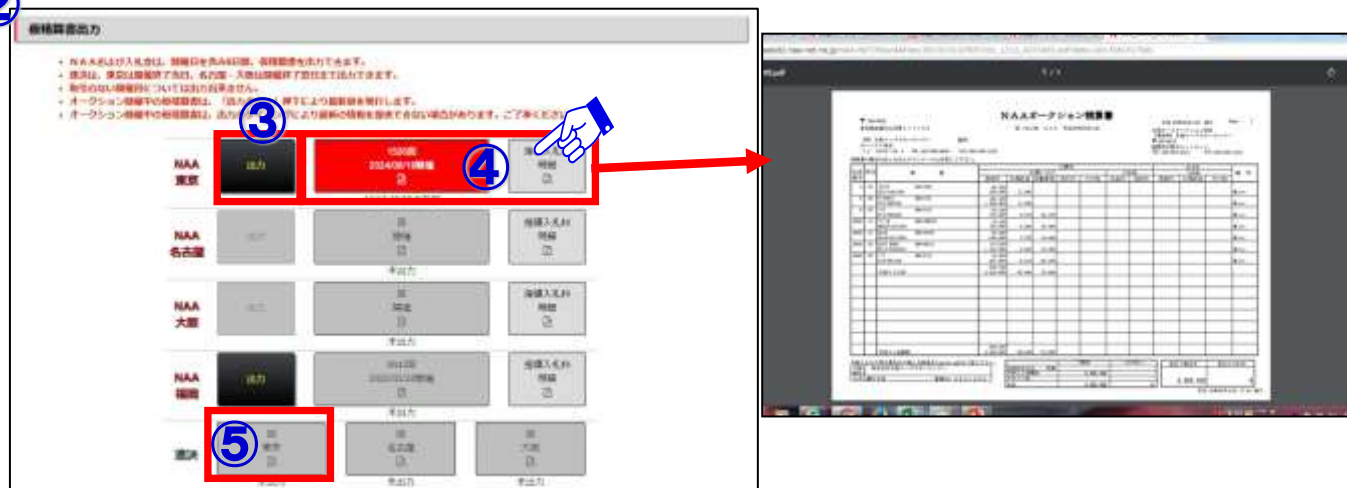
①メニューバーの「マイオク」を選択し「仮精算書」をクリックします。



2

- ②「仮精算書出力」画面が表示されます。  
③「出力」ボタンをクリックし、当開催回のA A取引データを取込みします。  
④「出力」ボタン右側の仮精算書出力ボタンをクリックし、仮精算書印刷画面を表示させ印刷を行います。  
⑤速決の仮精算書出力は、速決落札後出力可能となります。

2



## 6-8 NAA輸送の輸送料金概算を調べる

1

- ①メニューバーの「マイオーク」を選択し、「輸送料金概算」をクリックします。
- ②「輸送料金概算」画面が表示されます。



2

- ③輸送料金検索画面が表示されますので、車種・輸送ルートを選択します。  
※輸送ルートは主要市町村までです。
- ④料金検索ボタンをクリックします。



3

- ⑤概算輸送料金が下部分に表示されます。



## 7-1 NAA LIVEからセリに参加する①LIVEの入口

### 1 NAA LIVEの3つの入口

#### ◆メニューバーからNAA LIVE画面を表示する。

①メニューバーの「NAA LIVE」を選択し、応札する会場をクリックしますと画面がLIVE画面に切り替わります。



#### ◆ナビット画面上段のモニター画面からNAA LIVE画面を表示する。

②ナビット画面上段のモニター画面から参加したい会場を選択し「NAA LIVE」画面を表示します。



#### ◆ナビットTOPページ中央部「かんたん検索」からNAA LIVE画面を表示する。

③ナビットTOPページ中央部の「かんたん検索」内の「LIVEに参加する」にカーソルを合わせ、選択会場を表示させ会場をクリックします。





## 7-1 NAA LIVEからセリに参加する②セリ画面の動き

2

◆観戦モード画面・・・LIVE画面は、まず観戦モードとなります。



- ①「1or2画面表示」・・・LIVE画面表示を1画面又は2画面で表示します。（同時応札は出来ません）
- ②「キー応札ON/OFF」・・・「ON」にする事で、スペースキーを応札ボタンとして使用出来ます。
- ③「音声ON/OFF」・・・音声ON/OFF切替が出来ます。
- ④「会場ボタン」・・・セリ参加している会場が色表示され、観戦モードで青、応札モードで赤い表示となります。他会場のボタンをクリックすると他会場LIVE画面が開きます。  
アラート設定で設定された事前お知らせ台数に合わせボタンが点滅します。
- ⑤「応札モードへ」・・・ボタンをクリックしますと応札モードに切り替わります。
- ⑥「Aリスト・Bリスト・アラート」・・・ウォッチリストA/Bリストとアラートリスト登録車がセリ対象になった時にボタンが色表示されます。
- ⑦「ただいま観戦中」・・・セリ観戦中ですので応札は出来ない画面です。
- ⑧「落札台数/入札金額」・・・落札台数と現セリ車の自社が入札した金額が表示されます。

3

◆応札モード画面・・・応札ボタンが表示され、セリに参加可能です。

応札モードへ  
ボタンをクリック



応札モード  
になります



マウスで応札ボタン  
をクリックし応札



権利ボタンが  
点灯します



落札された場合  
ご成約ボタンが  
点灯します



## 7-1 NAA LIVEからセリに参加する③セリ画面の動きと応札方法

### 4 ◆リスト訂正

- ⑨リスト訂正は黄色の訂正ボタンが表示されます。  
⑩訂正項目が表示されます。



- ⑪セリ直前訂正の場合は「訂正」ボタンのみが表示となりますのでご注意ください。



### 5 ◆自社出品車での画面表示

- ⑫自社出品車の場合は、観戦モード・応札モード画面でセリモニターの背景が橙色になります。  
⑬応札モード画面では、応札ボタンを表示しません。



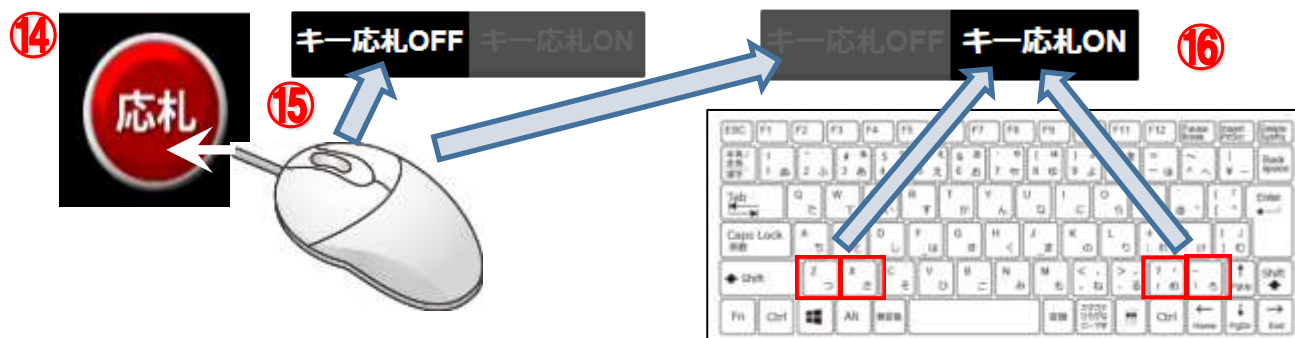
### 6 ◆応札ボタン

- ⑭POS応札はマウスを使用し、画面上の**応札ボタン**にマウスのカーソルを合わせクリックすることでPOS応札出来ます。

**注意：マウスを押し続けても連続したPOS応札にはなりません。連続した応札を行うには再度マウスをクリックしてください。**

- ⑮画面上部の「キー応札OFF/ON」ボタンで「キー応札OFF」状態でキーボードの応札がOFF設定となりますのでマウスで応札して下さい。

- ⑯「キー応札ON」の状態でキーボードの応札が可能となります。  
尚、どちらの状態でもマウスでの応札は可能となります。



1レーン応札の時は  
こちら側のキーを使用

## 7-1 NAA LIVEからセリに参加する④2画面表示

### 7 ◆2画面表示

- ①観戦モード画面・応札モード画面を開いた状態で画面上部の「2画面表示」をクリックします。  
選択済みの会場画面が画面左側に移動します。

### 8

- ①⑧右側画面表示用の会場をマウスでクリックし選択します。  
**※2会場/2レーン同時応札が可能です。**  
 ①⑨画面を1画面に戻す場合は、上部バーの「1画面表示」をクリックして下さい。  
 右側に表示されている会場画面が非表示となります。  
 ②⑩左側会場画面を非表示にしたい場合、上部バーで非表示したい会場をクリックして下さい。



## 7-2 指値の登録をする①

- ◆「指値応札」・・・指値応札とは入札締切り前までに、落札希望金額を入札（＝指値）しておく事で自動的に指定した金額までセリに参加する応札方法です。  
各出品車検索機能で「車種詳細」を表示させ、その画面から指値応札を行います。

1

- ①メニュー画面の「出品・相場検索」を選択し、いずれかの検索方法をクリック。
- ②「検索条件」画面を開き、条件を選択。「検索結果車種一覧」を表示させます。
- ③指値を行いたい車両をクリックし「車種詳細」を表示させます。



2

- ④「車種詳細」画面の入札価格欄に「入札価格」を入力します。（※千円単位の入力となります）
- ⑤「会員規約に同意し入札する」ボタンをクリックし、指値の登録を行います。
- ⑥入札を受け付けるとメッセージが表示され、登録されているメールアドレスに確認メールが送信されます。

※入札した車両は、  
入札リストに追加  
されます。

(詳細は43ページ参照)

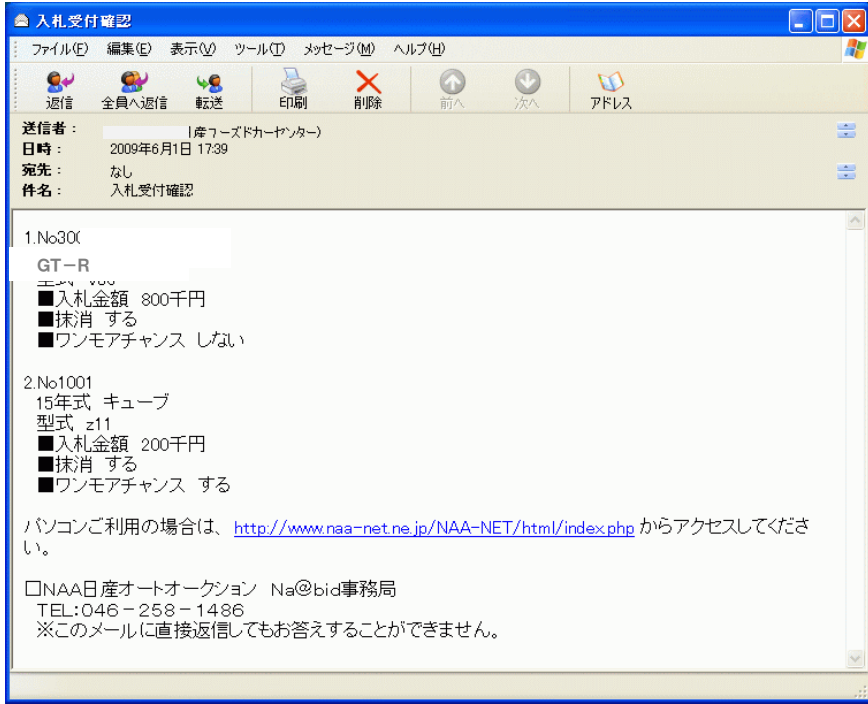




## 7-2 指値の登録をする②

### 3

⑦指値の登録を受け付けるとメッセージが表示されると共に、登録されているアドレスに確認メールが送信されます。



## 7-3 指値価格の変更と取消し①

◆「指値価格の変更・取消し」・・・セリ開始10分前までであれば、価格の変更や取消しが出来ます。

1

- ①メニューバーの「マイオーク」を選択し、「入札リスト」をクリックします。
- ②「入札リスト 検索条件」が開きますので「詳細」ボタンをクリックし、今開催の入札リストを表示させます。

ようこそ (株) 日産ユーズドカーセンター 様

2017/08/08 19:52:59

Na@bid

東京 0000号車 入口 しばらくお待ちください

名古屋 0000号車 入口 しばらくお待ちください

メニュー 出品・相場検索 出品リスト **マイオーク**

マイオークション

- ▶ ウォッチリストA
- ▶ ウォッチリストB
- ▶ アラートリスト

自社リスト

- ▶ 自社出品リスト
- ▶ 自社入札リスト
- ▶ 入札リスト**

入札リスト

検索条件

リスト 期間

○ 自社出品 ○ 自社落札 **○ 入札**

**○ 今開催** ○ 過去4回 ○ 過去8回 ○ 過去12回

会場	開催	台数
N A A 東京	1312回開催	5台

**詳細**

2

- ③入札リストの「検索結果車種一覧」を表示させ、入札価格を変更したい車両データをクリックします。

検索結果車種一覧											
<div> <input type="button" value="印刷(PDF)"/> <input type="button" value="CSV"/> <input type="button" value="フィルター"/> <input type="button" value="並替え"/> <input type="button" value="西暦一覧"/> <input type="button" value="明細一覧"/> </div>											
該当 5件			50件表示		1 / 1 ページ		<div> <span>◀</span> <span>◀</span> <span>1</span> <span>▶</span> <span>▶</span> </div>				
チェックリスト	開催日	出品NO	車名		型式	ボディ	評価点	装備	車歴	台数	入札種
	開催	年式	グレード	カラー	エンジン	排気量	走行km		売却車	入札価格	入札
<input type="checkbox"/> Aリスト	H29.08.08	8904	セレナ	外装色	DAA-HC26	5B7737	4.0	PS PW I7B		380	23:59
<input type="checkbox"/> Bリスト	NAA		ライダー・ブ・ラックライン S-HYBRID		N A A	2000G	CB	ABS CD AW		1,500	セリ前
<input type="checkbox"/> Aリスト	東京		24/09	KH3		IAT	104	TV 丸*		0	
<input type="checkbox"/> Aリスト	H29.08.08	8904	ムーン		CBA-TNZ51	5B7737	4.0	PS PW SR		780	23:59
<input type="checkbox"/> Bリスト	NAA		250XV FOUR		準特選車	2500G	BB	I7B ABS 革		1	セリ前
<input type="checkbox"/> Aリスト	東京		22/05	K51		A/T	18	AW 丸*		0	
<input type="checkbox"/> Aリスト	H29.08.08	8905	ブルー		DBA-ML21S	5B7737	4.0	PS PW I7B		150	23:59
<input type="checkbox"/> Bリスト	NAA										
<input type="checkbox"/> Aリスト	東京										

## 7-3 指値価格の変更と取消し②

3

- ④入札リストの「車種詳細」画面を表示させ、入札価格欄に変更したい入札価格を入力します。  
⑤画面右下の「変更・取消する」ボタンをクリックし入札価格の変更を確定させます。

### ※入札価格の取消方法

- ・入札価格の取消を行う場合「0」を入力し「変更・取消する」ボタンをクリックします。  
「入札取消を受付ました」とメッセージが表示されます。

4

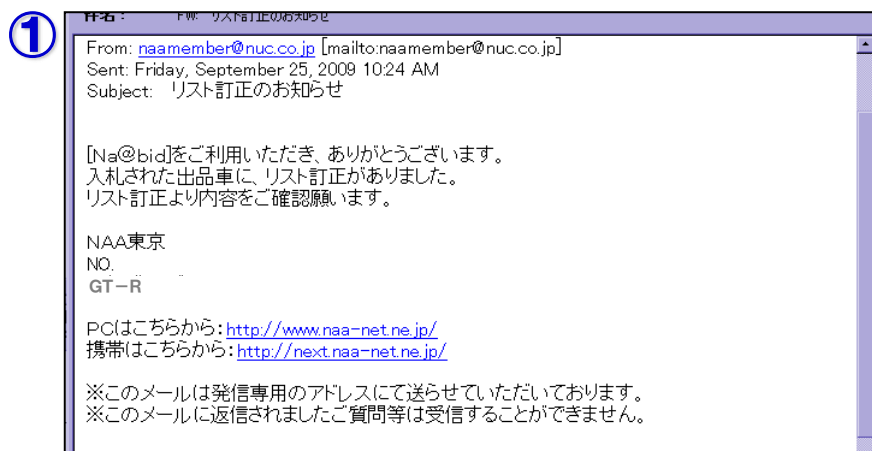
- ⑥入札価格の変更・取消いずれかを行った場合、受付メールが送信されます。

## 7-4 指値応札した車両にリスト訂正が入った場合①

**注意）指値を行った車両にリスト訂正が入った場合、指値は一旦保留となり、リスト訂正お知らせメールが送信されます。訂正内容を確認し、再度指値の登録が必要となります。**

1

①指値を行った車両にリスト訂正が入った場合、NAAより「リスト訂正お知らせ」メールが届きます。



2

- ②メニューバーの「マイオク」を選択し、「入札リスト」をクリックします。
- ③「入札リスト 検索条件」の「詳細」ボタンをクリックし「検索結果車種一覧」を表示します。
- ④リスト訂正が入った車両は、入札額の欄に「保留」と表示されます。クリックして「車種詳細」を表示させます。



④ 検索結果車種一覧

チェックリスト	開催日	出品NO	車名	型式	エンジン	評価点	装備	車歴	2段上	入札額
	開催	型式	外装色	グレード	車種	走行km		所在地	希望・申込	入札額
<input type="checkbox"/> Aリスト	H29.09.08	0008	GT-R	DBA-R35	2CP	R	P5 PW I7B		4500	4500
<input type="checkbox"/> Bリスト	NAA		GT-R	NAA	3800G	CC	ABS 革 AW			
<input type="checkbox"/> Cリスト	東京	24/01	5A8-	KAB	31/01	A/T	TV 丸			
<input type="checkbox"/> Aリスト	H29.09.08	0103	GT-R	CBA-R35	2CP	4.0	P5 PW I7B		3380	16:54
<input type="checkbox"/> Bリスト	NAA		2nd 7A85 4WD	NAA	3800G	CB	ABS AW TV		0	保留
<input type="checkbox"/> Cリスト	東京	22/08	5A8-	KAB	A/T	84	丸		0	



## 7-4 指値応札した車両にリスト訂正が入った場合②

3

⑤車種詳細画面から訂正内容を確認します。このまま保留中の指値を有効にする場合は「変更・取消する」ボタンをクリックします。

⑤

出品番号	年式	車名	排気量	車色	内装	所在地
09	22.08	GT-R	3.5	C	B	

グレード: GT-R 7速MT 6速4WD  
 外装色 (KAB): 内装色 (G): 車種: 2CP G 3800 A/T  
 走行距離: 56,445 km 年式: 2002 車台番号: CBA-R35  
 車種: 2CP G 3800 A/T 年式: 2002 車台番号: CBA-R35  
 トランスミッション: 7速MT 6速4WD 年式: 2002 車台番号: CBA-R35

※ 納品事項 ※  
 カギ車  
 コンソール キズ  
 ドアミラー キズ  
 外装スリキズ  
 下回り サビ  
 エンジンルーム サビ

※ 下インナー凹み

⑤

NAA東京 2020/08/20開催  
 第2500回 特選 コーナー

訂正 保留あり 訂正

※ 会場: 東京 名古屋 大阪 福岡  
 ※ 車種: NAA 入札会 連携!

※ リスト登録: □ A33 □ C33 □ F33  
 下見代行 申込 下見会場 申込 取替金 印刷 納送料金 印刷

セリ前  
 予定時間 18:54 計上価格 3,380 万円

[残り 0:10:51] 入札締切時刻 2017/08/18 18:44:34

※ 注: 入札 しない 入札 する  
 入札価格: 5000 万円

変更・取消する

「詳細」ボタンをクリックで内容が表示されます。

## 7-5 指値入札料明細書の確認について

◆「指値入札料明細書」・・・全体のセリが終了し、精算書が発行されると指値入札料明細を出力できます。

1

①メニュー画面の「マイオーク」を選択。

②項目の「ステータス」内の「仮精算書・指値入札料明細」をクリック

①

メニュー 出品・相場検索 出品リスト マイオーク NAA LIVE Na@速決! 出品する 設定 ホーム

### マイオークション

- ▶ ウォッチリストA
- ▶ ウォッチリストB
- ▶ アートリスト

### 自社リスト

- ▶ 自社出品リスト
- ▶ 自社落札リスト
- ▶ 入札リスト
- ▶ 代行リスト

### ステータス

- ▶ 書類・名変状況
- ▶ 仮精算書・指値入札料明細
- ▶ スケジュール

### 輸送料金

- ▶ 輸送料金概算

②

③

③「指値入札料明細」を出力

指値入札料明細

1438回  
2021/03/06開催

03/24 13:44出力可

指値入札料明細

指値入札料明細

指値入札料明細

指値入札料明細

出品番号	平均	取 得	ご請求 指値入札料	公定額 (最低額)	備 考
1438	550	550	550	550	
合 計			550	550	

2021年3月24日 発行

## 8-1 Na@速決掲載車を落札する

◆「Na@速決」・・・オークション終了翌日から次週開催前までナビット掲載され「表示価格（速決価格）＝落札価格」でボタン1つで落札する事が出来ます。

1

- ①メニュー画面の「Na@速決」を選択し、項目の「Na@速決」をクリックします。
- ②速決の掲載車一覧が「検索結果車種一覧」で表示されます。
- ③落札したい車両をクリックします。

The screenshot shows the Na@bid website interface. On the left, a menu bar has 'Na@速決' highlighted with a red box and a blue arrow pointing to it. In the main content area, there's a section titled 'Na@速決' with a sub-header '検索結果車種一覧'. Below this, there's a table of vehicles. The first row is highlighted with a red box and a blue arrow pointing to it, indicating the selection of a vehicle. The table columns include '車種', '型式', '年式', '月', '日', '走行距離', '価格', 'ステータス', and '操作'.

車種	型式	年式	月	日	走行距離	価格	ステータス	操作
軽自動車	0001	2023	12	01	100km	1,150	速決中	購入
軽自動車	0002	2023	12	01	100km	1,150	速決中	購入

2

- ④Na@速決の「車種詳細」画面が表示されます。画面右下に「パスワード」を入力します。  
※パスワードは、ログインしたときと同様のパスワードです。
- ⑤パスワード入力後、「購入する」ボタンをクリックすると落札となります。  
※速決落札の場合、金額を入力する必要はありません。

The screenshot shows the '車種詳細' (Vehicle Details) page. It displays various vehicle specifications such as '0043 H30/08 ノート e-POWER 4.0 B C 速決'. There's a section for 'e-POWER 燃費リスト' and '5B/13" X G 1200 A/T'. The page also includes a 'パスワード' input field and a '購入する' button, both highlighted with red boxes and blue arrows. The '購入する' button is labeled '速決中' and '1,150'.

## 9-1 流札車を次週に再出品及びNa@速決に掲載する①

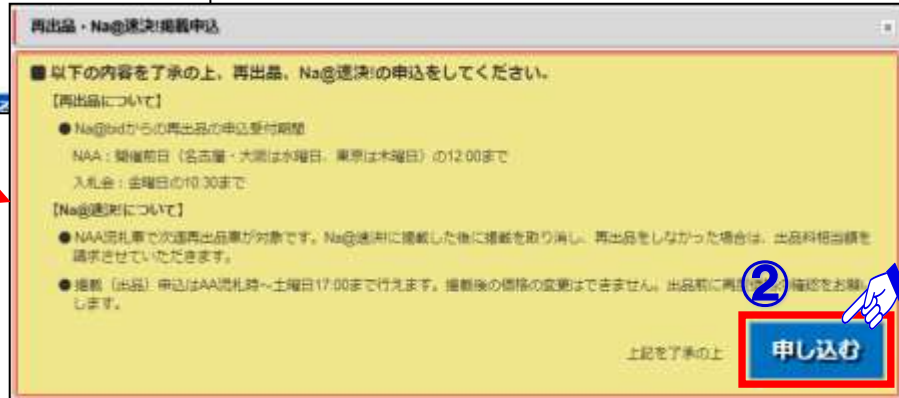
### ◆「再出品・速決申込」方法

1. Na@bidからの登録・送信による申込。
2. AA当日「再出品・Na@速決！掲載申込書」が事務局受付カウンターにご用意しておりますので、受付カウンターでのお申込みまたはFAX送信でお申込み下さい。

**注意：「Na@速決」の出品対象はNAA流札車のみとなっています。速決に掲載された車は自動的に再出品扱いとなります。**

1

- ①メニューバーの「出品する」を選択し、「再出品・速決申込」をクリックします。
- ②「再出品・Na@速決！掲載申込」の説明が画面に表示されます。「申し込む」ボタンをクリックします。



2

- ③オークション流札車が「再出品・Na@速決！掲載申込」リストとして一覧表示されます。
- ④再出品又はNa@速決！に出品したい車両データをクリックします。

③ 再出品・Na@速決！掲載申込

印刷(PDF) CSV Q/Aメール 並替え

全 42 件 50 1 / 1 ページ

U-NO	開催日	評価	出品 NO	車名	ドアタイプ	走行千 km	色	ユーザ	車検 登録NO	シート	速決	状況
店舗	会場	外内	年式	グレード	排気量	km	カラー	型式	車台NO	売却	希望	行方
H29.07.20	速決東京	CB	23/01	エロ	5HB	21	ホワイト	速決	3	----	500	
H29.07.14	NAA東京	CB	23/01	エロ	5HB	21	ホワイト	軽自動車	3	30	500	速決>NAA
H29.07.14	NAA東京	AA	24/03	ライオン	5B7J	1	白	軽自動車	----	----	600	流札 339
H29.07.20	速決東京	BB	27/01	DAYZ ROOX	5B7J	21	白	速決	3	----	1100	
H29.07.14	NAA東京	BB	27/01	DAYZ ROOX	5B7J	21	白	軽自動車	3	480	1100	速決>NAA
H29.07.20	速決東京	CC	22/09	アール	4SD	79	グレー	速決	2	----	1200	流札 873

④



## 9-1 流札車を次週に再出品及びNa@速決に掲載する②

3

- ⑤流札車の出品先となるN A A・入札会を選択し、スタート金額・希望金額を入力します。
- ⑥速決にチェックを入れ価格を入力して下さい。
- ※速決掲載されず再出品される場合は、NAAまたは入札会にのみにチェックを入れてスタート金額・希望金額を入力して下さい。
- ⑦「申請」ボタンをクリックし、出品を確定します。
- ※出品の締め切り時間が過ぎて、出品申請出来ない場合は、メッセージが表示されます。

再出品・Na@速決!掲載申込

U-NO

U7B0509

会場

速決東京

開催

第1311回

開催日

H30.07.20

車名

ト

年式

23/01

評価点

4.0 C B

最終価格

千円

☒ NAA
 

スタート(千円)

350

☐ 入札会
 

希望(千円)

800

☒ 速決
 

速決(千円)

650

ボタンクリックで申請します。

※再出品の取り消しはできません。

7

申請

4

- ⑧再出品・速決！掲載申込リストの状況欄に再出品した出品先が表示されます。
- 再出品・N a @速決！掲載申込リストは開催前日の **12時**（再出品申請期限）を過ぎると前回流札車はリストに表示されなくなります。

再出品・Na@速決!掲載申込

印刷(PDF)

CSV

ダウンロード

再出品

全 42件

50

1 / 1 ページ

U-NO	開催日	評価	出品 NO	車名	ドアタイプ	走行千 km	色	カラー	型式	車検 登録NO	車台NO	スタート	速決	状況
店舗	会場	外内	年式	グレード	排気量	シフト	カラー	カラー	型式	車台NO	車台NO	売却	希望	売却
H29.07.20	4.0	3043	ト		5HB	21	ブルー		速決			---	500	
速決東京	CB	23/01			S	660G	IAT		ZPB DBA-MG22S			---	---	流札
H29.07.14	4.0	3043	ト		5HB	21	ブルー		軽自動車			30	500	速決>NAA
NAA東京	CB	23/01			S	660G	IAT		ZPB DBA-MG22S			---	600	流札 339
H29.07.14	4.5	3082	オデッセイ		5B7J	1	白		軽自動車			---	---	流札
NAA東京	AA	24/03		ライダー	660G	IAT		X42	CBA-H92W			---	---	流札
H29.07.20	4.5	3081	DAYZ ROOX		5B7J	21	7色		速決			---	1100	
速決東京	BB	27/01		ハイウェイスター	660G	IAT		P50	DBA-B21A			---	---	流札
H29.07.14	4.5	3081	DAYZ ROOX		5B7J	21	7色		軽自動車			480	1100	速決>NAA
NAA東京	BB	27/01		ハイウェイスター	660G	IAT		P50	DBA-B21A			---	1200	流札 873
H29.07.20	4.0	0039	アール		4SD	79	グレー		速決			---	1200	
速決東京	CC	22/09		370GT_ライオン	3700G	A/T		K51	DBA-KY51			---	---	流札

スタート	速決	状況
売却	希望	売却
---	500	
---	---	流札
30	600	速決>NAA
---	---	流札 339
---	---	流札

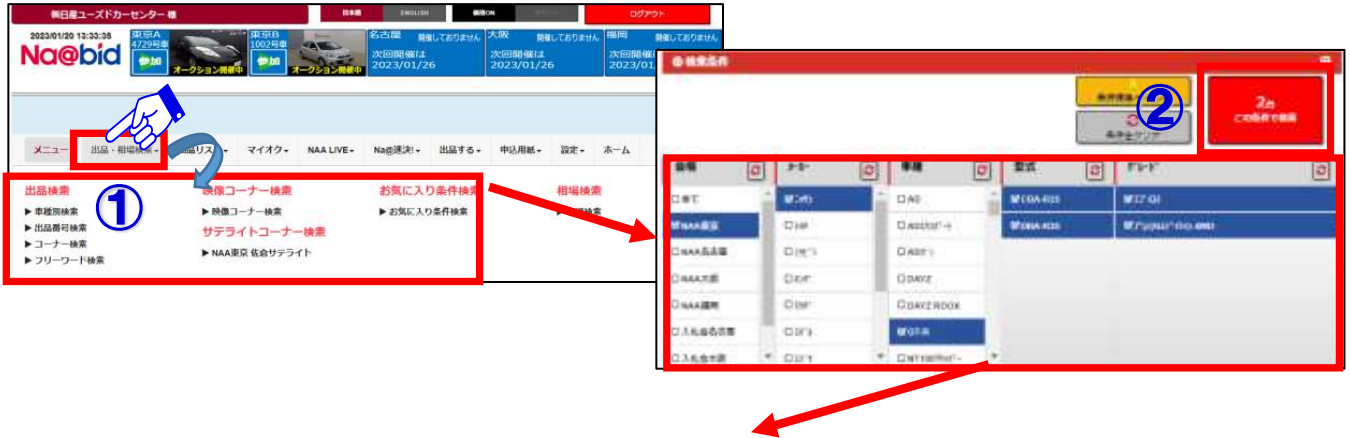
## 下見代行申込 【全プラン共通】

## 10-1 ナビットから下見代行を申し込む①

◆下見代金をWEB上で依頼出来ます。

1

- ①メニューバーの「出品・相場検索」を選択し、いずれかの検索ボタンをクリック。
- ②車両の検索条件のいずれかを選択し、クリックします。
- ③「検索結果車種一覧」が表示されます。下見を依頼したい車両をクリックします。



2

- ④下見代行を依頼したい車両の「車種詳細」画面を表示させます。  
⑤「下見代行申込」ボタンをクリックします。



## 10-1 ナビットから下見代行を申し込む②

3

- ⑥「下見代行申込」の画面が開きます。
- ⑦会員情報を入力し、お申込み車両に間違いが無いかご確認下さい。
- ⑧下見を依頼したい内容を「確認内容」に入力します。（確認内容は3つ入力依頼可能です）
- ⑨「NAA下見代行サービス規約」をご一読・同意の上、「下見代行サービス規約に同意のうえ」にレ点チェックを入れます。
- ⑩「申込」ボタンをクリックします。受付完了のメッセージが表示されます。
- ⑪下見代行の申込みが完了しましたら、事務局まで受付確認の電話を必ずして下さい。

**⑥ 下見代行申込**

FAXでお申込みの場合は「FAX申込書」印刷し、ご記入の上送付ください。

☒ FAX申込書

WEBでお申込みの場合は、本画面を入力の上、下部の「申込」ボタンからご依頼ください。

NAA東京  
1312開催  
2017/08/09

受付時間	AA当日 9時～当該車両 セリ1時30分前
下見1台(3カ所まで)につき、 円	

【お申込み方法】

1. 本画面もしくはFAXでお申し込みください。
2. 申込が完了しましたら、事務局まで受付確認の電話をお願いします。

**⑦**

会員番号
会員名
(株) 日産ユーズドカーセンター
TEL
携帯
ご担当者名
フリガナ (半角)
FAX

**⑦ お申込み車両**

開催回
1312
出品番号
0103
年式
22
車名
GT-R

●下見確認内容（下見確認内容は1台3カ所までとし、現車確認による内容のみとなります）

**⑧**

確認内容 1
確認内容 2
確認内容 3

☒ NAA下見代行サービス規約

**⑨** ☐ 下見代行サービス規約に同意のうえ

**⑩** **申込**

※下見確認内容は各90字まで入力できます。

※下見代行した車両にリスト訂正が入った場合でも下見代行料は発生いたします。

## 10-2 FAX申込用の下見代行サービス申し込み書を印刷する

1

①「下見代行申込」画面の「FAX申込書」をクリックし、印刷画面を表示させます。

**下見代行申込**

FAXでお申込みの場合は「FAX申込書」印刷し、ご記入の上送信ください。

WEBでお申込みの場合は、本画面を入力の上、下部の「申込」ボタンからご依頼ください。

NAA東京  
1312開催  
2017/08/09

受付時間	AA当日 9時～当該車両 セリ1時間30分前
------	------------------------


下見1台(3ヶ所まで)につき、

2

②「下見代行サービス申し込み書」の印刷画面が表示されます。画面右上の印刷ボタンをクリックします。

③印刷した申込書に必要事項を入力し、事務局までFAXの上、電話にて受付のご確認をお願い致します。

②



1 / 1

**NAA東京 下見代行サービス申し込み書**

受付時間	AA当日 9時～当該車両セリ1時間30分前		
下見1台(3ヶ所まで)につき1,000円(税別)			

お申し込みは…

① 申込書ご記入の上、FAXでお申し込み下さい。  
下見代行サービス申し込み FAX : 046-255-2351

② FAX到着の確認のお電話を下さい。  
下見代行サービスお問い合わせ TEL : 046-258-0464

会員名	( )	TEL	
フリガナ	?	携帯	
ご担当者名		FAX	



## 11-1 後商談依頼方法①

1

- ①メニューバーの「出品・相場検索」を選択し、いずれかの検索ボタンをクリック。
- ②車両の検索条件のいずれかを選択し、クリックします。
- ③「検索結果車種一覧」が表示されます。後商談を依頼したい車両をクリックします。

① 出品・相場検索

② 検索条件

③ 検索結果車種一覧

車両ID	車種	型式	年式	色	駆動	燃費	走行距離	納期	備考
0011	DAZ	DAZ	2019	白	4WD	10.0	100km	2020/01/26	中古車
0012	DAZ	DAZ	2019	白	4WD	10.0	100km	2020/01/26	中古車

2

- ④後商談を依頼したい車両の「車種詳細」画面を表示させます。
- ⑤「不在商談申込」ボタンをクリックします。

④ 車種詳細

⑤ 不在商談申込

車両ID: 0011  
車種: DAZ  
型式: DAZ  
年式: 2019  
色: 白  
駆動: 4WD  
燃費: 10.0  
走行距離: 100km  
納期: 2020/01/26  
備考: 中古車

不在商談申込

## 11-1 後商談依頼方法②

3

- ⑥「不在後商談申込」の画面が開きます。
  - ⑦お申込み車両をご確認頂き、会員情報を入力します。
  - ⑧「商談価格」を入力します。
  - ⑨注意事項をご一読頂き、同意の上「注意事項に同意のうえ」にレ点チェックします。
  - ⑩「申込」ボタンをクリックします。受付完了のメッセージが表示されます。
- N A A事務局より、お電話させていただきます。

⑥ 不在後商談申込

FAXでお申込みの場合は「FAX申込書」印刷し、ご記入の上送信ください。

[FAX申込書](#)

WEBでお申込みの場合は、本画面を入力の上、下部の「申込」ボタンからご依頼ください。

N A A東京  
1312開催  
2017/08/09

⑦ ●お申込み車両

開催回
1312
出品番号
3033
年式
25
車名
DAYZ

⑦ 全て入力必須

会員番号  
6371805

会員名  
㈱日産ユーズドカーセンター

TEL  
[入力欄]

携帯  
[入力欄]

ご担当者名  
[入力欄]

フリガナ (半角)  
[入力欄]

FAX  
[入力欄]

スタート価格  
180千円

最終価格  
624千円

商談価格  
⑧ [入力欄] 千円

⑨ 注意事項

※ 後商談申込書は原則ノークレームです。  
 ※ 後商談成立後は、出品店・落札店双方ともキャンセルは出来ません。  
 ※ 後商談は、最終応札者が第一優先となります。  
 ※ 後商談申込み金額は、最終応札価格+20千円からとなります。  
 ※ 出品店からの成約希望価格をお伝えしたあと、10分以内に返答をいただけない場合は、次の方に後商談の権利が移ることを了承頂きます。  
 ※ 後商談落札では、落札料に加え、以下の後商談手数料がかかります。  
 【後商談手数料（税別）】東京+8千円 名古屋+3千円 大阪+3千円

☐ 注意事項に同意のうえ

⑩ 申込

## 11-2 FAX申込用の不在後商談申し込み書を印刷する

1

①「不在後商談申込」画面の「FAX申込書」をクリックし、印刷画面を表示させます。

不在後商談申込

FAXでお申込みの場合は「FAX申込書」印刷し、ご記入の上送信ください。

① FAX申込書

WEBでお申込みの場合は、本画面を入力の上、下部の「申込」ボタンからご依頼ください。

NAA東京  
1312開催  
2017/08/09

●お申込み車両

開催回
1312
出品番号
3033
年式
25
車名
DAYZ

2

②「不在後商談申込書」の印刷画面が表示されます。画面右上の印刷ボタンをクリックします。

③印刷した申込書に必要事項を入力し、事務局までFAXします。

NAA事務局より、お電話させていただきます。

NAA会員様用

NAA東京不在後商談申込書 Ver.1

第 3000 回 2025年 08 月 11 日

不在後商談ご利用にあたって

※後商談落札車は、原則ノークレームです。

※後商談成立後は、双方ともキャンセルはできません。

※後商談申し込み金額は、最終応札価格＋20千円からです。

※出品店の成約希望価格をお伝えした後、10分間以内に回答が無い場合は、次の方に後商談の権利が移りますのでご了承ください。

※後商談落札では、落札料の他に別途手数料がかかります。

不在後商談落札料(税別) 19,000 円

●下記、太枠内をご記入ください。

商談順位	出品番号	車 名	商談価格
	3004	DAYZ ROOX	千円

貴 社 名

会員 No. (株) 日産ユーズドカーセンター

※貴社名は、ゴム印を押してください。

## 12-1 パスワードの変更方法

◆PC・スマートフォンとフィーチャーフォンのパスワード変更が行えます

1

①メニューバーの「設定」を選択し、「パスワード設定」をクリックします。



2

②「PC・スマートフォン版Na@bidパスワード変更」画面のパスワード変更欄に新しいパスワードを2回入力し「登録」ボタンをクリックして下さい。

※パスワードは、半角英数字8文字で入力して下さい。

PC・スマートフォン版Na@bidパスワード変更

新しいパスワードを入力してください  
※最初と2文字目が同じで設定してください

もう一度新しいパスワードを入力してください  
(入力確認)

登録

フィーチャーフォン版Na@bidパスワード変更

管理NO.	メールアドレス	
01	1. 未設定	設定
	2. 未設定	
02	1. 未設定	設定
	2. 未設定	
03	1. 未設定	設定
	2. 未設定	

3

③「フィーチャーフォン版Na@bidパスワード変更」画面で「編集」をクリックします。パスワード変更画面が表示されます。新しいパスワードを2回入力し「登録」ボタンをクリックして下さい。

※パスワードは、半角英数字8文字で入力して下さい。

PC・スマートフォン版Na@bidパスワード変更

新しいパスワードを入力してください  
※最初と2文字目が同じで設定してください

もう一度新しいパスワードを入力してください  
(入力確認)

登録

フィーチャーフォン版Na@bidパスワード変更

管理NO.	メールアドレス	
01	1. NAA.CO.JP	編集
	2. 未設定	
02	1. 未設定	設定
	2. 未設定	
03	1. 未設定	設定
	2. 未設定	

フィーチャーフォンパスワード変更画面

③ 新しいパスワードを入力してください  
半角英数字8桁までで設定してください

もう一度新しいパスワードを入力してください  
(入力確認)

登録



## 12-2 パスワードを再発行する

1

①ナビットログインページの「パスワード再発行」をクリックします。

2

②ナビットのパスワード再発行申込画面が表示されます。

③「会員ID」「登録済メールアドレス」を入力します。

④「送信」ボタンをクリックします。パスワードをメールにて送信致します。