
NAAインターネットサービス

Na@bid

【操作マニュアル】 スマートフォン版

NAA NISSAN
AUTO
AUCTION

目次

●ナビットご使用前に	
1-1 ナビットの動作環境チェック	P3
1-2 お試し入会案内 ナビットの仮パスワードを発行する	P4
●ナビットにログイン/設定	
2-1 ナビットログインページ	P5
2-2 ログインする/ログアウトする	P6
2-3 スマートフォン用メールアドレス設定とその他設	P7
●ナビットTOPページについて	
3-1 ナビットTOPページの機能説明①②③④	P8～P11
●出品車を検索する	
4-1 車種別検索①②③④⑤⑥	P12～P17
4-2 その他の検索方法①②③④	P18～P21
●相場を検索する	
5-1 過去の落札結果を調べる①②③④⑤	P22～P26
●マイオクについて	
6-1 ウォッチリストA/Bを登録し、登録した車両を見る	P27
6-2 アラートの設定と登録方法①②	P28～P29
6-3 自社出品・自社落札リストの表示方法	P30
6-4 入札リストの表示方法	P31
6-5 書類・名変状況の確認について	P32
6-6 NAA輸送の輸送料金概算を調べる	P33
●ナビットでセリに参加する	
7-1 NAA LIVEからセリに参加する①LIVEの入口	P34
7-1 NAA LIVEからセリに参加する②セリ画面の動き	P35
7-1 NAA LIVEからセリに参加する③セリ画面の動きと応札方法	P36
●ナビットで指値応札する	
7-2 指値の登録をする①②	P37～P38
7-3 指値価格の変更と取消し①②	P39～P40
7-4 指値応札した車両にリスト訂正が入った場合①②	P41～P42
●Na@速決掲載車の検索と落札	
8-1 Na@速決掲載車を落札する	P43
●NAAに再出品/速決に掲載する	
9-1 流札車を次週に再出品及びNa@速決に掲載する①②	P44～P45
●パスワード管理	
10-1 パスワードの変更方法	P46
10-2 パスワードを再発行する	P47

1-1 ナビットの動作環境チェック

◆ナビットをご利用になる前に、ナビットが正常に作動するか動作環境チェックを必ず行って下さい。

1

①ナビットログインページの「動作環境チェック」をタッチします。



2

②画面を下にスクロールさせます。

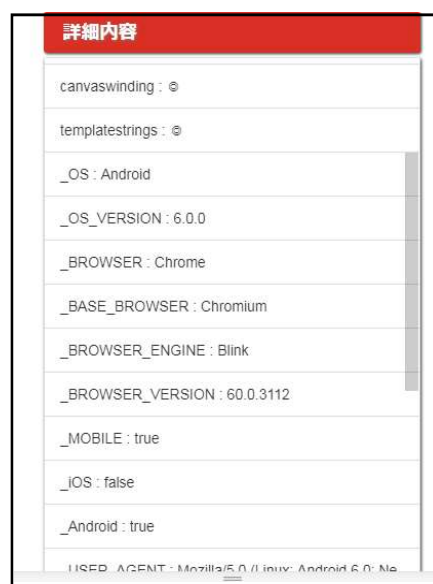
③チェック結果をご確認下さい。

■ チェック結果

お客様の環境で利用可能です。

④「PDFについて」の「このファイル」をタッチし
ファイルが正常に閲覧可能かご確認下さい
閲覧出来ない場合は、Adobe Acrobat Readerを
ダウンロードして下さい。

iPhoneの場合はOS:iOS (……) と出ます。



この画面が表示されます

こちらの文字が表示されていたら
当サイトの印刷機能がご利用になります

1-2 お試し入会案内 ナビットの仮パスワードを発行する

◆ナビットのお試し入会仮パスワード発行は、お一人様1回のみの発行で30日間の有効期限となります。

1

①ナビットログインページの「お試し入会案内」をタッチします。

①

2

②ナビットの仮パスワード発行申込画面が表示されます。

③必要事項を入力後、利用規約を一読の上、「規約に同意する」にチェックをいれます。

④画面下側の「お試しパスワードを発行する」をタッチします。

⑤メールにて「お試しパスワード」を発行致します。

新たに参加する方 ②

注意事項をご一読後、下記項目を全て入力し、規約に同意の上「お試しパスワード発行」ボタンを押してください。

30日間閲覧可能な「お試しパスワード」を、入力されたメールアドレスに送信します。(24時間発行可)

会員ID(POS番号7桁)

NAA登録済電話番号(本社または拠点)

担当者氏名

メールアドレス

【注意事項】

- ★登録されている会員IDと電話番号に相違がある場合、メールは送信されません
- ★お試しパスワードは、一会員様につき一回のみ発行可能で、メールでの自動発行とさせていただきます。
- ★お試しパスワードは、Na@bidの閲覧のみ可能となっております。指値応札およびライブ応札は利用頂けません。
- ★お試し不要で正式版をすぐにご利用希望の際は、会場に直接ご連絡ください。(営業時間内の対応となります)

東京 045-287-4181
名古屋 0568-71-1123
大阪 06-6349-0151

(受付時間:月～土 9:00～17:00)

- ★お試しパスワードを発行されますと、会場よりNa@bid入会書類一式を送付させていただきます。お早目の入会手続きをお願い致します。
- ★お試しパスワードの有効期間は発行後30日間です。有効期間中に入会手続きをされない場合、パスワードは自動的に無効となります。

◎ 利用規約

5. 入札価格の変更、入札の取り消しについて、事務局は一切関与できません。従って会員自身のパソコン等で入札価格の変更、入札の取り消しを行っていただきます。

第5条 Na@bidでの落札手数料

Na@bidを利用して落札した場合の手数料を以下とします。

Na@bid 応札 (ライブ) 落札手数料
13,000円(税別)

③ ☐ 規約に同意する

④ **お試しパスワードを発行する**

2-1 ナビットログインページ

1

◆ナビットログインページの機能説明

Na@bidとは▼
NAAについて▼
規約・マニュアル・お問合せ▼
ログイン▼
ホーム

1: ナビットメニュー

2: 各会場のインフォメーションがタッチで画像が拡大します

3: インフォメーションもタッチで画像が拡大します

4: ログイン (LOG IN)

5: お試し入会案内

6: パスワード再発行

7: 動作環境チェック

8: フィーチャーフォン (ガラケー) の方はこちら

9: Get Adobe Acrobat Reader

10: RemoteCall

11: Chrome

各会場のインフォメーションが
タッチで画像が拡大します



インフォメーションも
タッチで画像が拡大します



①メニュー

- ・Na@bid: Na@bidのサービス・動作環境チェックパスワード発行などのページです。
- ・NAAについて: NAAの会場案内・入会手続き・AA実績についてのページです。
- ・規約、マニュアル、お問合せ: 規約・マニュアルの掲載とお問合せフォームのページです。
- ・ログイン: Na@bidに参加します。ログインボックスが開きます。
- ・ホーム: 開いていたページを閉じ、ログインページに戻ります

②各会場専用インフォメーションウィンドウ

各会場別のお知らせを掲載。タッチで拡大します。

③インフォメーションウィンドウ

4会場共通のお知らせや重要なお知らせを掲載します

④Na@bidに参加する

ID、パスワードを入力し、ナビットにログインします。

⑤お試し入会案内

Na@bidのお試し入会申込みフォームが表示されます。

⑥パスワード再発行

パスワード再発行の申込みフォームが表示されます。

⑦動作環境チェック

ナビット利用に適したPC・回線環境であるかチェックします。

⑧フィーチャーフォン (ガラケー) の方はこちら

QRコードでナビットサイトにアクセスします。

⑨Get Adobe Acrobat Reader

印刷用のソフトをダウンロードします。

⑩Remote Call

リモートで操作する機能です。

⑪Chrome

ナビット推奨ブラウザのGoogle Chromeをダウンロードします。

⑫カレンダー

NAA・入札会の開催日やイベント、事務局の休業日が確認出来ます。カレンダーをタッチすると拡大表示します。

⑬トピックス

NAAからのお知らせを掲載。

2017年 10月

日	月	火	水	木	金	土
1	2	3	4	5	6	7
8	9	10	11	12	13	14
15	16	17	18	19	20	21
22	23	24	25	26	27	28
29	30	31				

クリックすると拡大表示します

トピックス

新着	重要	内容
NEW	2017/10/01	2
2014/09/11	NAA会員規約書記帳内容訂正	
2017/07/07	7月10日 NAA・入札会	
2015/10/20	NAA輸送一帯地域輸送料金	
2015/02/04	NAA会員規約書記帳内容訂正	

サイトマップ
リンク集
サイトポリシー
プライバシーポリシー
©2017 株式会社 日産ユーロカーセンター
古物営業法認定 神奈川県公安委員会 認証第...

2-2 ログインする/ログアウトする

◆ナビットログインページにID・パスワードを入力し、ログインを行います。

注意：同じID・パスワードでのログインは出来ません。後からログインされた方が優先され先にログインされた方が押し出されます。

1

- ①「Na@bidに参加する」下部「会員ID」「パスワード」を入力し「ログイン」ボタンをタッチします。



2

- ②ナビットTOPページが表示されます。
③ナビットからログアウトする場合は、画面右上の「ログアウト」ボタンをタッチして下さい。ログアウトボタンは常時画面右上に表示されます。

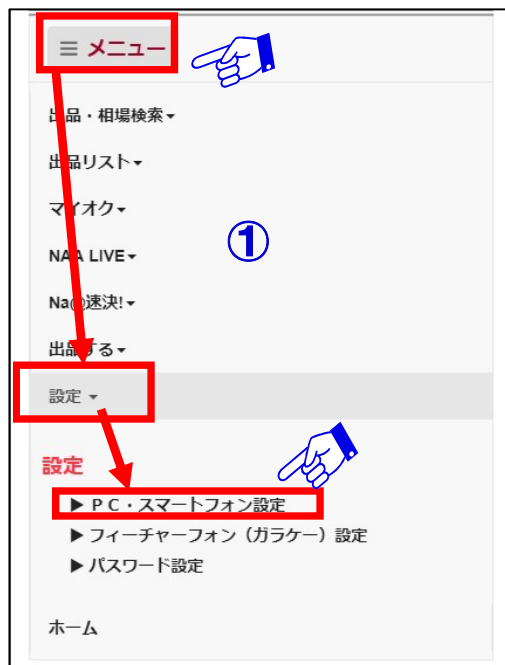


2-3 スマートフォン用メールアドレス設定とその他設定

◆スマートフォンメールアドレスの設定、PC・スマートフォンでの出品一覧表示設定
アラート設定、メール受信設定、応札ボタンクリック音の設定が出来ます。

1

①画面上部メニューの「設定」を選択し、「PC・スマートフォン設定」をタッチします。



2

②メールアドレス2にスマートフォンのメールアドレスを入力してください。

③各種設定後「登録」ボタンをタッチすることで保存されます。

PC・スマートフォン設定

編集したい項目を編集して【登録】ボタンを押してください。
※赤字は入力必須項目となります。

会員ID	1234567
会社名	(株) 日産ユースドカーセンター
出品一覧表示件数設定	<input type="radio"/> 25件表示 <input checked="" type="radio"/> 50件表示 <input type="radio"/> 100件表示
出品一覧表示方法設定	<input type="radio"/> 明細表示 <input checked="" type="radio"/> 画像表示
アラート設定	アラート登録車 <input checked="" type="radio"/> 5台前 <input type="radio"/> 10台前 <input type="radio"/> 20台前 <input type="radio"/> 鳴らさない 自社出品車 <input type="radio"/> 2台前 <input type="radio"/> 10台前 <input type="radio"/> 15台前 <input type="radio"/> 鳴らさない
メールアドレス1	1234@nuc.co.jp
メールアドレス2	
アラートメール受信	<input type="checkbox"/> アドレス1に送る <input type="checkbox"/> アドレス2に送る
アラートメール受信時間	<input checked="" type="radio"/> 10分前 <input type="radio"/> 20分前 <input type="radio"/> 30分前
自社出品メール受信	<input type="checkbox"/> アドレス1に送る <input type="checkbox"/> アドレス2に送る
自社出品メール受信時間	<input checked="" type="radio"/> 10分前 <input type="radio"/> 20分前 <input type="radio"/> 30分前
入札受付・変更メール受信 (アドレス1は必須)	<input checked="" type="checkbox"/> アドレス1に送る <input type="checkbox"/> アドレス2に送る
訂正案内メール受信 (アドレス1は必須)	<input checked="" type="checkbox"/> アドレス1に送る <input type="checkbox"/> アドレス2に送る
落札通知メール受信	<input type="checkbox"/> アドレス1に送る <input type="checkbox"/> アドレス2に送る
リクエストメール受信	<input type="checkbox"/> アドレス1に送る <input type="checkbox"/> アドレス2に送る
登録情報変更メール受信	<input type="checkbox"/> アドレス1に送る <input type="checkbox"/> アドレス2に送る
ワンモアチャンスメール受信	<input type="checkbox"/> アドレス1に送る <input type="checkbox"/> アドレス2に送る
各種案内メール受信	<input type="checkbox"/> アドレス1に送る <input type="checkbox"/> アドレス2に送る
速決メール受信	<input checked="" type="checkbox"/> アドレス1に送る <input type="checkbox"/> アドレス2に送る
LIVE設定	応札ボタンクリック音 <input checked="" type="radio"/> 鳴らす <input type="radio"/> 鳴らさない
担当者氏名	
担当者携帯電話	

③ 登録

3-1 ナビットTOPページの機能説明①

◆メニューはどの画面でも表示されます。

1

ようこそ (株) 日産ユーストカーセンター 様

JPN ENG 価格ON ログアウト

2017/08/22 18:16:54

① Na@bid

③ ④

⑤

⑥

⑦

⑧

⑨

⑩

⑪

⑫

⑬

⑭

⑮

⑯

⑰

⑱

⑲

⑳

㉑

㉒

㉓

㉔

㉕

㉖

㉗

㉘

㉙

㉚

㉛

㉜

㉝

㉞

㉟

㊱

㊲

㊳

㊴

㊵

㊶

㊷

㊸

㊹

㊺

㊻

㊼

㊽

㊾

㊿

㋀

㋁

㋂

㋃

㋄

㋅

㋆

㋇

㋈

㋉

㋊

㋋

㋌

㋍

㋎

㋏

㋐

㋑

㋒

㋓

㋔

㋕

㋖

㋗

㋘

㋙

㋚

㋛

㋜

㋝

㋞

㋟

㋠

㋡

㋢

㋣

㋤

㋥

㋦

㋧

㋨

㋩

㋪

㋫

㋬

㋭

㋮

㋯

㋰

㋱

㋲

㋳

㋴

㋵

㋶

㋷

㋸

㋹

㋺

㋻

㋼

㋽

㋾

㋿

㌀

㌁

㌂

㌃

㌄

㌅

㌆

㌇

㌈

㌉

㌊

㌋

㌌

㌍

㌎

㌏

㌐

㌑

㌒

㌓

㌔

㌕

㌖

㌗

㌘

㌙

㌚

㌛

㌜

㌝

㌞

㌟

㌠

㌡

㌢

㌣

㌤

㌥

㌦

㌧

㌨

㌩

㌪

㌫

㌬

㌭

㌮

㌯

㌰

㌱

㌲

㌳

㌴

㌵

㌶

㌷

㌸

㌹

㌺

㌻

㌼

㌽

㌾

㌿

㍀

㍁

㍂

㍃

㍄

㍅

㍆

㍇

㍈

㍉

㍊

㍋

㍌

㍍

㍎

㍏

㍐

㍑

㍒

㍓

㍔

㍕

㍖

㍗

㍘

㍙

㍚

㍛

㍜

㍝

㍞

㍟

㍠

㍡

㍢

㍣

㍤

㍥

㍦

㍧

㍨

㍩

㍪

㍫

㍬

㍭

㍮

㍯

㍰

㞀

㞁

㞂

㞃

㞄

㞅

㞆

㞇

㞈

㞉

㞊

㞋

㞌

㞍

㞎

㞏

㞐

㞑

㞒

㞓

㞔

㞕

㞖

㞗

㞘

㞙

㞚

㞛

㞜

㞝

㞞

㞟

㞠

㞡

㞢

㞣

㞤

㞥

㞦

㞧

㞨

㞩

㞪

㞫

㞬

㞭

㞮

㞯

㞰

㞱

㞲

㞳

㞴

㞵

㞶

㞷

㞸

㞹

㞺

㞻

㞼

㞽

㞾

㞿

㟀

㟁

㟂

㟃

㟄

㟅

㟆

㟇

㟈

㟉

㟊

㟋

㟌

㟍

㟎

㟏

㟐

㟑

㟒

㟓

㟔

㟕

㟖

㟗

㟘

㟙

㟚

㟛

㟜

㟝

㟞

㟟

㟠

㟡

㟢

㟣

㟤

㟥

㟦

㟧

㟨

㟩

㟪

㟫

㟬

㟭

㟮

㟯

㟰

㟱

㟲

㟳

㟴

㟵

㟶

㟷

㟸

㟹

㟺

㟻

㟼

㟽

㟾

㟿

㠀

㠁

㠂

㠃

㠄

㠅

㠆

㠇

㠈

㠉

㠊

㠋

㠌

㠍

㠎

㠏

㠐

㠑

㠒

㠓

㠔

㠕

㠖

㠗

㠘

㠙

㠚

㠛

㠜

㠝

㠞

㠟

㠠

㠡

㠢

㠣

㠤

㠥

㠦

㠧

㠨

㠩

㠪

㠫

㠬

㠭

㠮

㠯

㠰

㠱

㠲

㠳

㠴

㠵

㠶

㠷

㠸

㠹

㠺

㠻

㠼

㠽

㠾

㠿

㡀

㡁

㡂

㡃

㡄

㡅

㡆

㡇

㡈

㡉

㡊

㡋

㡌

㡍

㡎

㡏

㡐

㡑

㡒

㡓

㡔

㡕

㡖

㡗

㡘

㡙

㡚

㡛

㡜

㡝

㡞

㡟

㡠

㡡

㡢

㡣

㡤

㡥

㡦

㡧

㡨

㡩

㡪

㡫

㡬

㡭

㡮

㡯

㡰

㡱

㡲

㡳

㡴

㡵

㡶

㡷

㡸

㡹

㡺

㡻

㡼

㡽

㡾

㡿

㢀

㢁

㢂

㢃

㢄

㢅

㢆

㢇

㢈

㢉

㢊

㢋

㢌

㢍

㢎

㢏

㢐

㢑

㢒

㢓

㢔

㢕

㢖

㢗

㢘

㢙

㢚

㢛

㢜

㢝

㢞

㢟

㢠

㢡

㢢

㢣

㢤

㢥

㢦

㢧

㢨

㢩

㢪

㢫

㢬

㢭

㢮

㢯

㢰

㢱

㢲

㢳

㢴

㢵

㢶

㢷

㢸

㢹

㢺

㢻

㢼

㢽

㢾

㢿

㣀

㣁

㣂

㣃

㣄

㣅

㣆

㣇

㣈

㣉

㣊

㣋

㣌

㣍

㣎

㣏

㣐

㣑

㣒

㣓

㣔

㣕

㣖

㣗

㣘

㣙

㣚

㣛

㣜

㣝

㣞

㣟

㣠

㣡

㣢

㣣

㣤

㣥

㣦

㣧

㣨

㣩

㣪

㣫

㣬

㣭

㣮

㣯

㣰

㣱

㣲

㣳

㣴

㣵

㣶

㣷

㣸

㣹

㣺

㣻

㣼

㣽

㣾

㣿

㤀

㤁

㤂

㤃

㤄

㤅

㤆

㤇

㤈

㤉

㤊

㤋

㤌

㤍

㤎

㤏

㤐

㤑

㤒

㤓

㤔

㤕

㤖

㤗

㤘

㤙

㤚

㤛

㤜

㤝

㤞

㤟

㤠

㤡

㤢

㤣

㤤

㤥

㤦

㤧

㤨

㤩

㤪

㤫

㤬

㤭

㤮

㤯

㤰

㤱

㤲

㤳

㤴

㤵

㤶

㤷

㤸

㤹

㤺

㤻

㤼

㤽

㤾

㤿

㥀

㥁

㥂

㥃

㥄

㥅

㥆

㥇

㥈

㥉

㥊

㥋

㥌

㥍

㥎

㥏

㥐

㥑

㥒

㥓

㥔

㥕

㥖

㥗

㥘

㥙

㥚

㥛

㥜

㥝

㥞

㥟

㥠

㥡

㥢

㥣

㥤

㥥

㥦

㥧

㥨

㥩

㥪

㥫

㥬

㥭

㥮

㥯

㥰

㥱

㥲

㥳

㥴

㥵

㥶

㥷

㥸

㥹

㥺

㥻

㥼

㥽

㥾

㥿

㦀

㦁

㦂

㦃

㦄

㦅

㦆

㦇

㦈

㦉

㦊

㦋

㦌

㦍

㦎

㦏

㦐

㦑

㦒

㦓

㦔

㦕

㦖

㦗

㦘

㦙

㦚

㦛

㦜

㦝

㦞

㦟

㦠

㦡

㦢

㦣

㦤

㦥

㦦

㦧

㦨

㦩

㦪

㦫

㦬

㦭

㦮

㦯

㦰

㦱

㦲

㦳

㦴

㦵

㦶

㦷

㦸

㦹

㦺

㦻

㦼

㦽

㦾

㦿

㧀

㧁

㧂

㧃

㧄

㧅

㧆

㧇

㧈

㧉

㧊

㧋

㧌

㧍

㧎

㧏

㧐

㧑

㧒

㧓

㧔

㧕

㧖

㧗

㧘

㧙

㧚

㧛

㧜

㧝

㧞

㧟

㧠

㧡

㧢

㧣

㧤

㧥

㧦

㧧

㧨

㧩

㧪

㧫

㧬

㧭

㧮

㧯

㧰

㧱

㧲

㧳

㧴

㧵

㧶

㧷

㧸

㧹

㧺

㧻

㧼

㧽

㧾

㧿

㨀

㨁

㨂

㨃

㨄

㨅

㨆

㨇

㨈

㨉

㨊

㨋

㨌

㨍

㨎

㨏

㨐

㨑

㨒

㨓

㨔

㨕

㨖

㨗

㨘

㨙

㨚

㨛

㨜

㨝

㨞

㨟

㨠

㨡

㨢

㨣

㨤

㨥

㨦

㨧

㨨

㨩

㨪

㨫

㨬

㨭

㨮

㨯

㨰

㨱

㨲

㨳

㨴

㨵

㨶

㨷

㨸

㨹

㨺

㨻

㨼

㨽

㨾

㨿

㩀

㩁

㩂

㩃

㩄

㩅

㩆

㩇

㩈

㩉

㩊

㩋

㩌

㩍

㩎

㩏

㩐

㩑

㩒

㩓

㩔

㩕

㩖

㩗

㩘

㩙

㩚

㩛

㩜

㩝

㩞

㩟

㩠

㩡

㩢

㩣

㩤

㩥

㩦

㩧

㩨

㩩

㩪

㩫

㩬

㩭

㩮

㩯

㩰

㩱

㩲

㩳

㩴

㩵

㩶

㩷

㩸

㩹

㩺

㩻

㩼

㩽

㩾

㩿

㪀

㪁

㪂

㪃

㪄

㪅

㪆

㪇

㪈

㪉

㪊

㪋

㪌

㪍

㪎

㪏

㪐

㪑

㪒

㪓

㪔

㪕

㪖

㪗

㪘

㪙

㪚

㪛

㪜

㪝

㪞

㪟

㪠

㪡

㪢

㪣

㪤

㪥

㪦

㪧

㪨

㪩

㪪

㪫

㪬

㪭

㪮

㪯

㪰

㪱

㪲

㪳

㪴

㪵

㪶

㪷

㪸

㪹

㪺

㪻

㪼

㪽

㪾

㪿

㫀

㫁

㫂

㫃

㫄

㫅

㫆

㫇

㫈

㫉

㫊

㫋

㫌

㫍

㫎

㫏

㫐

㫑

㫒

㫓

㫔

㫕

㫖

㫗

㫘

㫙

㫚

㫛

㫜

㫝

㫞

㫟

㫠

㫡

㫢

㫣

㫤

㫥

㫦

㫧

㫨

㫩

㫪

㫫

㫬

㫭

㫮

㫯

㫰

㫱

㫲

㫳

㫴

㫵

㫶

㫷

㫸

㫹

㫺

㫻

㫼

㫽

㫾

㫿

㬀

㬁

㬂

㬃

㬄

㬅

㬆

㬇

㬈

㬉

㬊

㬋

㬌

㬍

㬎

㬏

㬐

㬑

㬒

㬓

㬔

㬕

㬖

㬗

㬘

㬙

㬚

㬛

㬜

㬝

㬞

㬟

㬠

㬡

㬢

㬣

㬤

㬥

㬦

㬧

㬨

㬩

㬪

㬫

㬬

㬭

㬮

㬯

㬰

㬱

㬲

㬳

㬴

㬵

㬶

㬷

㬸

㬹

㬺

㬻

㬼

㬽

㬾

㬿

㭀

㭁

㭂

㭃

㭄

㭅

㭆

㭇

㭈

㭉

㭊

㭋

㭌

㭍

㭎

㭏

㭐

㭑

㭒

㭓

㭔

㭕

㭖

㭗

㭘

㭙

㭚

㭛

㭜

㭝

㭞

㭟

㭠

㭡

㭢

㭣

㭤

㭥

㭦

㭧

㭨

㭩

㭪

㭫

㭬

㭭

㭮

㭯

㭰

㭱

㭲

㭳

㭴

㭵

㭶

㭷

㭸

㭹

㭺

㭻

㭼

㭽

㭾

㭿

㮀

㮁

㮂

㮃

㮄

㮅

㮆

㮇

㮈

㮉

㮊

㮋

㮌

㮍

㮎

㮏

㮐

㮑

㮒

㮓

㮔

㮕

㮖

㮗

㮘

㮙

㮚

㮛

㮜

㮝

㮞

㮟

㮠

㮡

㮢

㮣

㮤

㮥

㮦

㮧

㮨

㮩

㮪

㮫

㮬

㮭

㮮

㮯

㮰

㮱

㮲

㮳

㮴

㮵

㮶

㮷

㮸

㮹

㮺

㮻

㮼

㮽

㮾

㮿

㯀

㯁

㯂

㯃

㯄

㯅

㯆

㯇

㯈

㯉

㯊

㯋

㯌

㯍

㯎

㯏

㯐

㯑

㯒

㯓

㯔

㯕

㯖

㯗

㯘

㯙

㯚

㯛

㯜

㯝

㯞

㯟

㯠

㯡

㯢</

3-1 ナビットTOPページの機能説明②

◆かんたん検索では、ご利用頻度の高い4つの機能ボタンを大きく配置させました。

2

【機能説明】

⑳車名から検索する・・・車種別検索ページを表示します。

※：その他の車種検索方法はメニューバーの
出品・相場検索に格納されています。

②① 出品番号検索する・・・出品番号検索ページを表示します。

②② **L I V Eに参加する**・・・会場を選択し、L I V E画面を表示します。

②③ Na@速決で買う・・・Na@速決に掲載されている車両一覧を表示します。

②④ **ウォッチリストA/B**・・・画面をタッチするとウォッチリストに登録した車両一覧を表示します。

⑤ **アラートリスト**・・・画面をタッチするとアラートリストに登録した車両一覧を表示します。

②⑥トピックス・・・NAAからのお知らせを掲載します。

⑦お気に入り検索該当車・・・登録条件に該当する車両の出品台数を表示します。また、「一覧画面」をタッチで「お気に入り条件検索」ページを表示します。

②⑧最近見た車両・・・最近見た車両を10台まで表示します。

⑳ **カレンダー**・・・NAA/入札会の開催回とイベント・事務局休業日を
表示します。

③⑩操作マニュアル他・・・操作マニュアル・O&A・各種申込書を表示します。



「一覧画面」タッチで
「お気に入り条件検索」画面が
表示されます。



タッチすると「車種詳細」が表示されます。



3-1 ナビットTOPページの機能説明③

◆トピックス・・・NAAからのお知らせを掲載します。

3

③1 ナビットTOPページのトピックスをタッチします。

平成25 ノート DBA-E12 RCB X DiG-S アクション 検3001 24千km A/T	平成26 モ DBA-MG33S 4.5BB S 検 24千km IAT	平成27 DAYZ DBA-B21W 3.5BB ハイウェイスター G 9-8 検3007 13千km IAT
ウォッチリストA 1台	ウォッチリストB 1台	アラートリスト 1台

トピックス	
新着 重要	内容
NEW	2017/08/13 会員
NEW	2017/08/03 テスト
	2017/07/13 両方 ③1 
	2017/04/05 NAA・入札会会員規約改定
	2017/02/14 平成29年度「Na@bid」年会費

4

③2 トピックスの詳細内容が表示されます。

③3 画面のトピックス表示以外の部分をタッチしますと
詳細内容が閉じます。

NAA・入札会会員規約改定	
③2	NAA・入札会の会員規約を一部改訂(追記)致しました。

3-1 ナビットTOPページの機能説明④

◆カレンダー・・・N A Aの開催日程を掲載します。

1

- ①ナビットTOPページを下に画面スクロールしカレンダーをタッチします。
- ②カレンダーが拡大表示されます。

2

- ③各会場の期限一覧の会場名をタッチしますと、搬出・クレーム・書類提出期限が確認出来ます。
④カレンダー上の会場名をタッチしますと「日付」「会場名」「開催回」が表示されます。
⑤カレンダー上の会場名にイベント開催の場合は、色分け表示されます。

[illegible]

注1) 名古屋=名古、東京入札会=東入、名古屋入札会
=名入、大阪入札会=大入と標示。

注2) イベント開催、Bigイベント開催

操作マニュアル

Q&A

規約

申込用紙

リンク集
は持ち合わせ

©2017 株式会社 日産ユーズドカーセンター

古物営業法認定 神奈川県公安委員会 認証第

452765301105号

4-1 車種別検索①

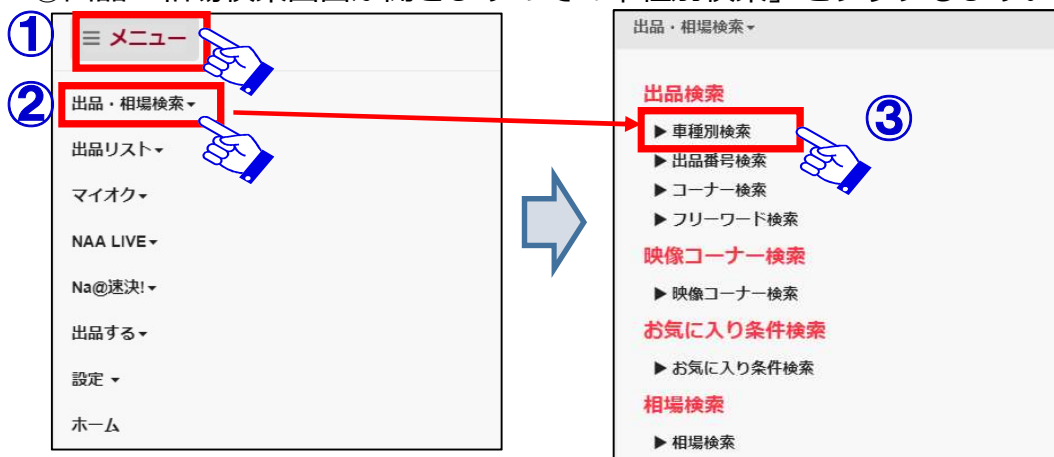
◆会場・メーカー・車名・型式・グレード等で出品車を検索する。

1

- ①画面上部メニューボタンをタッチしますとメニュー画面が開きます。
②「出品・相場検索」をタッチします。

2

- ③出品・相場検索画面が開きますので「車種別検索」をタッチします。



3

- ④「車種別検索」画面が開きます。画面を下にスクロールしながら、会場・メーカー・車種・型式・グレード・年式・走行を選択し、画面右上「この条件で検索」赤ボタンで「検索結果車種一覧」を表示します。 ※画面の説明は次ページ参照。

4-1 車種別検索②

◆車種別検索方法

1

- ①画面を下部にスクロールさせ条件を指定し検索します。
- ②検索条件を複数選択可能です。
- ③会場⇒④メーカー⇒⑤車種の順で条件を選択します。

[条件保存ページへ](#)

お気に入り条件検索
の「条件を保存」ページで
お気に入り条件として
保存出来ます。

[条件全クリア](#)

検索を最初からやり直す
には、「条件全クリア」
ボタンをタッチします。

[③会場](#)

会場を選択します。

[④メーカー](#)

メーカーを選択します。

[⑤車種](#)

車種を選択します。

The screenshot shows a mobile app interface for searching cars. At the top, there's a '車種別検索' (Vehicle Type Search) header. Below it, a red bar contains '検索条件' (Search Conditions) and a close button. Two buttons are visible: '条件保存ページへ' (To Condition Save Page) and '条件全クリア' (Clear All Conditions). A red box indicates '35台 この条件で検索' (35 vehicles found with these conditions). The main section has three expandable filters: '会場' (Venue) with a blue circle ③, 'メーカー' (Manufacturer) with a blue circle ④, and '車種' (Vehicle Type) with a blue circle ⑤. A large blue arrow points downwards, indicating scrolling. The '会場' filter shows options like '全て' (All), 'NAA東京', 'NAA名古屋', 'NAA大阪', 'NAA福岡', '入札会名古屋', and '入札会大阪'. The 'メーカー' filter shows 'ニッサン' (Nissan) selected, with other options like 'トヨタ', '三菱', 'ホンダ', 'マツダ', 'スバル', and 'スズキ'. The '車種' filter shows 'トラック' (Truck) selected, with other options like 'シユーク', 'ピックアップ', 'バン', and 'デュリス'.

検索条件画面を閉じます。

[この条件で検索](#)

「検索結果車種一覧」を表示。

各項目別に条件クリアが出来ます。
但し、対象の条件よりも
画面下部以降の検索条件もクリア
されます。

4-1 車種別検索③

◆会場・メーカー・車名・型式・グレード等で出品車を検索する。

2

⑥型式⇒⑦グレード⇒⑨年式⇒⑩走行を選択します。

⑪「この条件で検索」ボタンをタッチし「検索結果車種一覧」を表示させます。

⑫より詳細の条件で検索する場合は「詳細条件」ボタンをタッチします。

⑥型式
型式を選択します。

⑦グレード
グレードを選択します。

⑧選択中車種一覧
選択された車種が表示され
タッチすることで
削除が可能です。

条件保存ページへ
お気に入り条件検索
の「条件を保存」ページで
お気に入り条件として
保存出来ます。

条件全クリア
検索を最初からやり直す
には、「条件全クリア」
ボタンをタッチします。

⑫詳細条件
タッチしますと
より細かい条件検索が
可能です。
次ページ参照

⑨年式
スクロールし年式を
選択して下さい。
左右のスクロールバーで
も年式選択可能です。

⑩走行
スクロールし走行距離を
選択して下さい。
左右のスクロールバーで
も走行距離選択可能です。

⑪この条件で検索
「検索結果車種一覧」を表示。

4-1 車種別検索④

3

⑫画面最下部の「詳細条件」をタッチします。より詳しい検索項目が表示されます。

⑬外装色・⑭評価・⑮スタート金額・⑯排気量・⑰コーナー・⑱シフト・⑲燃料・⑳車検
㉑書類・㉒車歴・㉓ボディタイプ・㉔装備を選択します。

㉕「この条件で検索」ボタンをタッチし「検索結果車種一覧」を表示させます。

㉖設定条件で「お気に入り検索」に登録したい場合は「条件保存ページ」ボタンでお気に入り条件画面に移動し登録出来ます。

⑫ 詳細条件

⑬ 外装
外装色を15種類選択可能です。

⑭ 評価点
評価点を選択します。左右のスクロールバーでも選択可能です。

⑮ スタート
スタート金額を選択します。左右のスクロールバーでも選択可能です。

⑯ 排気
排気量を選択します。左右のスクロールバーでも選択可能です。

⑰ コーナー
コーナーを選択します。

⑱ シフト
シフトAT・MTを選択します。

⑲ 燃料
G・D・EVを選択します。

⑳ 車検
車検あり・なしを選択します。

㉑ 書類
指定なし・保証書・ステッカーを選択します。

㉒ 車歴
営業車・レンタUPを選択します。

㉓ タイプ
ボディタイプを選択します。

㉔ 装備
装備を選択します。

㉕ この条件で検索
「検索結果車種一覧」を表示。

㉖ 条件保存ページへ
お気に入り条件検索の「条件を保存」ページでお気に入り条件として保存出来ます。

条件全クリア
検索を最初からやり直すには、「条件全クリア」ボタンをタッチします。

4-1 車種別検索⑤

4

②⑧検索した車両が「検索結果車種一覧」で表示されます。

②⑨「検索結果車種一覧」で表示された車両をタッチしますと「車両詳細」が表示されます。

③⑩画面を右側にスクロールさせ右側画面が確認出来ます。

The screenshot displays the Na@bid search results page. On the left, there's a sidebar with search filters (③①, ③②) and a list of search results (③⑤). The main area shows a list of vehicles (③③) with details like year, model, and price. A hand icon (③⑥) points to a specific vehicle entry. To the right, a detailed view of a vehicle (③⑦) is shown, including its specifications and a list of related vehicles (③⑧).

◆明細一覧画面

◆画像一覧画面

③③ 画像一覧 明細一覧

③④ 25件表示 50件表示 100件表示 50件表示

③⑤ 1 / 1 ページ

③⑥

③⑦ 並び替え 評価点 昇順 降順 フィルター

③⑧

型式	エンジン	排気量	シフト	走行千km	評価点	装備	入札価格	入札履歴
							希望・速決	最終価格
C25	5B7J1	4.5	AB			PS PW SR	500	18:10
車	2000G					I7B ABS 空		セリ前
	CAT	62				CD AW TV		1234
	5B7J1	4.0	CB			PS PW I7B	0	16:08
	1500G					ABS TV 光		セリ前
	A/T	34						

【機能説明】

- ③①「検索条件」「詳細条件」・・・「検索・詳細条件」の選択項目を開きます。
- ③②「フィルタークリア/並替えクリア」・・・絞り込みしていた内容をクリアします。
- ③③「画像一覧/明細一覧」・・・リストの表示方法を変更します。
- ③④「表示件数」・・・検索した車両表示を「25件/50件/100件」から選択可能です。
- ③⑤「ページの送り戻しボタン」・・・表示ページを前後に移動します。
- ③⑥「ウォッチリスト欄」・・・チェックを入れるとウォッチ/アラート登録が可能です。
- ③⑦「絞り込み・並べ替え」・・・各項目タッチで並べ替え・絞り込みが可能です。

4-1 車種別検索⑥

5

③⑧「検索結果車種一覧」画面で対象車種をタッチしますと「車種詳細」画面が表示されます。

③⑧

車種詳細

③⑨ リストに戻る

NAA東京 A 2020/08/20開催
第2500回 NAA コーナー

会場 東京 名古屋 大阪 福岡

業態 NAA 入札会 速決!

④① 1 / 2

出品番号	年式	車名
1001	17/07	ビエ

評価	外装	内装	所在地
4.5	A	B	

グレード
タイプ-S

トランスミッション	燃料	排気量	シフト
5B737	G	2000	CAT

外装色 (KH3)	内装色 (I)
スパー・ブラック	

走行km	不明	推定km	NOX
62,238			

型式	車台番号
CBA-C25	

車検	登録NO	書類期限

車歴	定員	積載量

保証書	石鹸	冷房

装備	PS	PW	SR	ETB	ABS	革	CD	AV	TV	ナビ

トランスミッション

外車 R料 預託 14,120

※特記事項※

④②

④③ 訂正

車検無し 訂正

④④

リスト登録 ④⑤ Aリスト ④⑥ Bリスト ④⑦ アラート

下見代行 不在商談 状態票 輸送料金
申込 申込 印刷 概算

④⑧

セリ前

スタート価格 280 千円

④⑨

入札価格 0 千円

④⑩

含義規約に同意し入札する

リストに戻る

訂正一覧

せりにて訂正 =>

車検年月 3001 =>

ボンネット1 => P2

抹消

入札した車両を落札した場合、車検付きの車両の登録を抹消してのお返しとなります。別途、抹消登録費用がかかります。

OK

ワンモアチャンス

入札後、流札した車両が再出品や「Na@速決！」に出品された際にメールでお知らせします。
※「NAA→入札会」もしくは「入札会→NAA」のように業態が異なる場合は、メールは送信されません

OK

【機能説明】

③⑨検索結果車種一覧画面に戻ります。

④①「送り戻しボタン」・・・次号車・前号車の車両詳細画面を表示します。

④②「車両状態表」・・・出品車の車両状態表（瑕疵等）を表示します。

④③「車両画像」・・・出品車の外装4枚・内装3枚を表示します。
タッチで画像を拡大します。

④④「訂正」・・・出品車の訂正内容を表示します。「訂正」ボタン
タッチで内容を表示します。

④⑤「Aリスト・Bリスト・アラート」・・・チェックを入れますとウォッチリスト・アラートリストへの登録が出来ます。

④⑥「下見代行申込」・・・下見代行申込フォームを表示します。

④⑦「不在商談申込」・・・後商談の申込みフォームを表示します。

④⑧「状態票印刷」・・・車両状態票の印刷が出来ます。

④⑨「輸送料金概算」・・・NAA輸送の輸送料金概算を計算する画面を表示します。

④⑩「入札価格」・・・「入札価格（指値）」の金額を入力します。

④⑪「会員規約に同意し入札する」・・・入札確定ボタン。入札確定後、
入札抹消ボタンとワンモアチャンスボタンが表示されます。

4-2 その他の検索方法①

◆ 出品番号検索・コーナー検索

1

出品・相場検索

出品検索

- ▶ 車種別検索
- ▶ 出品番号検索 ①
- ▶ コーナー検索 ②
- ▶ フリーワード検索 ③

映像コーナー検索

- ▶ 映像コーナー検索 ④

お気に入り条件検索

- ▶ お気に入り条件検索 ⑤

相場検索

- ▶ 相場検索

- ① **出品番号検索**・・・各会場の出品番号から検索します。
 ② **コーナー検索**・・・各会場のコーナーから検索します。
 ③ **フリーワード検索**・・・業態、会場を選択し、ワード入力で検索します。
 ④ **映像コーナー検索**・・・映像出品コーナーに限定した検索です。
 ⑤ **お気に入り条件検索**・・・事前に登録した車両条件で検索します。

2

「出品番号検索」ボタンタッチで
 以下の画面が表示されますので
 会場・業態を選択し
 対象車の出品番号を入力下さい。

出品番号検索

■会場 東京 名古屋 大阪 福岡

■業態 NAA 入札会 速決!

出品番号 ◀ 1 ▶

表示

会場・業態を指定して出品番号を入力して下さい。

「コーナー検索」で会場を選択
 しますと会場ごとのコーナー検索
 画面が表示されますので右側の表示
 ボタンをタッチしてください。

出品検索

- ▶ 車種別検索
- ▶ 出品番号検索
- ▼ コーナー検索
 - ▶ NAA東京
 - ▶ NAA名古屋
 - ▶ NAA大阪
 - ▶ NAA福岡

NAA東京 コーナー検索
第1313回 2017年08月19日

☐ コーナー詳細

東京 名古屋 大阪 福岡

	コーナー名称	予定時間	ブロック	台数	一覧
1	軽自動車	16:00	3001-3600	5台	表示
2	NAA	16:05	0001-1000	6台	表示
3	映像軽	16:05	3901-4000	6台	表示
4	映像	16:10	4301-5000	6台	表示
5	特選車	16:10	1001-2000	6台	表示
6	商用車	16:13	5001-6000	6台	表示

4-2 その他の検索方法②

◆フリーワード検索

1

出品・相場検索

出品検索

- ▶ 車種別検索 ①
- ▶ 出品番号検索 ②
- ▶ コーナー検索 ③
- ▶ フリーワード検索 ④

映像コーナー検索

- ▶ 映像コーナー検索 ⑤

お気に入り条件検索

- ▶ お気に入り条件検索 ⑥

相場検索

- ▶ 相場検索 ⑦

- ① **出品番号検索**・・・各会場の出品番号から検索します。
- ② **コーナー検索**・・・各会場のコーナーから検索します。
- ③ **フリーワード検索**・・・業態、会場を選択し、ワード入力で検索します。
- ④ **映像コーナー検索**・・・映像出品コーナーに限定した検索です。
- ⑤ **お気に入り条件検索**・・・事前に登録した車両条件で検索します。

2

- ⑥「フリーワード検索」ボタンタッチで以下の画面が表示されます。全会場・全業態が選択済みとなっていますので、必要のない会場をタッチし、チェックを外します。
- ⑦フリーワード入力欄に任意のワードを入力します。
- ⑧「検索」ボタンをタッチし、フリーワードに一致した車種一覧を表示させます。

フリーワード検索

⑥ 検索条件
🔍

- ・ 全角半角、大文字小文字の区別はありません。
- ・ 検索可能な範囲は
重名、グレード、型式、セールスポイント、特記事項、外装系統色※、カラーナンバーです。
- 上記項目を組み合わせて条件を絞ることも出来ます。
入力例： GT-R R35 00
- ※外装系統色について
バ-ル、3D、0D、7カ、7カ、チ、3カバ-、ミドリ、キ、ベ-ジ、1、グレ-、ゴ-ルト、バ-ブ、ル、オレンジ
- ・ 出品票の表記によっては検索にヒットしない場合があります。ご了承下さい。

■会場

⑦

■業態

⑧

☑ 全て

☑ 東京

☑ 名古屋

☑ 大阪

☑ 福岡

☑ 全て

☑ NAA

☑ 入札会

☑ Na@速決！

上記検索項目入力後、検索ボタンを押して下さい

検索

注意：「フリーワード検索」は出品票に記載された文字を検索し、例えばVer.2とVer.Ⅱとの表記方法の違いを識別し同時に検索出来ません。

【検索可能な範囲】

- ・車名
- ・グレード
- ・型式
- ・セールスポイント
- ・特記事項
- ・外装系統色
(カラーナンバー)

4-2 その他の検索方法③

◆お気に入り条件検索

1

出品・相場検索

出品検索

- ▶ 車種別検索
- ▶ 出品番号検索 ①
- ▶ コーナー検索 ②
- ▶ フリーワード検索 ③

映像コーナー検索

- ▶ 映像コーナー検索 ④

お気に入り条件検索

- ▶ お気に入り条件検索 ⑤

相場検索

- ▶ 相場検索

- ① **出品番号検索**・・・各会場の出品番号から検索します。
 ② **コーナー検索**・・・各会場のコーナーから検索します。
 ③ **フリーワード検索**・・・業態、会場を選択し、ワード入力で検索します。
 ④ **映像コーナー検索**・・・映像出品コーナーに限定した検索です。
 ⑤ **お気に入り条件検索**・・・事前に登録した車両条件で検索します。

2

⑥「お気に入り条件検索」ボタンタッチで以下の画面が表示されます。既に登録された車がある場合は⑥のように表示されます。

⑦ **10車種**まで車両の登録が可能です。「登録」ボタンをタッチし、車両の条件設定を行います。

お気に入り条件検索

⑥

リストメール受信 メール送信で出品をお知らせするか設定を行います。

会場・業態 NAA東京

車種 180SX

型式 E-KRPS13, E-KRS13, E-RPS13, E-RS13

年式 1992(H4)以前～2003(H15)

走行(千km) 0～300以上

外装色 白

評価点 R～S

排気量 1500～5000超

シフト MT

燃料 G

車検 あり

出品車該当台数 0台

登録・変更 登録した内容を変更します。

出品検索 登録した車両の出品一覧を表示します。

相場検索 登録した車両の相場を表示します。

条件削除 登録内容を削除します。

⑦

登録

出品検索

- 条件は10件まで登録できます。10件目以降を登録する場合は、不要な条件を削除して下さい。
- リクエストメールの受信をする場合は、「設定」ページでリクエストメール受信先を設定してください。
- イベントオークション時などは、リクエストメールでの通知が遅くなる場合があることをご了承ください。

4-2 お気に入り条件検索③

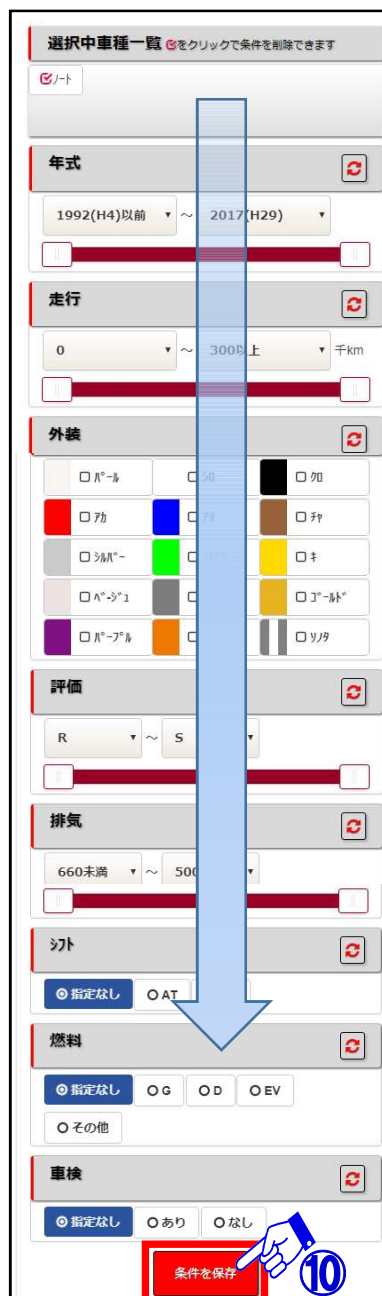
3

⑨車両の条件設定画面が表示されます。詳細条件を設定します。

⑩「条件を保存」をタッチします。

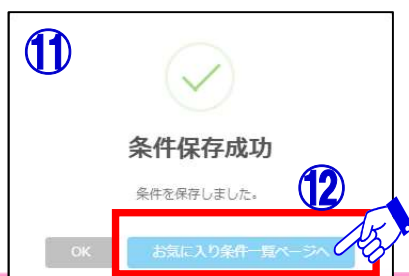


4



⑪「条件を保存」ボタンをタッチすると「条件保存成功」の表示がでます。

⑫「お気に入り条件一覧ページへ」をタッチし、「お気に入り条件検索」画面に戻ります。



5-1 過去の落札結果を調べる①

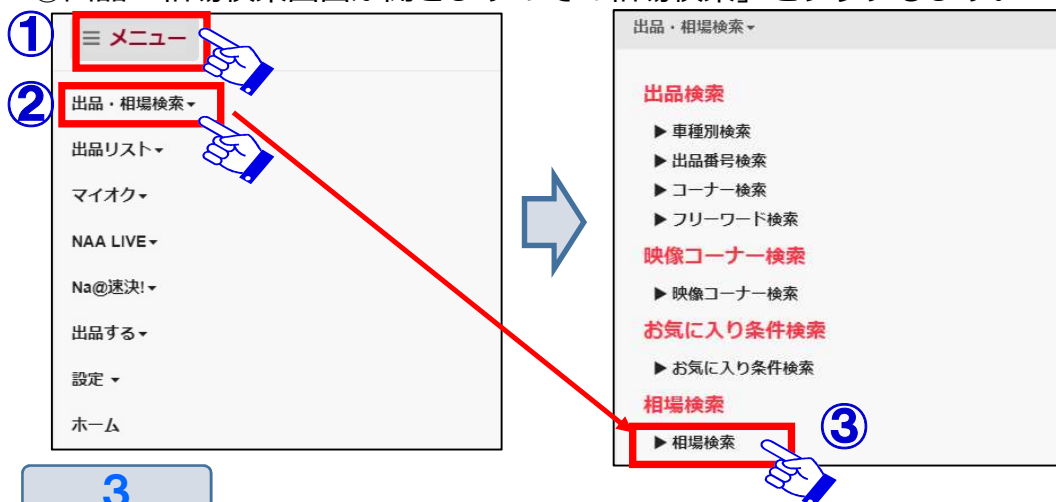
◆「相場検索」・・・相場検索では、過去最大3ヶ月間の落札結果を調べる事が出来ます。

1

- ①画面上部メニューボタンをタッチしますとメニュー画面が開きます。
②「出品・相場検索」をタッチします。

2

- ③出品・相場検索画面が開きますので「相場検索」をタッチします。



3

- ④「相場検索」画面が開きます。画面を下にスクロールしながら、会場・メーカー・車種・型式・グレード・年式・走行を選択し、画面右上「この条件で検索」赤ボタンで「検索結果車種一覧」を表示します。 ※画面の説明は次ページ参照。

5-1 過去の落札結果を調べる②

1

①画面を下部にスクロールさせ条件を指定し検索します。

②検索条件を複数選択可能です。

③会場⇒④メーカー⇒⑤車種の順で条件を選択します。

条件保存ページへ

お気に入り条件検索の「条件を保存」ページでお気に入り条件として保存出来ます。

条件全クリア

検索を最初からやり直すには、「条件全クリア」ボタンをタッチします。

③会場

会場を選択します。

④メーカー

メーカーを選択します。

⑤車種

車種を選択します。

The screenshot shows the search interface with the following elements:

- 相場検索** (Market Search) header.
- 検索条件** (Search Conditions) section with a close button.
- 期間** (Period) section with options: 前回 (Previous), 過去4回 (Past 4), 過去8回 (Past 8), 過去12回 (Past 12).
- 条件保存ページへ** (To Condition Save Page) button.
- 条件全クリア** (Clear All Conditions) button.
- 69台 この条件で検索** (69 units Search with this condition) button.
- 会場** (Venue) section with a refresh button and a circled ③. Options include: 全て (All), NAA東京 (NAA Tokyo), NAA名古屋 (NAA Nagoya), NAA大阪 (NAA Osaka), NAA福岡 (NAA Fukuoka), 入札会名古屋 (Bidding Meeting Nagoya), 入札会大阪 (Bidding Meeting Osaka).
- メーカー** (Manufacturer) section with a refresh button and a circled ④. Options include: ニッサン (Nissan), トヨタ (Toyota), ミツビシ (Mitsubishi), ホンダ (Honda), マツダ (Mazda), スバル (Subaru), スズキ (Suzuki).
- 車種** (Vehicle Type) section with a refresh button and a circled ⑤. Options include: アトス (Atos), シュータ (Shoota), ヒゲ (Hige), ティナ (Tina), デュリス (Duliss).



検索条件画面を閉じます。

この条件で検索

「検索結果車種一覧」を表示。



各項目別に条件クリアが出来ます。但し、対象の条件よりも画面下部以降の検索条件もクリアされます。

5-1 過去の落札結果を調べる③

2

⑥型式⇒⑦グレード⇒⑨年式⇒⑩走行を選択します。

⑪「この条件で検索」ボタンをタッチし「検索結果車種一覧」を表示させます。

⑫より詳細の条件で検索する場合は「詳細条件」ボタンをタッチします。

⑥型式
型式を選択します。

⑦グレード
グレードを選択します。

⑧選択中車種一覧
選択された車種が表示され
クリックすることで
削除が可能です。

条件保存ページへ
お気に入り条件検索
の「条件を保存ページで
お気に入り条件として
保存出来ます。

条件を全クリア
検索を最初からやり直す
には、「条件全クリア」
ボタンをタッチします。

⑫詳細条件
タッチしますと
より細かい条件検索が
可能です。
次ページ参照

⑨年式
スクロールし年式を
選択して下さい。
左右のスクロールバーで
も年式選択可能です。

⑩走行
スクロールし走行距離を
選択して下さい。
左右のスクロールバーで
も走行距離選択可能です。

⑪この条件で検索
「検索結果車種一覧」を表示。

5-1 過去の落札結果を調べる④

3

⑫画面最下部の「詳細条件」をタッチします。より詳しい検索項目が表示されます。

⑬外装色・⑭評価・⑮スタート金額・⑯排気量・⑰コーナー・⑱シフト・⑲燃料・⑳車検
㉑書類・㉒車歴・㉓ボディタイプ・㉔装備を選択します。

㉕「この条件で検索」ボタンをタッチし「検索結果車種一覧」を表示させます。

㉖設定条件で「お気に入り検索」に登録したい場合は「条件保存ページ」ボタンでお気に入り条件画面に移動し登録出来ます。

⑫ 詳細条件
画面最下部の「詳細条件」をタッチします。

⑬ 外装
外装色を15種類選択可能です。

⑭ 評価
評価点を選択します。左右のスクロールバーでも選択可能です。

⑮ スタート
スタート金額を選択します。左右のスクロールバーでも選択可能です。

⑯ 排気
排気量を選択します。左右のスクロールバーでも選択可能です。

⑰ コーナー
コーナーを選択します。

⑱ シフト
⑱シフトAT・MTを選択します。

⑲ 燃料
G・D・EVを選択します。

⑳ 車検
車検あり・なしを選択します。

㉑ 書類
指定なし・保証書・ステッカーを選択します。

㉒ 車歴
営業車・レンタUPを選択します。

㉓ タイプ
ボディタイプを選択します。

㉔ 装備
装備を選択します。

㉕ この条件で検索
「検索結果車種一覧」を表示。

㉖ 条件保存ページへ
お気に入り条件検索の「条件を保存」ページでお気に入り条件として保存出来ます。

条件全クリア
検索を最初からやり直すには、「条件全クリア」ボタンをタッチします。

5-1 過去の落札結果を調べる⑤

4

⑳検索した車両が「検索結果車種一覧」で表示されます。

②⑨ 「検索結果車種一覧」で表示された車両をタッチしますと「車両詳細」が表示されます。

③⑩画面を右側にスクロールさせ右側画面が確認出来ます。



【機能説明】

- ③①「検索条件」「詳細条件」・・・「検索・詳細条件」の選択項目を開きます。
- ③②「フィルタークリア/並替クリア」・・・絞り込みしていた内容をクリアします。
- ③③「画像一覧/明細一覧」・・・リストの表示方法を変更します。
- ③④「表示件数」・・・検索した車両表示を「25件/50件/100件」から選択可能です。
- ③⑤「ページの送り戻しボタン」・・・表示ページを前後に移動します。
- ③⑥「ウォッチリスト欄」・・・チェックを入れるとウォッチ/アラート登録が可能です。
- ③⑦「絞り込み・並べ替え」・・・各項目タッチで並べ替え・絞り込みが可能です。

6-1 ウォッチリストA/Bを登録し、登録した車両を見る

◆「ウォッチリストA/B」・・・検索結果で気になる車両を任意で保存し、一覧表示する機能です。

1

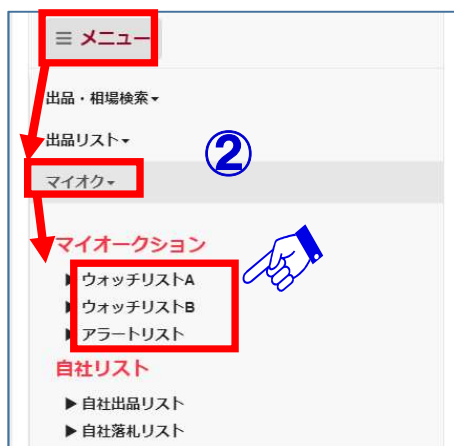
- ①「検索結果車種一覧」画面でウォッチリストに登録したい車両のチェックボックスをタッチしますとリストに登録されます。

①

ウォッチリスト	開催日		出品NO
	開催	会場	
<input checked="" type="checkbox"/> Aリスト	29.07.21		3033
<input type="checkbox"/> Bリスト		NAA	
<input type="checkbox"/> フォト		東京 B	25/06
<input checked="" type="checkbox"/> Aリスト	H29.07.21		3051
<input type="checkbox"/> Bリスト		NAA	
<input type="checkbox"/> フォト		東京 B	27/06
<input type="checkbox"/> Aリスト	H29.07.21		3063
<input checked="" type="checkbox"/> Bリスト		NAA	

2

- ②「ウォッチリストA/B」の表示方法は、メニューの「マイオク」からウォッチリストをタッチするかナビットTOPページ中央のウォッチリストをタッチします。



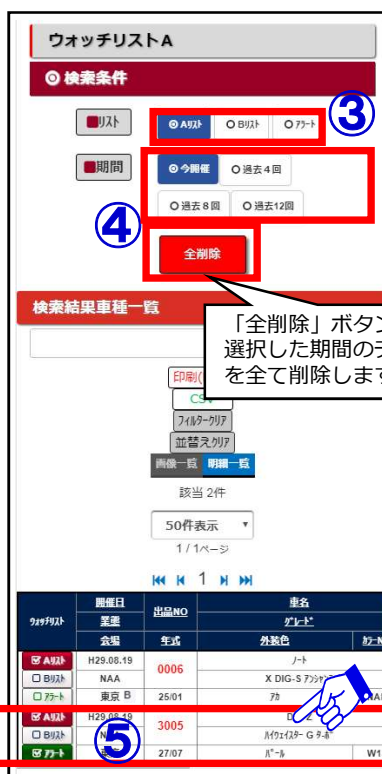
3

- ③ウォッチリストに登録した「検索結果車種一覧」が表示されます。画面上段のAリスト/Bリストボタンをタッチすると表示が切り替わります。

- ④表示期間を「今開催・過去4回・過去8回・過去12回」から選択表示可能です。

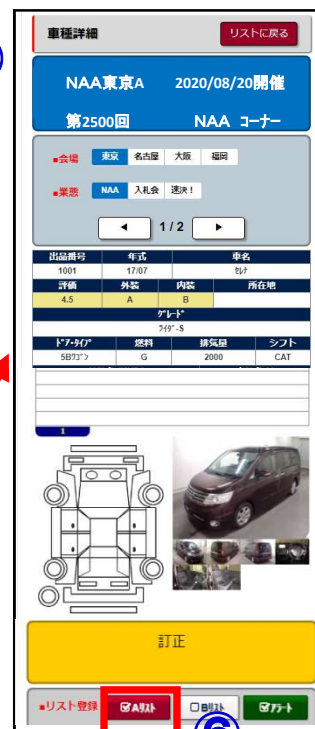
- ⑤車両データをタッチし「車種詳細」の確認が出来ます。

- ⑥車種詳細画面でリストマークが表示されます。



「全削除」ボタン・・・選択した期間のデータを全て削除します。

⑤



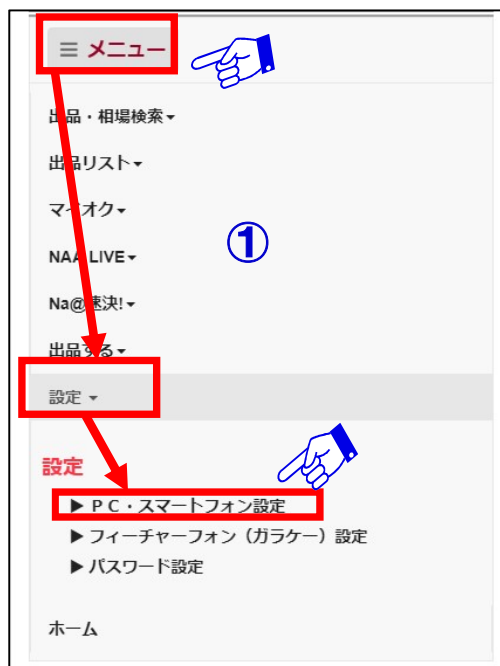
⑥

6-2 アラートの設定と登録方法①

◆「アラート」・・・ナビットでは、事前に設定しておいた車両に対し、セリが近づくとPCからの警告音とお知らせメール送信の2種類のアラート機能があります。

1 ・アラートの設定方法

- ①メニューの「設定」を選択します。
- ②設定内の「PC・スマートフォン設定」をタッチします。



2

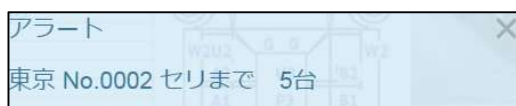
- ③PC・スマートフォン設定画面の「アラート設定」でアラート音のタイミングを設定出来ます。
※アラート登録車と自社出品車に対し、設定された事前お知らせ台数に合わせ、アラート音と画面表示を行います。
- ④アラートメールの受信先と受信時間の設定が出来ます。
※アラート登録車と自社出品車の出品前にメールでお知らせします。

PC・スマートフォン設定

編集したい項目を編集して【登録】ボタンを押してください。
 ※赤字は入力必須項目となります。

会員ID	
会社名	(株) 日産ユーズドカーセンターカーミナル東京
出品一覧表示件数設定	<input type="radio"/> 25件表示 <input checked="" type="radio"/> 50件表示 <input type="radio"/> 100件表示
出品一覧表示方法設定	<input type="radio"/> 明細表示 <input checked="" type="radio"/> 画像表示
アラート設定	アラート登録車
	アラート登録車
アラート設定	アラート登録車
	アラート登録車
メールアドレス1	shiire@nuc.co.jp
メールアドレス2	
アラートメール受信	<input checked="" type="checkbox"/> アドレス1に送る <input type="checkbox"/> アドレス2に送る
アラートメール受信時間	<input checked="" type="radio"/> 10分前 <input type="radio"/> 20分前 <input type="radio"/> 30分前

■全画面で表示されるアラート案内です。



■LIVE画面で対象車になると
各項目で点灯します。



■LIVE画面で上部バーの
会場ボタンが点滅します。



6-2 アラートの設定と登録方法②

3

・アラートリストの登録方法

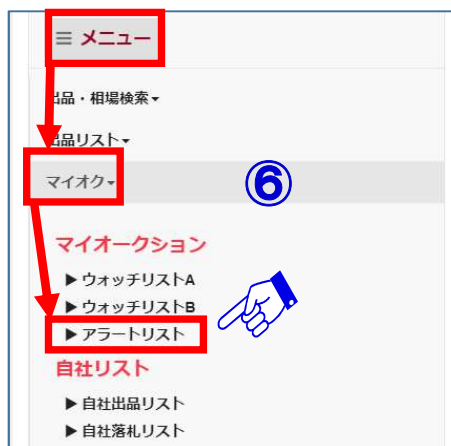
- ⑤「検索結果車種一覧」画面でアラートリストに登録したい車両のチェックボックスをタッチしますとリストに登録されます。

⑤

アラート	開催日	出品NO
登録	会場	年式
<input type="checkbox"/> Aリスト	H29.07.21	
<input type="checkbox"/> Bリスト	NAA	3033
<input checked="" type="checkbox"/> アラート	東京 A	25/06
<input type="checkbox"/> Aリスト	H29.07.21	
<input type="checkbox"/> Bリスト	NAA	3051
<input checked="" type="checkbox"/> アラート	東京 A	27/06
<input type="checkbox"/> Aリスト	H29.07.21	
<input type="checkbox"/> Bリスト	NAA	3063
<input checked="" type="checkbox"/> アラート	東京 A	27/03

4

- ⑥「アラートリスト」の表示方法は、メニューの「マイオク」から「アラートリスト」をタッチするか、ナビットTOPページ中央の「アラートリスト」をタッチします。



5

- ⑦アラートリストに登録した「検索結果車種一覧」が表示されます。画面上側のAリスト/Bリスト/アラートリストボタンをタッチすると表示が切り替わります。

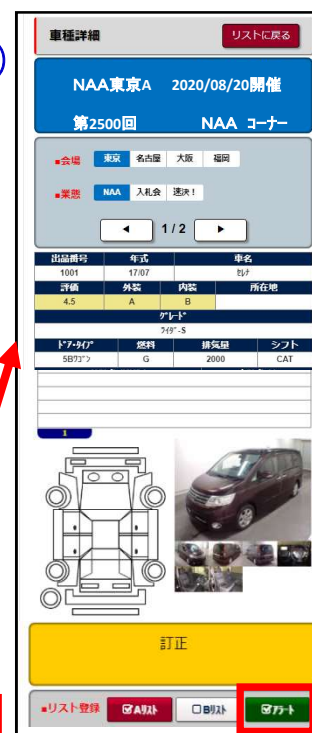
- ⑧表示期間を「今開催・過去4回・過去8回・過去12回」から選択し表示出来ます。

- ⑨車両データをタッチし「車種詳細」の確認が出来ます。

- ⑩車種詳細画面でアラートマークが表示されます。



⑨



⑩

6-3 自社出品・自社落札リストの表示方法

- ◆「自社出品・落札リスト」・・・NAAに出品した自社リスト・自社落札したリストを表示します。
履歴は過去4回・8回・12回分から選択し確認出来ます。

1

- ①メニューの「マイオク」を選択し「自社出品リスト・自社落札リスト」をタッチします。
②「検索条件」が表示されますので、「リスト」が「自社出品・自社落札」である事を確認し「期間」を選択後、「詳細」ボタンをタッチします。

The screenshot shows the app's main menu on the left with 'マイオク' (My Auction) highlighted. Red arrows point from the menu to the search condition screens. The '自社出品リスト' (Self-listed items) screen shows filters for 'リスト' (List) and '期間' (Period), with '自社出品' (Self-listed) and '過去4回' (Past 4 times) selected. The '自社落札リスト' (Self-bid list) screen shows similar filters, with '自社落札' (Self-bid) and '過去4回' (Past 4 times) selected. Both screens have a '詳細' (Details) button highlighted with a red box and a hand icon.

2

- ③自社出品・自社落札リストの「検索結果車種一覧」が表示されます。
④「検索結果車両一覧」から確認したい車両データをタッチします。

The screenshot shows the '検索結果車種一覧' (Search results vehicle type list) screen. It includes filters for '印刷(PDF)', 'CSV', 'フィルタークリア', and '並替えクリア'. A table of search results is displayed with columns for 'リスト' (List), '開催日' (Event date), '出品NO' (Lot number), '車名' (Vehicle name), 'グレード' (Grade), '年式' (Year), '外装色' (Exterior color), 'エンジン' (Engine), '排気量' (Displacement), '評価点' (Evaluation points), '走行千km' (Mileage), '装備' (Equipment), 'シート' (Seats), '入札額' (Bid amount), and '入札履歴' (Bid history). A red box highlights a specific vehicle entry, and a hand icon points to it.

3

- ⑤車種詳細画面が開きます。
⑥車種詳細画面から、希望価格の変更は可能です。希望価格欄に金額を入力し、「変更・取消する」ボタンをタッチし変更を行います。

5

The screenshot shows the vehicle details screen. It includes a diagram of the vehicle, a photo, and a table of specifications. The '希望価格' (Desired price) field is highlighted with a red box and a hand icon.

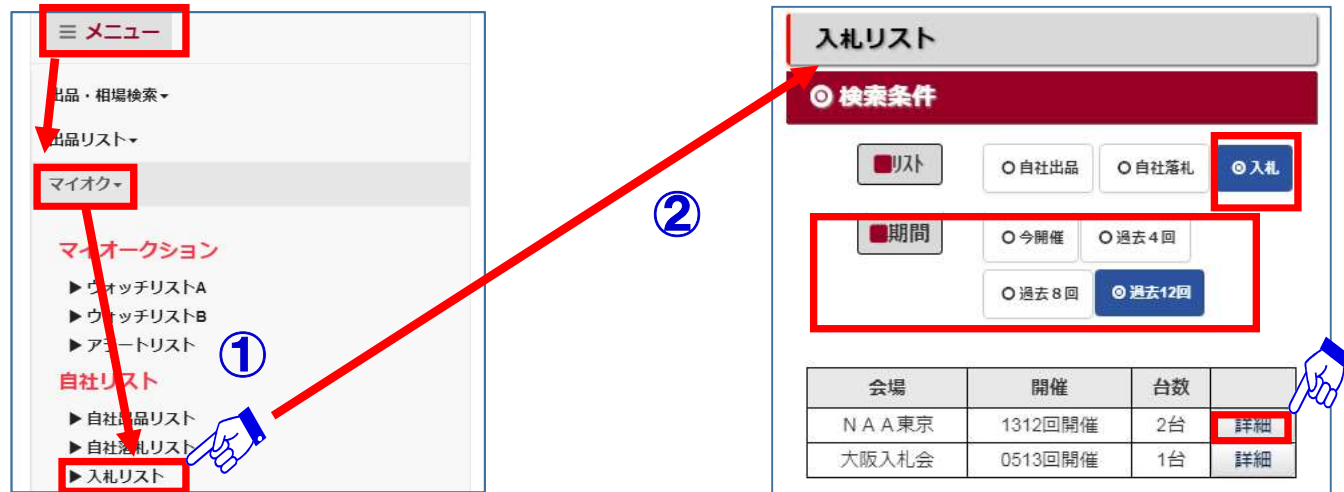
The screenshot shows the '希望価格' (Desired price) field with a red box and a hand icon.

6-4 入札リストの表示方法

◆「入札リスト」・・・NAA/入札会で入札したリストを表示します。また、過去落札した履歴（過去4回・8回・12回分）も確認出来ます。

1

- ①メニューの「マイオク」を選択し「入札リスト」をタッチします。
- ②「入札リスト 検索条件」が表示されるので、「リスト」が「入札」である事を確認し「期間」を選択後、「詳細」をタッチします。



2

- ③入札リストの「検索結果車種一覧」が表示されます。
- ④「検索結果車両一覧」から確認したい車両データをタッチします。

3



3

- ⑤入札した車種詳細画面が表示されます。

5



6-5 書類・名義変更の確認について

- ◆「書類・名義変更」・・・出品・落札車の事務局への書類到着状況や、名義変更状況の確認が出来ます。

1

- ①メニューの「マイオク」を選択し「書類・名義状況」をタッチします。
- ②各会場毎に出品分と落札分の「書類状況」と「名義変更状況」が表示されます。
- ③「詳細」ボタンをタッチすると該当する「書類状況/名義変更状況」の詳細が確認出来ます。
- ④書類事務局未着・名義変更待ちが確認出来ます。

2

④「書類状況」の詳細画面

出品番号	0004
車名	イサバ
色	シルバー
グレード	G コンフォートビューパセリ
ドア	5
燃料	G
排気量	1300
シフト	A/T
走行km	39178
車検	
評価	4.5

⑤「名義変更状況」の詳細画面

出品番号	2501
車名	-
色	-
グレード	-
ドア	-
燃料	-
排気量	-
シフト	-
走行km	-

6-6 NAA輸送の輸送料金概算を調べる

1

- ①メニューの「マイオク」を選択し
「輸送料金概算」をタッチします。
②「輸送料金概算」画面が表示されます。

①



2

- ③輸送料金検索画面が表示されますので、車種・輸送ルートを選択します。
※輸送ルートは主要市町村までです。
④料金検索ボタンをタッチします。

②

3

- ⑤概算輸送料金が下部分に表示されます。

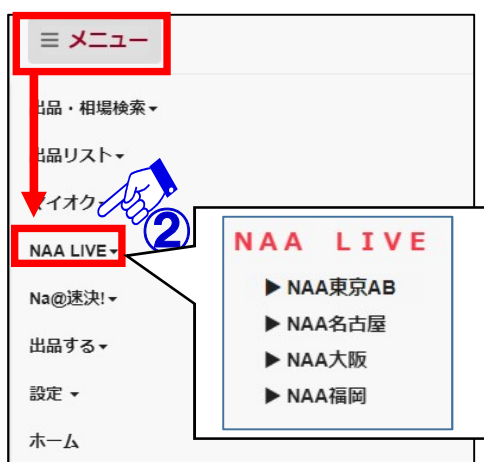
⑤

7-1 NAA LIVEからセリに参加する①LIVEの入口

- ◆ナビットTOPページ中央部「かんたん検索」からNAA LIVE画面を表示する。
- ◆メニューからNAA LIVE画面を表示する。

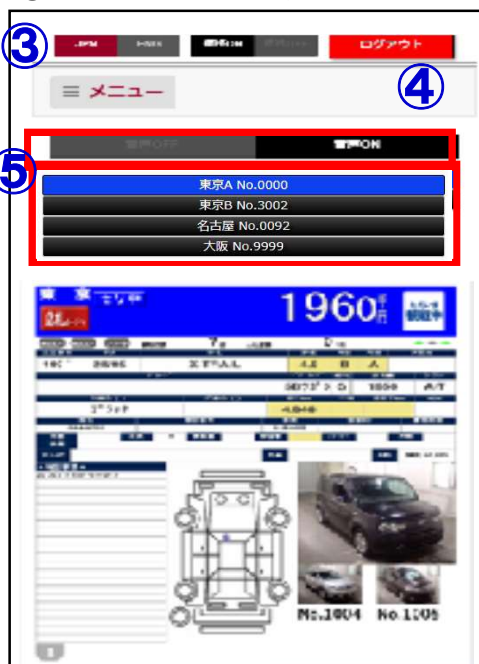
1 NAA LIVEに入る2つの方法

- ①ナビットTOPページ中央部の「かんたん検索」内の「LIVEに参加する」をタッチし
選択会場を表示させ、セリに参加する会場をタッチしますとLIVE画面に切り替わります。
- ②メニューバーの「NAA LIVE」を選択し、応札する会場をタッチしますと画面が
LIVE画面に切り替わります。



2 ◆観戦モード画面・・・LIVE画面は、まず観戦モードとなります。

- ③選択した会場の観戦モード画面が開きます。




- ④「音声ON/OFF」・・・音声ON/OFF切替が出来ます。
- ⑤「会場ボタン」・・・セリ参加している会場が色表示され
観戦モードで青、応札モードで赤い表示と
なります。他会場のボタンをタッチすると
他会場LIVE画面が開きます。
アラート設定で設定された事前お知らせ台数
に合わせ会場名ボタンが点滅します。

7-1 NAA LIVEからセリに参加する②セリ画面の動き

3

◆観戦モード画面・・・LIVE画面は、まず観戦モードとなります。



- ⑥「応札モードへ」・・・ボタンをタッチしますと応札モードに切り替わります。
 ⑦「Aリスト・Bリスト・アラート」・・・ウォッチリストA/Bリストとアラートリスト登録車がセリ対象になった時にボタンが色表示されます。
 ⑧「ただいま観戦中」・・・セリ観戦中ですので応札は出来ない画面です。
 ⑨「落札台数/入札金額」・・・落札台数と現セリ車の自社が入札した金額が表示されます。

4

◆応札モード画面・・・応札ボタンが表示され、セリに参加可能です。

応札モードへ
ボタンをタッチ



応札モード
になります



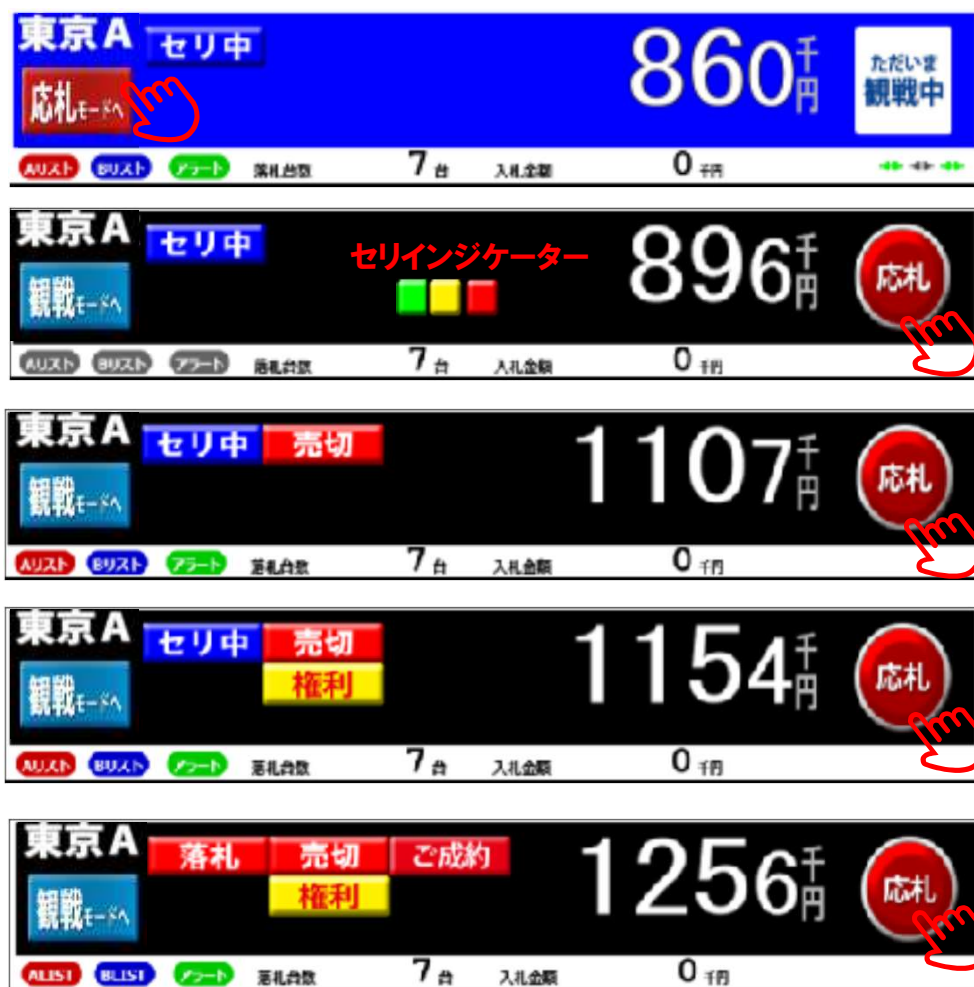
マウスで応札ボタン
をタッチし応札



権利ボタンが
点灯します



落札された場合
ご成約ボタンが
点灯します



7-1 NAA LIVEからセリに参加する③セリ画面の動きと応札方法

5 ◆リスト訂正

⑩リスト訂正は黄色の訂正ボタンが表示されます。

⑪訂正項目が表示されます。



⑫セリ直前訂正の場合は「訂正」ボタンのみが表示となりますのでご注意ください。



6 ◆自社出品車での画面表示

⑬自社出品車の場合は、観戦モード・応札モード画面でセリモニターの背景が橙色になります。

⑭応札モード画面では、応札ボタンを表示しません。



7 ◆応札ボタン

⑮POS応札は、画面上の**応札ボタン**に指を合わせ、タッチすることでPOS応札出来ます。

注意：ボタンを押し続けても連続したPOS応札にはなりません。連続した応札を行うには再度ボタンをタッチしてください。



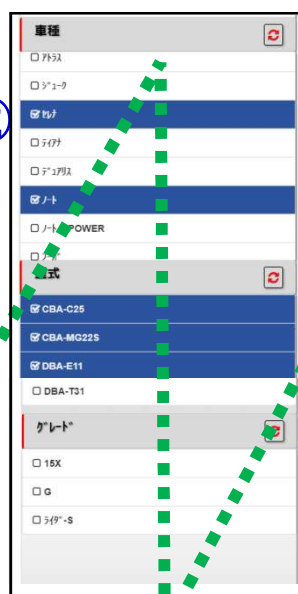
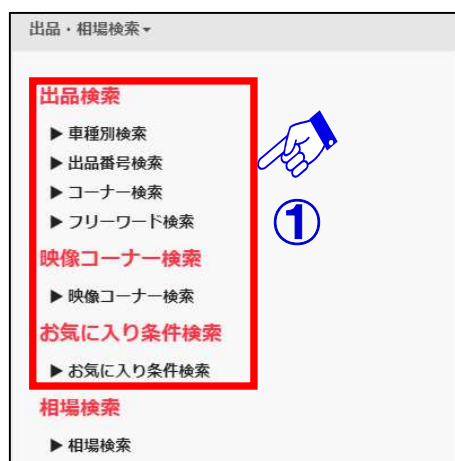
7-2 指値の登録をする①

- ◆「指値応札」・・・指値応札とは入札締切り前までに、落札希望金額を入札（＝指値）しておく事で自動的に指定した金額までセリに参加する応札方法です。
各出品車検索機能で「車種詳細」を表示させ、その画面から指値応札を行います。

1

- ①メニューの「出品・相場検索」を選択し、いずれかの検索方法をタッチします。
- ②「検索条件」画面を開き、条件を選択。「検索結果車種一覧」を表示させます。
- ③指値を行いたい車両をタッチし「車種詳細」を表示させます。

例) 車種別検索



2

- ④「車種詳細」画面の入札価格欄に「入札価格」を入力します。
(※千円単位の入力となります)
- ⑤「会員規約に同意し入札する」ボタンをタッチし、指値の登録を行います。
- ⑥入札を受け付けるとメッセージが表示され、登録されているメールアドレスに確認メールが送信されます。

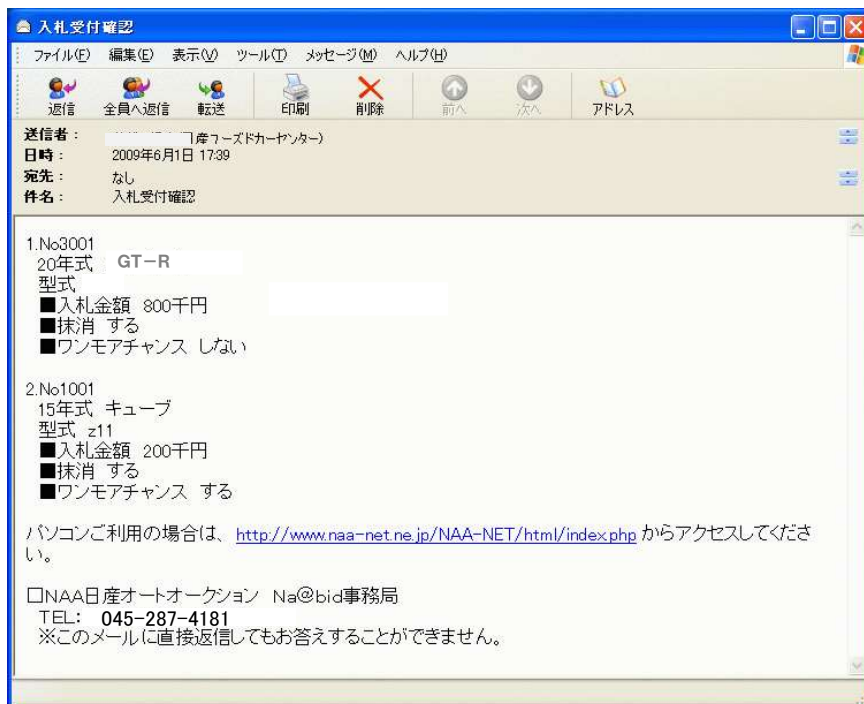
※入札した車両は、
入札リストに追加
されます。



7-2 指値の登録をする②

3

- ⑦指値の登録を受け付けるとメッセージが表示されると共に、登録されているアドレスに確認メールが送信されます。



7-3 指値価格の変更と取消し①

◆「指値価格の変更・取消し」・・・セリ開始10分前までであれば、価格の変更や取消しが出来ます。

1

①メニューの「マイオク」を選択し、「入札リスト」をタッチします。

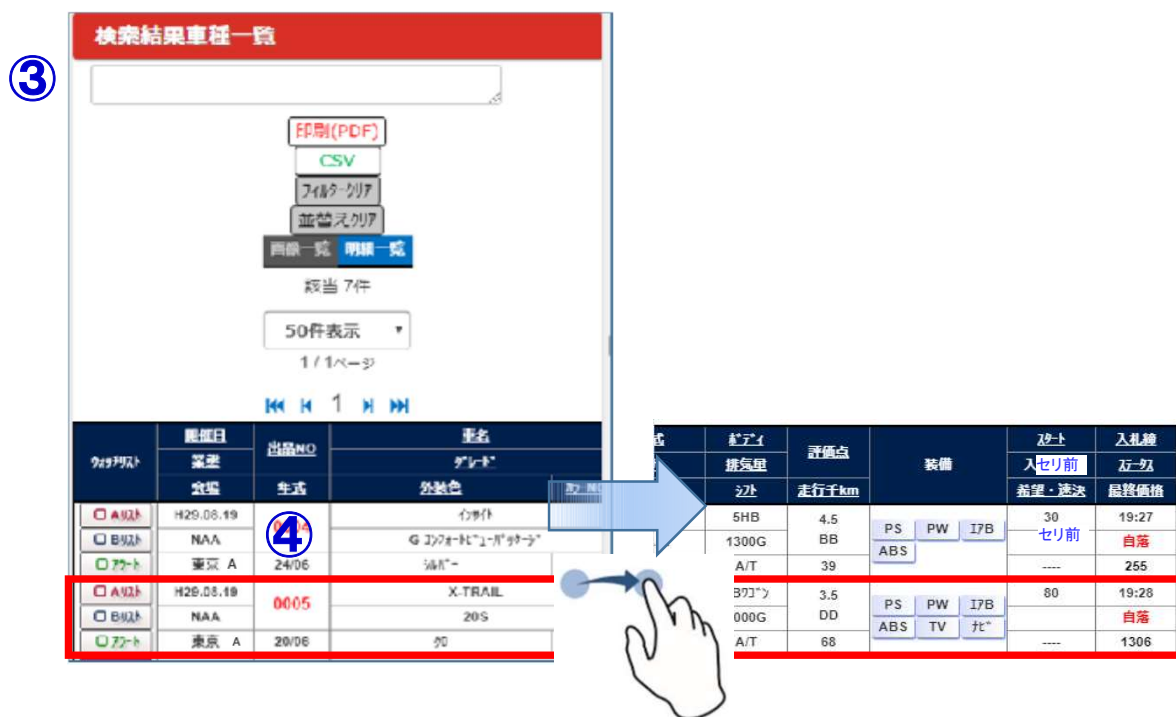
②「入札リスト 検索条件」が開きますので「詳細」ボタンをタッチし、今開催の入札リストを表示させます。



2

③入札リストの「検索結果車種一覧」が表示されます。

④「検索結果車両一覧」から変更・取消したい車両データをタッチします。



7-3 指値価格の変更と取消し②

3

⑤入札価格欄に変更したい入札価格を入力します。

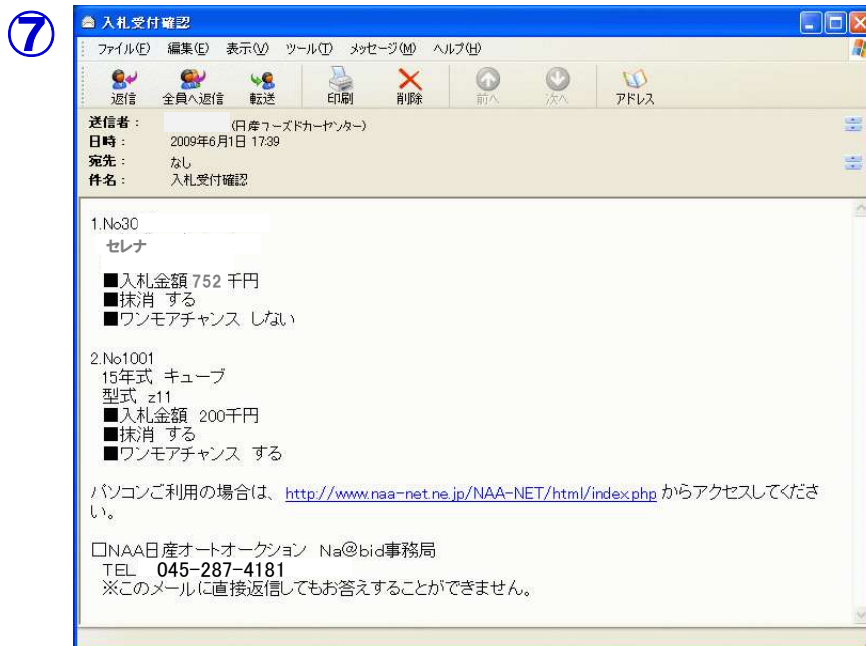
⑥画面右下の「変更・取消する」ボタンをタッチし入札価格の変更を確定させます。

※入札価格の取消方法

- ・入札価格の取消を行う場合「0」を入力し「変更・取消する」ボタンをタッチします。
- 「入札取消を受付ました」とメッセージが表示されます。

4

⑦入札価格の変更・取消いずれかを行った場合、受付メールが送信されます。



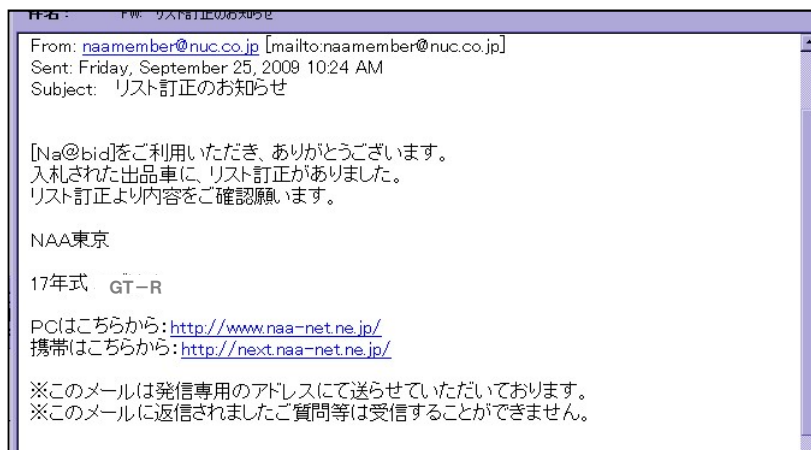
7-4 指値応札した車両にリスト訂正が入った場合①

注意)指値を行った車両にリスト訂正が入った場合、指値は一旦保留となり、リスト訂正お知らせメールが送信されます。訂正内容を確認し、再度指値の登録が必要となります。

1

- ①指値を行った車両にリスト訂正が入った場合、NAAより「リスト訂正お知らせ」メールが届きます。

①



2

- ②メニューバーの「マイオク」を選択し、「入札リスト」をタッチします。
 ③「入札リスト 検索条件」の「詳細」ボタンをタッチし「検索結果車種一覧」を表示します。
 ④リスト訂正が入った車両は、入札額の欄に「保留」と表示されます。
 ⑤保留マークの車をタッチします。

入札リスト

検索条件

リスト: ☒ リスト ☐ 自社出品 ☐ 自社落札 ☒ 入札

期間: ☐ 今開催 ☐ 過去4回 ☐ 過去8回 ☒ 過去12回

会場	開催	台数	詳細
NAA東京	1312回開催	2台	③
大阪入札会	0513回開催	1台	③

検索結果車種一覧

印刷(PDF) CSV ファイル一括 並替え一覧 画像一覧 明細一覧

該当 7件

50件表示 1 / 1ページ

台数	開催日	出品NO	車名	グレード	外装色	エンジン	駆動方式	評価点	走行km	装備	入札額	入札種
台数	開催日	出品NO	車名	グレード	外装色	エンジン	駆動方式	評価点	走行km	装備	希望・速決	最終価格
④	H29.08.19	0004	イグザ	G コッポラド"ユー"サター	シルバー	5HB	4.5	1300G	BB	PS PW I7B ABS	30	19:27
⑤	H29.08.19	0005	X-TRAIL		加	5B72J	3.5	2000G	DD	PS PW I7B ABS TV 光	1200	1200

7-4 指値応札した車両にリスト訂正が入った場合②

3

⑥車種詳細画面から訂正内容を確認します。このまま保留中の指値を有効にする場合は「変更・取消する」ボタンをタッチします。

訂正

車検無し
訂正

■リスト登録 □Aリスト □Bリスト □Cリスト

下見代行 不在商談 状態票 輸送料金
申込 申込 印刷 概算

セリ前

スタート価格 280 千円

(残り 02:21:47) 入札締切時刻 2017/06/10 15:50:01

■車検 詳細 ■車検 詳細
しない しない

入札価格 550 千円

⑥ 変更・取消する

出資実行

リストに戻る

「詳細」ボタンをクリックで
内容が表示されます。

訂正一覧

せりにて訂正	=>	
車検年月	=>	3001
ボンネット1	=>	P2

8-1 Na@速決掲載車を落札する

- ◆「Na@速決」・・・オークション終了翌日から次週開催前までナビット掲載され
「表示価格（速決価）＝落札価格」でボタン1つで落札する事が出来ます。

1

- ①メニューの「Na@速決」を選択し、項目の「Na@速決」をタッチします。
- ②速決の掲載車一覧が「検索結果車種一覧」で表示されます。
- ③落札したい車両をタッチします。

速決!

落札可能期間
東 京 07/22(土)10:00～07/27(木)12:00
名古屋 08/22(火)10:00～08/22(火)12:00
大 阪 08/18(金)19:00～08/24(木)11:00

検索結果車種一覧

印刷(PDF)
CSV
フィルター
並び替え
画像一覧 明細一覧
該当 104件
50件表示
1 / 3ページ

登録日	出品NO	車名
07/22	0001	ノート
07/22	0001	マツダ ロードスター
07/22	0002	130i

2

- ④Na@速決の「車種詳細」画面が表示されます。画面右下に「パスワード」を入力します。
※パスワードは、ログインしたときと同様のパスワードです。
- ⑤パスワード入力後、「購入する」ボタンをタッチすると落札となります。
※速決落札の場合、金額を入力する必要はありません。

訂正

会場 東京 名古屋 大阪 福岡
※形態 NAA 入札会 速決!
1 / 99

※リスト参照 0A22 0A23 0A24
下書き 不在 状態 印刷 納品
速決出品 速決価格 1250 千円

パスワード ④

会員登録済 ⑤ 購入する

9-1 流札車を次週に再出品及びNa@速決に掲載する①

◆「再出品・速決申込」方法

1. Na@bidからの登録・送信による申込。
2. AA当日「再出品・Na@速決！掲載申込書」が事務局受付カウンターにご用意しておりますので、受付カウンターでのお申込みまたはFAX送信でお申込み下さい。

注意：「Na@速決」の出品対象はNAA流札車のみとなっています。速決に掲載された車は自動的に再出品扱いとなります。

1

- ①メニューの「出品する」を選択し、「再出品・速決申込」をタッチします。
- ②「再出品・Na@速決！掲載申込」の説明が画面に表示されます。「申し込む」ボタンをタッチします。

再出品・Na@速決！掲載申込

■ 以下の内容を了承の上、再出品、Na@速決！の申込をしてください。

【再出品について】

- Na@bidからの再出品の申込受付期間
NAA：開催前日（名古屋・大阪は水曜日、東京は木曜日）の12:00まで
入札会：金曜日の10:30まで

【Na@速決！について】

- NAA流札車で次週再出品車が対象です。Na@速決！に掲載した後に掲載を取り消し、再出品をしなかった場合は、出品料相当額を請求させていただきます。
- 掲載（出品）申込はAA流札時～土曜日17:00まで行えます。掲載後の価格の変更はできません。出品前、再度価格の確認をお願いします。

上記を了承の上 **申し込む**

2

- ③オークション流札車が「再出品・Na@速決！掲載申込」リストとして一覧表示されます。
- ④再出品又はNa@速決！に出品したい車両データをタッチします。

再出品・Na@速決！掲載申込

印刷(PDF) CSV Qフィルター 並替え列

戻る

全 0件

50件表示

1 / 1ページ

U-NO	開催日	評価	出品NO	車名	ドライブ	走行km	色	コーナー	車検 登録NO	売却	速決	状況	
店舗	会場	外内	年式	グレード	排気量	シフト	ボディNO	型式	車台NO	売却	希望	入札	最終
H29.07.20	速決東京	CB	23/01	モ	5HB	21	ブルー	速決	3	----	500		
H29.07.14	速決東京	CB	23/01	モ	660G	IAT	ZPB	DBA-MG22S		----	600	流札	
H29.07.14	NAA東京	CB	23/01	モ	660G	IAT	ZPB	DBA-MG22S		----	600	流札 339	
H29.07.14	NAA東京	AA	24/03	ライトニング	5B77	1	加	軽自動車		----			
H29.07.20	速決東京	BB	27/01	DAYZ ROOX	5B77	21	7	速決	3	----	1100		
H29.07.14	速決東京	BB	27/01	DAYZ ROOX	660G	IAT	P50	DBA-B21A		----		流札	
H29.07.14	NAA東京	BB	27/01	DAYZ ROOX	660G	IAT	P50	DBA-B21A		480	1100	速決>NAA	
H29.07.20	速決東京	CC	22/09	370GT_タイプS	3700G	A/T	K51	DBA-KY51		----	1200	流札 873	

9-1 流札車を次週に再出品及びNa@速決に掲載する②

3

- ⑤流札車の出品先になるN A A又は、入札会を選択し、スタート金額・希望金額を入力します。
- ⑥速決にチェックを入れ価格を入力して下さい。
- ※速決掲載されず再出品される場合は、NAAまたは入札会にのみにチェックを入れてスタート金額・希望金額を入力して下さい。
- ⑦「申請」ボタンをタッチし、出品を確定します。
- ※出品の締め切り時間が過ぎて、出品申請出来ない場合は、メッセージが表示されます。

再出品・Na@速決!掲載申込

U-NO	U7B0509	会場	速決東京
開催	第1311回	開催日	H30.07.20
車名	ト	年式	23/01
評価点	4.0 C B	最終価格	千円

☒ NAA
☐ 入札会
☒ 速決

スタート(千円) ⑤ 350
希望(千円) 800

⑥ 速決(千円) 650

ボタンクリックで申請します。
※再出品の取り消しはできません。

⑦ 申請

4

- ⑧再出品・速決！掲載申込リストの状況欄に再出品した出品先が表示されます。
再出品・N a @速決！掲載申込リストは開催前日の **12時**（再出品申請期限）を過ぎると
前回流札車はリストに表示されなくなります。

再出品・Na@速決!掲載申込

印刷(PDF)CSVQ7/107-717並替えグリッド

戻る

全 0件

50件表示▼

1 / 1ページ

1

U-NO	開催日	評価	出品 NO	車名	ト777	走行千 km	色	コナー	車検 登録NO	スタート	速決	状況	
店舗	会場	外内	年式	グレード	排気量	シフト	好-NO	型式	車台NO	売却	希望	行-収	最終
	H29.07.20	4.0	3043	ト	5HB	21	ト	速決	30	---	500	---	---
	速決東京	CB	23/01		S	660G	IAT	ZPB DBA-MG22S		---	---	流札	
	H29.07.14	4.0	3043	ト	5HB	21	ト	軽自動車	30	30	500	速決>NAA	
	NAA東京	CB	23/01		S	660G	IAT	ZPB DBA-MG22S		---	600	流札	339
	H29.07.14	4.5	3082	オパティ	5B777	1	70	軽自動車		---	---	流札	
	NAA東京	AA	24/03	ラダ-ラネ	660G	IAT	X42	CBA-H92W		---	---	流札	
	H29.07.20	4.5	3081	DAYZ ROOX	5B777	21	70	速決	30	---	1100	---	---
	速決東京	BB	27/01	ルヴェイス-ターネ	660G	IAT	P50	DBA-B21A		---	---	流札	
	H29.07.14	4.5	3081	DAYZ ROOX	5B777	21	70	軽自動車	30	480	1100	速決>NAA	
	NAA東京	BB	27/01	ルヴェイス-ターネ	660G	IAT	P50	DBA-B21A		---	1200	流札	873
	H29.07.20	4.0	0039	ア-タ	4SD	79	グレー	速決	25	---	1200	---	---
	速決東京	CC	22/09	370GT_777 S	3700G	A/T	K51	DBA-KY51		---	---	流札	

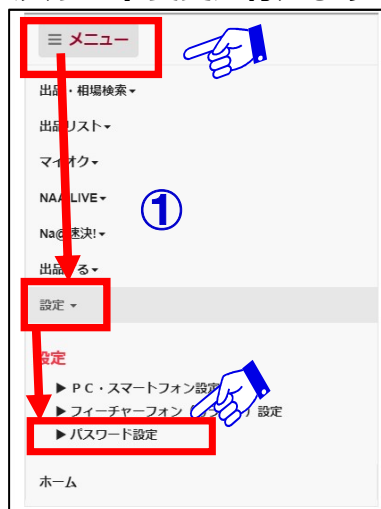
スタート	速決	状況
売却	⑥	行-収
---	500	---
---	---	流札
30	500	速決>NAA
---	600	流札
---	---	流札
---	---	流札

10-1 パスワードの変更方法

◆PC・スマートフォンとフィーチャーフォンのパスワード変更が行えます

1

- ①メニューの「設定」を選択し
「パスワード設定」をタッチします。



2

- ②「PC・スマートフォン版Na@bid
パスワード変更」画面のパスワード変更欄に
新しいパスワードを2回入力し「登録」
ボタンをタッチして下さい。
- ③「フィーチャーフォン版Na@bidパスワード
変更」画面で「編集」をタッチします。
パスワード変更画面が表示されます。
新しいパスワードを2回入力し「登録」
ボタンをタッチして下さい。

**※パスワードは、半角英数字8文字で
入力して下さい。**

2

**PC・スマートフォン版Na@bidパスワード
変更**

新しいパスワードを入力してください
半角英数字8桁までで設定してください

もう一度新しいパスワードを入力してください
(入力確認)

登録

**フィーチャーフォン版Na@bidパスワード
変更**

管理NO.	メールアドレス	
01	1 未設定	編集
	2 未設定	
02	1 未設定	編集
	2 未設定	
03	1 未設定	編集
	2 未設定	

フィーチャーフォンパスワード変更画面

③ 新しいパスワードを入力してください
半角英数字8桁までで設定してください

もう一度新しいパスワードを入力してください
(入力確認)

登録

10-2 パスワードを再発行する

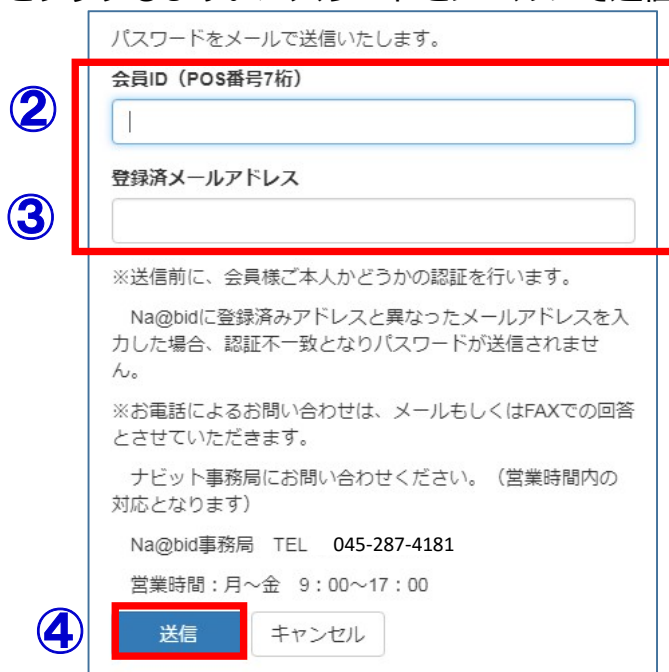
1

①ナビットログインページの「パスワード再発行」をタッチします。



2

- ②ナビットのパスワード再発行申込画面が表示されます。
③「会員ID」「登録済メールアドレス」を入力します。
④「送信」ボタンをタッチします。パスワードをメールにて送信致します。



パスワードをメールで送信いたします。

② 会員ID (POS番号7桁)

③ 登録済メールアドレス

※送信前に、会員様ご本人かどうかの認証を行います。
Na@bidに登録済みアドレスと異なったメールアドレスを入力した場合、認証不一致となりパスワードが送信されません。
※お電話によるお問い合わせは、メールもしくはFAXでの回答とさせていただきます。
ナビット事務局にお問い合わせください。(営業時間内の対応となります)
Na@bid事務局 TEL 045-287-4181
営業時間：月～金 9：00～17：00

④ 送信 キャンセル